




**T.C. Sağlık Bakanlığı**  
**Kamu Hastaneleri**  
**Genel Müdürlüğü**

# **AĞIZ VE DİŞ SAĞLIĞI** **HİZMET GÖSTERGELERİ** **2017**



**İstatistik, Analiz, Raporlama ve Stratejik Yönetim Daire Başkanlığı**

## ÖNSÖZ

T.C. Sağlık Bakanlığı Kamu Hastaneleri Genel Müdürlüğü olarak, bağlı sağlık tesislerimizde verilen hizmetlere ait verileri sağlık karar vericileri, sağlık idarecileri, sağlık profesyonelleri ve kamuoyunun bilgisine sunarak, analizler için verileri paylaşmak ve daha sağlıklı kararların alınmasına ortam sağlamak istemekteyiz. Verilerin daha sık ortaya konulması daha doğru verilere ulaşmayı da sağlayacaktır. Verilerle ilgili olası hataların [khgm.istatistik@saglik.gov.tr](mailto:khgm.istatistik@saglik.gov.tr) adresine bildirilmesi çalışmaya katkı sağlayacaktır.

Bu çalışmadaki büyük katkılarından dolayı, Daire Başkanı Aziz KÜÇÜK, İstatistikçi Ulya ALĞAN ve tüm sağlık tesislerimizdeki İstatistik Birimi teşekkürlerimi sunarım.

**Prof. Dr. Murat ALPER**  
**Genel Müdür**

# İÇİNDEKİLER

ÖNSÖZ.....	i
İÇİNDEKİLER.....	ii
KISALTMALAR.....	iv
<b>1. ÇALIŞMANIN METODOLOJİSİ.....</b>	<b>1</b>
<b>2. 2017 YILI GENEL AĞIZ VE DİŞ SAĞLIĞI HİZMET GÖSTERGELERİ.....</b>	<b>2</b>
Tablo 2.1. 2017 Yılı Ağız ve Diş Sağlığı Genel Hizmet Göstergeleri.....	2
<b>3. İLLERE GÖRE 2017 YILI AĞIZ VE DİŞ SAĞLIĞI HİZMETLERİ .....</b>	<b>5</b>
Tablo 3.1 İllere Göre 2017 Yılı Ağız ve Diş Sağlığı Hizmetleri.....	5
<b>4. 2017 YILI AĞIZ VE DİŞ SAĞLIĞI HASTANELERİNİN SAĞLIK HİZMETLERİ .....</b>	<b>10</b>
Tablo 4.1. 2017 Yılı ADŞH Hasta Sayıları.....	10
Tablo 4.2. 2017 Yılı ADŞH Muayene Sayıları.....	11
Tablo 4.3. 2017 Yılı ADŞH Sevk Sayıları.....	12
Tablo 4.4. 2017 Yılı ADŞH Diş Çekimi Sayıları .....	13
Tablo 4.5. 2017 Yılı ADŞH Konservatif (Dolgu) Tedavi Sayıları .....	14
Tablo 4.6. 2017 Yılı ADŞH Endodontik (Kanal) Tedavi Sayıları.....	15
Tablo 4.7. 2017 Yılı ADŞH Toplam Operasyon Sayıları .....	16
Tablo 4.8. 2017 Yılı ADŞH Toplam Uygulanan İmplant Sayıları .....	17
Tablo 4.9. 2017 Yılı ADŞH Toplam Sabit Protez Üye Sayıları .....	18
Tablo 4.10. 2017 Yılı ADŞH Toplam Hareketli Protez (Total) Parça Sayıları.....	19
Tablo 4.11. 2017 Yılı ADŞH Toplam Hareketli Protez (Parsiyel) Parça Sayıları .....	20
Tablo 4.12. 2017 Yılı ADŞH Toplam Hekim Başına Günlük Ortalama Muayene Sayıları.....	21
Tablo 4.13. 2017 Yılı ADŞH Toplam Hekim Başına Günlük Ortalama Hasta Sayıları.....	22
Tablo 4.14. 2017 Yılı ADŞH Toplam Hekim Başına Yıllık Ortalama Muayene Sayıları.....	23
Tablo 4.15. 2017 Yılı ADŞH Diş Çekimi Oranları.....	24
Tablo 4.16. 2017 Yılı ADŞH Endodontik (Kanal) Tedavisi Oranları.....	25
Tablo 4.17. 2017 Yılı ADŞH Konservatif (Dolgu) Tedavi Oranları.....	26
<b>5. 2017 YILI AĞIZ VE DİŞ SAĞLIĞI MERKEZLERİNİN SAĞLIK HİZMETLERİ.....</b>	<b>27</b>
Tablo 5.1. 2017 Yılı ADSM Hasta Sayıları.....	27
Tablo 5.2. 2017 Yılı ADSM Muayene Sayıları.....	32
Tablo 5.3. 2017 Yılı ADSM Sevk Sayıları.....	37
Tablo 5.4. 2017 Yılı ADSM Diş Çekimi Sayıları .....	42
Tablo 5.5 2017 Yılı ADSM Konservatif (Dolgu) Tedavi Sayıları.....	47
Tablo 5.6. 2017 Yılı ADSM Endodontik (Kanal) Tedavi Sayıları.....	52
Tablo 5.7 2017 Yılı ADŞH Toplam Operasyon Sayıları .....	57

Tablo 5.8. 2017 Yılı ADSM Toplam Uygulanan İmplant Sayıları .....	62
Tablo 5.9. 2017 Yılı ADSM Toplam Sabit Protez Üye Sayıları .....	64
Tablo 5.10. 2017 Yılı ADSM Toplam Hareketli Protez (total) Parça Sayıları .....	69
Tablo 5.11. 2017 Yılı ADSM Toplam Hareketli Protez (Parsiyel) Parça Sayıları .....	74
Tablo 5.12. 2017 Yılı ADSM Toplam Hekim Başına Günlük Ortalama Muayene Sayıları.....	79
Tablo 5.13. 2017 Yılı ADSM Toplam Hekim Başına Günlük Ortalama Hasta Sayıları.....	84
Tablo 5.14. 2017 Yılı ADSM Toplam Hekim Başına Yıllık Ortalama Muayene Sayıları.....	89
Tablo 5.15. 2017 Yılı ADSM Diş Çekimi Oranları.....	94
Tablo 5.16. 2017 Yılı ADSM Endodontik (Kanal) Tedavisi Oranları.....	99
Tablo 5.17. 2017 Yılı ADSM Konservatif (Dolgu) Oranları .....	104
<b>6. 2017 YILI AĞIZ VE DİŞ SAĞLIĞI HİZMETİ SUNAN HASTANELERİN SAĞLIK HİZMETLERİ.....</b>	<b>109</b>
Tablo 6.1. 2017 Yılı HST Hasta Sayıları.....	109
Tablo 6.2. 2017 Yılı HST Muayene Sayıları.....	113
Tablo 6.3 2017 Yılı HST Diş Çekimi Sayıları .....	117
Tablo 6.4. 2017 Yılı HST Konservatif (Dolgu) Tedavi Sayıları .....	121
Tablo 6.5. 2017 Yılı HST Endodontik (Kanal) Tedavi Sayıları.....	125
Tablo 6.6. 2017 Yılı HST Toplam Sabit Protez Üye Sayıları .....	129
Tablo 6.7. 2017 Yılı HST Toplam Hareketli Protez (total) Parça Sayıları .....	133
Tablo 6.8. 2017 Yılı HST Toplam Hareketli Protez (Parsiyel) Parça Sayıları .....	137
Tablo 6.9. 2017 Yılı HST Toplam Hekim Başına Günlük Ortalama Muayene Sayıları .....	141
Tablo 6.10. 2017 Yılı HST Toplam Hekim Başına Günlük Ortalama Hasta Sayıları .....	145
Tablo 6.11. 2017 Yılı HST Diş Çekimi Oranları.....	149

## KISALTMALAR

Kisaltmalar	Tanımlar
SB	Sağlık Bakanlığı
SBÜ	Sağlık Bilimleri Üniversitesi
ADSH	Ağız ve Diş Sağlığı Hastaneleri
ADSM	Ağız ve Diş Sağlığı Merkezleri
HST	Ağız ve Diş Sağlığı Hizmeti Sunan Hastaneler
TSİM	Temel Sağlık İstatistikleri Modülü
E.A.H	Eğitim ve Araştırma Hastanesi

## 1. ÇALIŞMANIN METODOLOJİSİ

Bu çalışmada, Bakanlığımıza bağlı sağlık tesislerinde sunulan ağız ve diş sağlığı hizmetleri ile ilgili genel istatistik verileri kamuoyu ile paylaşmak amaçlanmıştır.

### 1) Kapsamı:

Genel Müdürlüğümüze bağlı ağız ve diş sağlığı hizmeti veren kamu tesislerini kapsamaktadır.

- Ağız ve Diş Sağlığı Hastaneleri (ADSH)
- Ağız ve Diş Sağlığı Merkezleri (ADSM)
- Ağız ve Diş Sağlığı Hizmeti Sunan Hastaneler (HST)

### 2) Veri Kaynağı:

Temel Sağlık İstatistikleri Modülü (TSİM), Ağız ve Diş Sağlığı Bilgi Formundan temin edilen veriler temel alınmıştır.

### 3) Dönemi:

Ocak-Aralık 2017 yılı içerisindeki ağız ve diş sağlığı hizmetlerine yer verilmektedir.

### 4) Yöntem:

Çalışma dönemi içerisinde (Ocak-Aralık 2017) Sağlık Tesislerimizin Bakanlığımıza göndermiş olduğu veriler baz alınmıştır. Sağlık Hizmet sunucuları 2017 yılı içerisinde kaç ay hizmet sunumu gerçekleştirmiş ise veriler o dönemi içerecek şekilde değerlendirmeye alınmıştır.

Çalışmada yer alan tüm değişkenlerimiz için Bakanlığımız “TSİM Uygulama Rehberi” nde belirtilen işlem kodlarına aşağıda yer alan linkten erişilebilmektedir.

(<https://tsim.saglik.gov.tr/tsimyardimURL/tsimduyuru.htm>)

### Açıklamalar:

**5.1 Hasta Sayısı:** Aylık olarak tekilleştirilmiş hasta sayısını ifade eder.

**5.2 Poliklinik (Muayene) Sayısı:** İlgili yıl içerisinde her bir hastanın sağlık tesisine teşhis ve tedavi amaçlı başvuruların tümünü ifade eder.

**5.3 Toplam Hekim:** Diş Hekimi ve uzman diş hekimlerinin toplamını ifade eder.

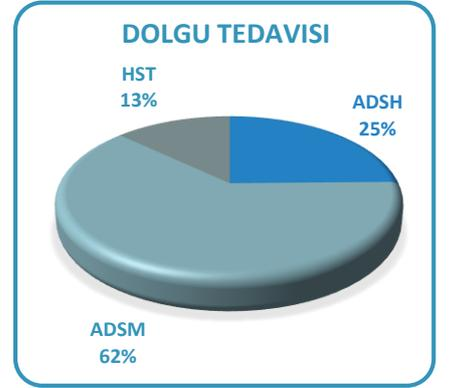
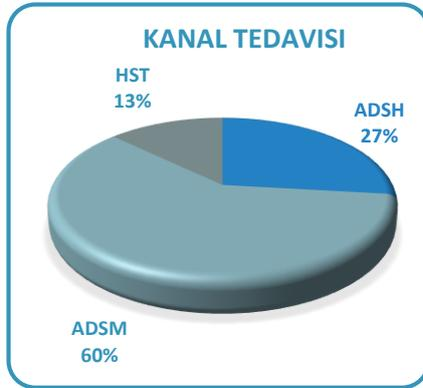
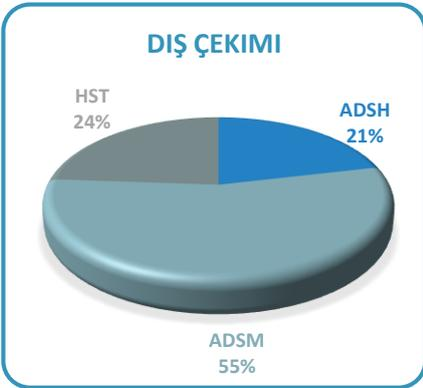
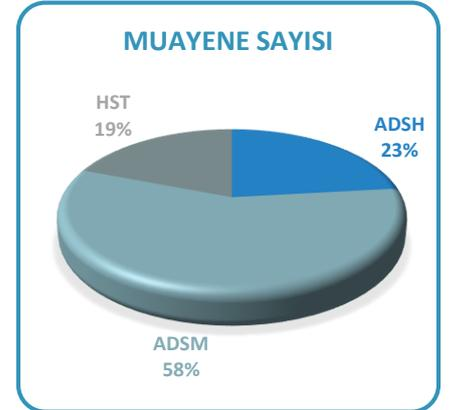
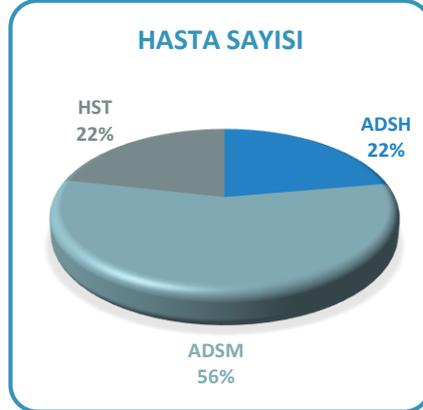
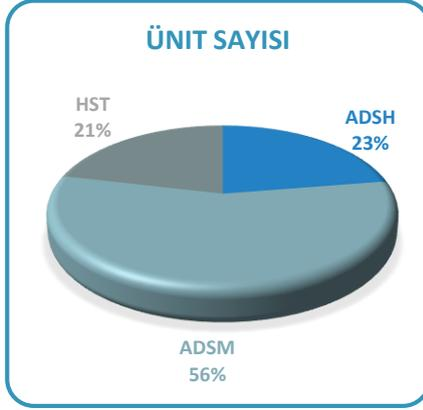
## 2. 2017 YILI GENEL AĞIZ VE DİŞ SAĞLIĞI HİZMET GÖSTERGELERİ

2017 yılında Kamu Hastaneleri Genel Müdürlüğümüze bağlı ağız ve diş sağlığı hizmeti sunan sağlık tesislerimizin genel hizmet göstergelerine Tablo 2.1 de yer verilmiştir.

Tablo 2.1. 2017 Yılı Ağız ve Diş Sağlığı Genel Hizmet Göstergeleri

### AĞIZ VE DİŞ SAĞLIĞI HİZMETLERİ, KHGM, 2017

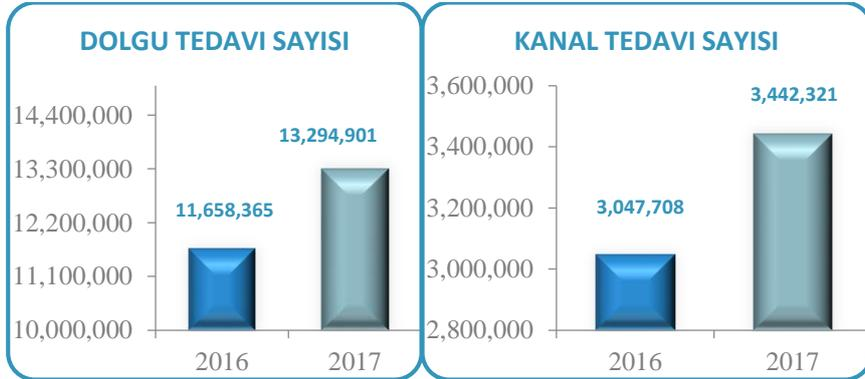
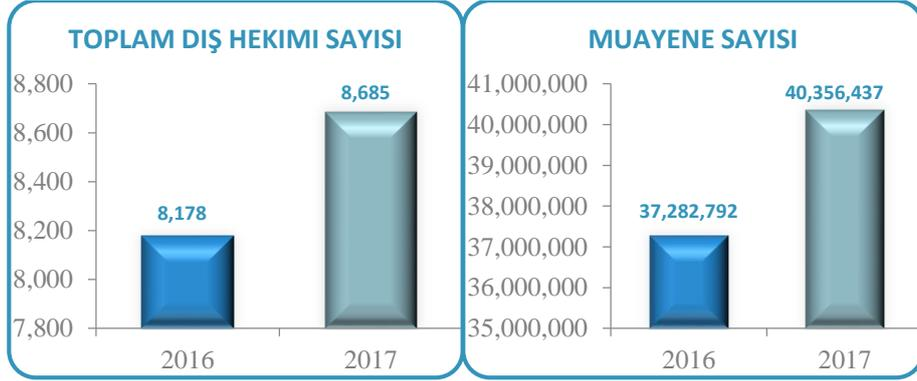
	Ağız ve Diş Sağlığı Hastanesi (ADSH)	Ağız ve Diş Sağlığı Merkezi (ADSM)	ADSM+ADSH Toplam	Ağız ve Diş Sağlığı Hizmeti Veren Hastane (HST)	Toplam		
Kurum Sayısı	22	132	154	510	664		
Ünit Sayısı	2.118	5.304	7.422	2.010	9.432		
Uzman Diş Hekimi	311	489	800	41	841		
Diş Hekimi	1.702	4.467	6.169	1.675	7.844		
Hasta Sayısı	6.057.737	15.370.044	21.427.781	5.846.098	27.273.879		
Poliklinik Sayısı	9.370.793	23.260.852	32.631.645	7.724.792	40.356.437		
Diş Çekimi	1.700.538	4.369.957	6.070.495	1.903.819	7.974.314		
Kanal Tedavisi	923.332	2.075.554	2.998.886	443.435	3.442.321		
Dolgu Tedavisi	3.285.196	8.286.775	11.571.971	1.722.930	13.294.901		
Cerrahi Müdahale	258.104	533.284	791.388	122.008	913.396		
Sabit Protez	Hasta Sayısı	266.250	640.468	194.103	1.100.821		
	Üye Sayısı	1.795.533	4.112.299	1.188.018	7.095.850		
Hareketli Protez	Hasta Sayısı	79.758	205.239	284.997	92.439	377.436	
		116.765	306.147	422.912	139.444	562.356	
	Parsiyel	Hasta Sayısı	108.508	282.949	391.457	108.527	499.984
		Parça Sayısı	148.648	393.296	541.944	152.105	694.049
Detartraj Yapılan Hasta Sayısı	323.735	942.385	1.266.120	332.545	1.598.665		
Küretraj Yapılan Hasta Sayısı	116.129	280.102	396.231	97.236	493.467		
Ortodontik Tedavi	53.811	35.655	89.466	15.260	104.726		
Fissur Sealant	Hasta Sayısı	147.432	353.515	500.947	96.233	597.180	
	Diş Sayısı	864.954	2.286.272	3.151.226	558.917	3.710.143	
Yerel Flor Uygulaması Yapılan Hasta Sayısı	134.928	286.315	421.243	136.103	557.346		
İmplant	Hasta Sayısı	1.483	4.738	6.221	313	6.534	
	Diş Sayısı	3.807	12.997	16.804	733	17.537	
Sevk Sayısı	24.455	131.508	155.963	51.387	207.350		



ADSH: Ağız ve Diş Sağlığı Hastanesi, ADSM: Ağız ve Diş Sağlığı Merkezi, HST: Ağız ve Diş Sağlığı Hizmeti veren Hastaneleri ifade eder.

2016-2017 yıllarının genel ağız ve diş sağlığı hizmetleri göstergeleri değerlendirildiğinde;

- ADSH sayımız 19 iken, 22' e yükseltilmiştir.
- ADSM sayımız 129 iken, 132' ye yükseltilmiştir.
- Diş Ünit sayımız 8.850 iken, 9.432' ye yükseltilmiştir.
- Toplam diş hekimi sayımız 8.178 iken, 8.685'e yükseltilmiştir.
- Muayene sayımız 37.282.792' den 40.356.437'e yükselerek 8,02% artış göstermiştir.
- Kanal tedavisi yapılan diş sayımız 2016 yılında 3.047.708 iken, 2017 yılında 3.442.321'dir.
- Dolgu yapılan diş sayımız 2016 yılında 11.658.365 iken, 2017 yılında 13.294.901'dir.



### 3. İLLERE GÖRE 2017 YILI AĞIZ VE DİŞ SAĞLIĞI HİZMETLERİ

İl bazında bakıldığında ise ağız ve diş sağlığı hizmet göstergeleri aşağıdaki gibidir.

**Tablo 3.1 İllere Göre 2017 Yılı Ağız ve Diş Sağlığı Hizmetleri**

#### AĞIZ VE DİŞ SAĞLIĞI HİZMETLERİ, KHGM, 2017

İl	ADSM Sayısı	ADSH Sayısı	Diş Polikliniği Olan Hastane Sayısı	Diş Hekimi (Uzman Dâhil)	Ünit Sayısı	7.000 Kişiye Düşen Ünit Sayısı	Hasta Sayısı	Poliklinik Sayısı	Diş Çekimi		Konservatif Tedavi		Endodontik Tedavi	
									Diş Çekimi Sayısı	1.000 Muayenede Çekim Sayısı	Konservatif Tedavi	1.000 Muayenede Tedavi Sayısı	Endodontik Tedavi	1.000 Muayenede Tedavi Sayısı
<b>KHGM Toplamı</b>	<b>132</b>	<b>22</b>	<b>510</b>	<b>8.685</b>	<b>9.432</b>	<b>0,8</b>	<b>27.273.879</b>	<b>40.356.437</b>	<b>7.974.314</b>	<b>198</b>	<b>13.294.901</b>	<b>329</b>	<b>3.442.321</b>	<b>85</b>
1 ADANA	0	1	7	145	180	0,6	585.921	819.107	152.991	187	314.625	384	77.277	94
2 ADIYAMAN	1	0	7	78	94	1,1	271.492	374.922	72.801	194	171.596	458	51.502	137
3 AFYONKARAHİSAR	1	0	8	54	68	0,7	209.783	289.809	71.863	248	63.148	218	16.269	56
4 AĞRI	1	0	7	31	45	0,6	193.005	254.562	66.079	260	54.439	214	22.842	90
5 AKSARAY	1	0	3	39	44	0,8	148.168	197.574	43.991	223	54.993	278	19.720	100
6 AMASYA	1	0	4	55	58	1,2	146.413	243.722	40.108	165	81.185	333	28.115	115
7 ANKARA	9	2	28	988	951	1,2	2.060.746	3.242.322	602.820	186	1.238.344	382	377.038	116
8 ANTALYA	3	0	11	225	250	0,7	612.383	993.998	189.697	191	357.250	359	80.078	81
9 ARDAHAN	1	0	1	19	22	1,6	54.056	72.930	18.897	259	25.306	347	10.781	148
10 ARTVİN	1	0	5	26	29	1,2	73.896	104.224	19.446	187	23.717	228	9.005	86
11 AYDIN	3	0	5	114	113	0,7	386.921	608.258	121.026	199	155.519	256	45.596	75
12 BALIKESİR	3	0	14	141	159	0,9	512.872	750.945	151.945	202	245.742	327	31.044	41
13 BARTIN	1	0	0	20	23	0,8	80.210	117.536	26.756	228	29.070	247	11.250	96
14 BATMAN	1	0	3	45	59	0,7	225.305	291.140	36.177	124	153.196	526	59.656	205
15 BAYBURT	1	0	0	10	14	1,2	47.107	68.867	14.919	217	14.153	206	5.118	74
16 BİLECİK	1	0	3	43	43	1,4	113.846	169.676	30.159	178	70.557	416	13.091	77

## AĞIZ VE DİŞ SAĞLIĞI HİZMETLERİ, KHGM, 2017

İl	ADSM Sayısı	ADSH Sayısı	Diş Polikliniği Olan Hastane Sayısı	Diş Hekimi (Uzman Dâhil)	Ünit Sayısı	7.000 Kişiyeye Düşen Ünit Sayısı	Hasta Sayısı	Poliklinik Sayısı	Diş Çekimi		Konservatif Tedavi		Endodontik Tedavi		
									Diş Çekimi Sayısı	1.000 Muayenede Çekim Sayısı	Konservatif Tedavi	1.000 Muayenede Tedavi Sayısı	Endodontik Tedavi	1.000 Muayenede Tedavi Sayısı	
<b>KHGM Toplamı</b>	<b>132</b>	<b>22</b>	<b>510</b>	<b>8.685</b>	<b>9.432</b>	<b>0,8</b>	<b>27.273.879</b>	<b>40.356.437</b>	<b>7.974.314</b>	<b>198</b>	<b>13.294.901</b>	<b>329</b>	<b>3.442.321</b>	<b>85</b>	
17	BİNGÖL	1	0	3	32	32	0,8	111.955	155.241	34.991	225	46.085	297	20.598	133
18	BİTLİS	1	0	6	39	44	0,9	124.967	162.779	39.061	240	74.951	460	27.279	168
19	BOLU	1	0	2	49	52	1,2	137.604	211.799	33.338	157	94.399	446	22.903	108
20	BURDUR	1	0	3	34	37	1,0	99.274	154.079	28.461	185	67.217	436	11.558	75
21	BURSA	3	1	13	275	312	0,7	1.054.410	1.628.947	354.528	218	400.682	246	82.141	50
22	ÇANAKKALE	1	0	9	59	70	0,9	192.330	294.629	55.674	189	58.789	200	18.061	61
23	ÇANKIRI	1	0	3	29	73	2,7	92.267	132.454	25.959	196	31.194	236	10.732	81
24	ÇORUM	1	0	8	60	72	1,0	236.488	334.754	78.386	234	76.144	227	21.218	63
25	DENİZLİ	0	1	9	121	135	0,9	386.263	606.629	109.828	181	181.136	299	27.764	46
26	DİYARBAKIR	1	0	9	143	178	0,7	552.162	750.595	183.445	244	447.285	596	102.572	137
27	DÜZCE	1	0	1	46	48	0,9	134.813	206.542	48.210	233	65.581	318	20.634	100
28	EDİRNE	1	0	3	48	57	1,0	140.159	224.393	41.908	187	62.555	279	12.456	56
29	ELAZIĞ	1	0	5	59	71	0,9	277.261	387.516	76.171	197	100.942	260	33.369	86
30	ERZİNCAN	0	1	2	32	30	0,9	101.734	156.720	24.330	155	46.141	294	20.469	131
31	ERZURUM	1	0	13	78	104	1,0	368.104	498.185	128.322	258	114.382	230	35.287	71
32	ESKİŞEHİR	0	1	4	112	120	1,0	380.205	647.649	114.415	177	196.674	304	47.639	74
33	GAZİANTEP	3	0	9	207	209	0,7	730.786	988.582	216.612	219	319.912	324	95.686	97
34	GİRESUN	1	0	8	47	62	1,0	163.712	221.691	60.008	271	57.621	260	17.189	78
35	GÜMÜŞHANE	1	0	2	29	27	1,1	73.462	106.028	18.374	173	28.542	269	8.960	85
36	HAKKÂRİ	1	0	3	22	34	0,9	87.455	105.666	30.590	289	60.653	574	17.465	165
37	HATAY	4	0	6	138	124	0,6	516.916	776.459	162.619	209	234.150	302	39.927	51

## AĞIZ VE DİŞ SAĞLIĞI HİZMETLERİ, KHGM, 2017

İl	ADSM Sayısı	ADSH Sayısı	Diş Polikliniği Olan Hastane Sayısı	Diş Hekimi (Uzman Dâhil)	Ünit Sayısı	7.000 Kişiyeye Düşen Ünit Sayısı	Hasta Sayısı	Poliklinik Sayısı	Diş Çekimi		Konservatif Tedavi		Endodontik Tedavi		
									Diş Çekimi Sayısı	1.000 Muayenede Çekim Sayısı	Konservatif Tedavi	1.000 Muayenede Tedavi Sayısı	Endodontik Tedavi	1.000 Muayenede Tedavi Sayısı	
<b>KHGM Toplamı</b>	<b>132</b>	<b>22</b>	<b>510</b>	<b>8.685</b>	<b>9.432</b>	<b>0,8</b>	<b>27.273.879</b>	<b>40.356.437</b>	<b>7.974.314</b>	<b>198</b>	<b>13.294.901</b>	<b>329</b>	<b>3.442.321</b>	<b>85</b>	
38	İĞDIR	1	0	1	20	26	0,9	98.158	132.127	28.011	212	33.589	254	13.180	100
39	ISPARTA	1	0	6	64	64	1,0	148.282	222.227	41.891	189	58.391	263	13.021	59
40	İSTANBUL	17	3	37	1.324	1302	0,6	3.098.779	4.851.746	785.115	162	1.608.394	332	430.529	89
41	İZMİR	6	1	19	555	584	1,0	1.510.104	2.478.293	410.668	166	1.080.318	436	126.005	51
42	KAHRAMANMARAŞ	1	1	6	128	131	0,8	418.937	573.593	139.412	243	205.291	358	71.351	124
43	KARABÜK	1	0	2	48	42	1,2	120.862	181.228	32.309	178	47.123	260	19.799	109
44	KARAMAN	1	0	1	32	35	1,0	103.448	151.801	33.961	224	38.292	252	11.206	74
45	KARS	1	0	5	30	32	0,8	133.823	177.072	48.240	272	28.139	159	9.194	52
46	KASTAMONU	1	0	9	43	53	1,0	140.315	199.976	44.150	221	32.914	165	10.819	54
47	KAYSERİ	0	1	7	123	134	0,7	435.253	666.601	130.028	195	176.871	265	66.445	100
48	KIRIKKALE	1	0	1	39	46	1,2	107.260	158.701	30.974	195	54.065	341	14.733	93
49	KIRKLARELİ	2	0	3	43	49	1,0	142.448	217.920	40.546	186	54.787	251	18.584	85
50	KIRŞEHİR	1	0	2	35	37	1,1	128.994	208.906	40.107	192	29.510	141	6.949	33
51	KİLİS	1	0	0	23	28	1,4	95.355	146.249	37.438	256	41.187	282	11.436	78
52	KOCAELİ	5	0	4	171	181	0,7	661.353	994.641	180.596	182	250.698	252	71.641	72
53	KONYA	3	1	16	252	266	0,9	764.718	1.163.362	229.209	197	355.807	306	121.341	104
54	KÜTAHYA	1	0	3	70	77	0,9	222.144	312.180	71.035	228	119.434	383	22.213	71
55	MALATYA	0	1	8	70	75	0,7	271.333	383.967	89.588	233	108.805	283	30.402	79
56	MANİSA	5	0	9	170	201	1,0	585.430	868.678	193.722	223	205.302	236	38.288	44
57	MARDİN	2	0	6	68	65	0,6	265.544	355.733	75.283	212	119.223	335	42.232	119
58	MERSİN	1	1	8	124	144	0,6	596.809	673.310	150.525	224	281.438	418	53.612	80

## AĞIZ VE DİŞ SAĞLIĞI HİZMETLERİ, KHGM, 2017

İl	ADSM Sayısı	ADSH Sayısı	Diş Polikliniği Olan Hastane Sayısı	Diş Hekimi (Uzman Dâhil)	Ünit Sayısı	7.000 Kişiyeye Düşen Ünit Sayısı	Hasta Sayısı	Poliklinik Sayısı	Diş Çekimi		Konservatif Tedavi		Endodontik Tedavi	
									Diş Çekimi Sayısı	1.000 Muayenede Çekim Sayısı	Konservatif Tedavi	1.000 Muayenede Tedavi Sayısı	Endodontik Tedavi	1.000 Muayenede Tedavi Sayısı
<b>KHGM Toplamı</b>	<b>132</b>	<b>22</b>	<b>510</b>	<b>8.685</b>	<b>9.432</b>	<b>0,8</b>	<b>27.273.879</b>	<b>40.356.437</b>	<b>7.974.314</b>	<b>198</b>	<b>13.294.901</b>	<b>329</b>	<b>3.442.321</b>	<b>85</b>
59 MUĞLA	2	0	8	99	124	0,9	316.632	466.508	80.984	174	188.817	405	24.292	52
60 MUŞ	1	0	5	31	37	0,6	144.211	189.637	48.213	254	36.776	194	12.621	67
61 NEVŞEHİR	1	0	1	32	32	0,8	126.610	183.312	38.241	209	43.855	239	12.939	71
62 NIĞDE	1	0	2	37	46	0,9	120.800	155.346	40.027	258	42.587	274	13.289	86
63 ORDU	1	0	9	67	76	0,7	265.336	377.137	92.468	245	89.132	236	23.909	63
64 OSMANİYE	2	0	1	57	64	0,8	191.451	271.083	57.384	212	101.675	375	19.492	72
65 RİZE	1	0	4	44	46	1,0	133.749	180.932	32.279	178	61.467	340	15.750	87
66 SAKARYA	0	1	10	72	98	0,7	319.941	463.375	89.540	193	107.075	231	24.312	52
67 SAMSUN	2	1	10	169	173	0,9	576.563	923.990	165.714	179	333.405	361	80.268	87
68 SİİRT	1	0	4	21	32	0,7	107.790	137.431	24.014	175	33.229	242	11.831	86
69 SİNOP	1	0	5	38	34	1,1	107.002	162.585	27.633	170	36.847	227	7.159	44
70 SİVAS	0	1	9	84	114	1,3	271.520	380.162	90.577	238	114.125	300	40.906	108
71 ŞANLIURFA	1	1	9	169	208	0,7	643.329	846.046	206.594	244	275.259	325	115.351	136
72 ŞIRNAK	2	0	4	48	40	0,6	140.976	178.988	31.596	177	92.382	516	22.335	125
73 TEKİRDAĞ	2	1	8	144	172	1,2	458.775	679.654	123.088	181	247.520	364	50.486	74
74 TOKAT	1	0	6	88	95	1,1	256.568	389.718	79.560	204	138.550	356	49.281	126
75 TRABZON	0	1	9	87	103	0,9	292.893	424.243	77.097	182	138.830	327	38.519	91
76 TUNCELİ	1	0	0	26	26	2,2	45.211	73.098	6.941	95	86.469	1.183	23.667	324
77 UŞAK	1	0	3	36	34	0,7	121.321	167.337	35.209	210	48.707	291	8.555	51
78 VAN	1	0	9	70	95	0,6	369.736	474.875	105.424	222	153.328	323	44.686	94
79 YALOVA	1	0	1	27	31	0,9	97.701	145.249	26.948	186	49.080	338	10.270	71

## AĞIZ VE DİŞ SAĞLIĞI HİZMETLERİ, KHGM, 2017

İl	ADSM Sayısı	ADSH Sayısı	Diş Polikliniği Olan Hastane Sayısı	Diş Hekimi (Uzman Dâhil)	Ünit Sayısı	7.000 Kişiyeye Düşen Ünit Sayısı	Hasta Sayısı	Poliklinik Sayısı	Diş Çekimi		Konservatif Tedavi		Endodontik Tedavi	
									Diş Çekimi Sayısı	1.000 Muayenede Çekim Sayısı	Konservatif Tedavi	1.000 Muayenede Tedavi Sayısı	Endodontik Tedavi	1.000 Muayenede Tedavi Sayısı
<b>KHGM Toplamı</b>	<b>132</b>	<b>22</b>	<b>510</b>	<b>8.685</b>	<b>9.432</b>	<b>0,8</b>	<b>27.273.879</b>	<b>40.356.437</b>	<b>7.974.314</b>	<b>198</b>	<b>13.294.901</b>	<b>329</b>	<b>3.442.321</b>	<b>85</b>
<b>80</b> YOZGAT	1	0	9	51	63	1,1	189.417	253.596	64.635	255	44.346	175	16.285	64
<b>81</b> ZONGULDAK	2	0	4	64	74	0,9	242.547	362.895	72.435	200	83.987	231	20.849	57

#### 4. 2017 YILI AĞIZ VE DİŞ SAĞLIĞI HASTANELERİNİN SAĞLIK HİZMETLERİ

Bu bölümde, 2017 yılında Kamu Hastaneleri Genel Müdürlüğüne bağlı ADSH' ların sunmuş oldukları sağlık hizmetlerinin kurum bazlı sıralamasına yer verilmektedir. Bu bölümde Pendik Ağız ve Diş Sağlığı Hastanesi'ne hizmet sunumuna geçmediklerinden dolayı yer verilmemiştir.

Aşağıda yer alan Tablo 4.1' de *hasta sayıları* büyükten küçüğe doğru sıralanarak ADSH' lar gösterilmiştir.

**Tablo 4.1. 2017 Yılı ADSH Hasta Sayıları**

S.No	Sağlık Tesisi	Hasta Sayısı
1	İstanbul Okmeydanı Ağız ve Diş Sağlığı Hastanesi	467.121
2	Adana Fatma Kemal Timuçin Ağız ve Diş Sağlığı Hastanesi	449.412
3	Bursa Ağız ve Diş Sağlığı Hastanesi	395.101
4	Şanlıurfa Ağız ve Diş Sağlığı Hastanesi	370.003
5	Eskişehir Ağız ve Diş Sağlığı Hastanesi	358.028
6	Kayseri Nimet Bayraktar Ağız ve Diş Sağlığı Hastanesi	350.740
7	Ankara 75.Yıl Ağız ve Diş Sağlığı Hastanesi	345.380
8	Mersin Ağız Diş Sağlığı Hastanesi	328.593
9	Ankara T.C. SB. Ankara YBÜ. Tepebaşı Ağız ve Diş Sağlığı E.A.H	298.192
10	Denizli Ağız ve Diş Sağlığı Hastanesi	297.542
11	İzmir Eğitim Diş Hastanesi	293.422
12	Samsun Ağız ve Diş Sağlığı Hastanesi	289.358
13	Konya Ağız ve Diş Sağlığı Hastanesi	269.405
14	İstanbul Ataşehir Ağız ve Diş Sağlığı Hastanesi	255.518
15	Kahramanmaraş Ağız ve Diş Sağlığı Hastanesi	246.171
16	Malatya Ağız ve Diş Sağlığı Hastanesi	223.808
17	Sakarya Ağız ve Diş Sağlığı Hastanesi	212.027
18	Trabzon Ağız ve Diş Sağlığı Hastanesi	193.273
19	Sivas Ağız ve Diş Sağlığı Hastanesi	189.719
20	Tekirdağ Ağız ve Diş Sağlığı Hastanesi	132.017
21	Erzincan T.C. SB. Erzincan Üniversitesi Ağız ve Diş Sağlığı E.A.H	92.907
	<b>Genel Toplam</b>	<b>6.057.737</b>

Aşağıda yer alan Tablo 4.2’de *muayene sayıları* büyükten küçüğe doğru sıralanarak ADSH’ lar gösterilmiştir.

**Tablo 4.2. 2017 Yılı ADSH Muayene Sayıları**

S.No	Sağlık Tesisi	Poliklinik Sayısı
1	İstanbul Okmeydanı Ağız ve Diş Sağlığı Hastanesi	770.056
2	Bursa Ağız ve Diş Sağlığı Hastanesi	666.696
3	Adana Fatma Kemal Timuçin Ağız ve Diş Sağlığı Hastanesi	639.659
4	Eskişehir Ağız ve Diş Sağlığı Hastanesi	616.323
5	Kayseri Nimet Bayraktar Ağız ve Diş Sağlığı Hastanesi	556.483
6	İzmir Eğitim Diş Hastanesi	530.770
7	Ankara 75.Yıl Ağız ve Diş Sağlığı Hastanesi	527.812
8	Ankara T.C. SB. Ankara YBÜ. Tepebaşı Ağız ve Diş Sağlığı EAH	525.764
9	Şanlıurfa Ağız ve Diş Sağlığı Hastanesi	488.881
10	Samsun Ağız ve Diş Sağlığı Hastanesi	488.634
11	Denizli Ağız ve Diş Sağlığı Hastanesi	474.986
12	Konya Ağız ve Diş Sağlığı Hastanesi	426.983
13	İstanbul Ataşehir Ağız ve Diş Sağlığı Hastanesi	414.428
14	Mersin Ağız Diş Sağlığı Hastanesi	358.275
15	Kahramanmaraş Ağız ve Diş Sağlığı Hastanesi	340.668
16	Malatya Ağız ve Diş Sağlığı Hastanesi	324.766
17	Sakarya Ağız ve Diş Sağlığı Hastanesi	314.467
18	Trabzon Ağız ve Diş Sağlığı Hastanesi	284.559
19	Sivas Ağız ve Diş Sağlığı Hastanesi	267.088
20	Tekirdağ Ağız ve Diş Sağlığı Hastanesi	208.216
21	Erzincan T.C. SB. Erzincan Üniversitesi Ağız ve Diş Sağlığı E.A.H	145.279
	<b>Genel Toplam</b>	<b>9.370.793</b>

Aşağıda yer alan Tablo 4.3’ te *sevk sayıları* küçükten büyüğe sıralanarak ADSH’ lar gösterilmiştir.

**Tablo 4.3. 2017 Yılı ADSH Sevk Sayıları**

S.No	Sağlık Tesisi	Sevk Sayısı
1	İstanbul Ataşehir Ağız ve Diş Sağlığı Hastanesi	13
2	Ankara T.C. SB. Ankara YBÜ. Tepebaşı Ağız ve Diş Sağlığı E.A.H	36
3	Sakarya Ağız ve Diş Sağlığı Hastanesi	114
4	İzmir Eğitim Diş Hastanesi	129
5	Mersin Ağız Diş Sağlığı Hastanesi	173
6	İstanbul Okmeydanı Ağız ve Diş Sağlığı Hastanesi	193
7	Tekirdağ Ağız ve Diş Sağlığı Hastanesi	284
8	Ankara 75.Yıl Ağız ve Diş Sağlığı Hastanesi	630
9	Konya Ağız ve Diş Sağlığı Hastanesi	666
10	Samsun Ağız ve Diş Sağlığı Hastanesi	742
11	Eskişehir Ağız ve Diş Sağlığı Hastanesi	810
12	Denizli Ağız ve Diş Sağlığı Hastanesi	1.010
13	Şanlıurfa Ağız ve Diş Sağlığı Hastanesi	1.441
14	Kayseri Nimet Bayraktar Ağız ve Diş Sağlığı Hastanesi	1.488
15	Kahramanmaraş Ağız ve Diş Sağlığı Hastanesi	1.777
16	Bursa Ağız ve Diş Sağlığı Hastanesi	1.794
17	Trabzon Ağız ve Diş Sağlığı Hastanesi	1.844
18	Sivas Ağız ve Diş Sağlığı Hastanesi	1.935
19	Erzincan T.C. SB. Erzincan Üniversitesi Ağız ve Diş Sağlığı E.A.H	1.952
20	Malatya Ağız ve Diş Sağlığı Hastanesi	2.993
21	Adana Fatma Kemal Timuçin Ağız ve Diş Sağlığı Hastanesi	4.431
	<b>Genel Toplam</b>	<b>24.455</b>

Aşağıda yer alan Tablo 4.4' te *diş çekimi sayıları* büyükten küçüğe doğru sıralanarak ADSH' lar gösterilmiştir.

**Tablo 4.4. 2017 Yılı ADSH Diş Çekimi Sayıları**

S.No	Sağlık Tesisi	Diş Çekimi Sayısı
1	Bursa Ağız ve Diş Sağlığı Hastanesi	138.399
2	Şanlıurfa Ağız ve Diş Sağlığı Hastanesi	118.487
3	Adana Fatma Kemal Timuçin Ağız ve Diş Sağlığı Hastanesi	113.272
4	İstanbul Okmeydanı Ağız ve Diş Sağlığı Hastanesi	107.768
5	Ankara T.C. SB. Ankara YBÜ. Tepebaşı Ağız ve Diş Sağlığı E.A.H	107.662
6	Eskişehir Ağız ve Diş Sağlığı Hastanesi	106.557
7	Kayseri Nimet Bayraktar Ağız ve Diş Sağlığı Hastanesi	104.067
8	Ankara 75.Yıl Ağız ve Diş Sağlığı Hastanesi	92.792
9	Mersin Ağız Diş Sağlığı Hastanesi	86.141
10	Denizli Ağız ve Diş Sağlığı Hastanesi	79.823
11	Kahramanmaraş Ağız ve Diş Sağlığı Hastanesi	76.017
12	Samsun Ağız ve Diş Sağlığı Hastanesi	75.861
13	Konya Ağız ve Diş Sağlığı Hastanesi	73.547
14	Malatya Ağız ve Diş Sağlığı Hastanesi	71.936
15	İstanbul Ataşehir Ağız ve Diş Sağlığı Hastanesi	65.329
16	Sivas Ağız ve Diş Sağlığı Hastanesi	63.735
17	İzmir Eğitim Diş Hastanesi	63.282
18	Sakarya Ağız ve Diş Sağlığı Hastanesi	51.301
19	Trabzon Ağız ve Diş Sağlığı Hastanesi	48.590
20	Tekirdağ Ağız ve Diş Sağlığı Hastanesi	34.630
21	Erzincan T.C. SB. Erzincan Üniversitesi Ağız ve Diş Sağlığı E.A.H	21.342
	<b>Genel Toplam</b>	<b>1.700.538</b>

Aşağıda yer alan Tablo 4.5’ te *konservatif(dolgu) tedavi sayıları* büyükten küçüğe doğru sıralanarak ADSH’ lar gösterilmiştir.

**Tablo 4.5. 2017 Yılı ADSH Konservatif (Dolgu) Tedavi Sayıları**

S.No	Sağlık Tesisi	Konservatif Tedavi Sayısı
1	İstanbul Okmeydanı Ağız ve Diş Sağlığı Hastanesi	268.896
2	Adana Fatma Kemal Timuçin Ağız ve Diş Sağlığı Hastanesi	235.865
3	İzmir Eğitim Diş Hastanesi	228.076
4	Ankara 75.Yıl Ağız ve Diş Sağlığı Hastanesi	220.114
5	Samsun Ağız ve Diş Sağlığı Hastanesi	214.331
6	Eskişehir Ağız ve Diş Sağlığı Hastanesi	190.343
7	Ankara T.C. SB. Ankara YBÜ. Tepebaşı Ağız ve Diş Sağlığı E.A.H	178.155
8	Mersin Ağız Diş Sağlığı Hastanesi	171.537
9	Şanlıurfa Ağız ve Diş Sağlığı Hastanesi	160.877
10	İstanbul Ataşehir Ağız ve Diş Sağlığı Hastanesi	159.571
11	Bursa Ağız ve Diş Sağlığı Hastanesi	157.016
12	Denizli Ağız ve Diş Sağlığı Hastanesi	155.280
13	Konya Ağız ve Diş Sağlığı Hastanesi	150.301
14	Kayseri Nimet Bayraktar Ağız ve Diş Sağlığı Hastanesi	149.772
15	Kahramanmaraş Ağız ve Diş Sağlığı Hastanesi	144.415
16	Trabzon Ağız ve Diş Sağlığı Hastanesi	106.824
17	Sivas Ağız ve Diş Sağlığı Hastanesi	96.280
18	Malatya Ağız ve Diş Sağlığı Hastanesi	94.982
19	Tekirdağ Ağız ve Diş Sağlığı Hastanesi	82.524
20	Sakarya Ağız ve Diş Sağlığı Hastanesi	75.822
21	Erzincan T.C. SB. Erzincan Üniversitesi Ağız ve Diş Sağlığı E.A.H	44.215
	<b>Genel Toplam</b>	<b>3.285.196</b>

Aşağıda yer alan Tablo 4.6’ da *endodontik (kanal) tedavi sayıları* büyükten küçüğe doğru sıralanarak ADSH’ lar gösterilmiştir.

**Tablo 4.6. 2017 Yılı ADSH Endodontik (Kanal) Tedavi Sayıları**

S.No	Sağlık Tesisi	Endodontik Tedavi Sayısı
1	İstanbul Okmeydanı Ağız ve Diş Sağlığı Hastanesi	86.642
2	Ankara 75.Yıl Ağız ve Diş Sağlığı Hastanesi	79.227
3	Ankara T.C. SB. Ankara YBÜ. Tepebaşı Ağız ve Diş Sağlığı E.A.H	72.239
4	Adana Fatma Kemal Timuçin Ağız ve Diş Sağlığı Hastanesi	68.209
5	Şanlıurfa Ağız ve Diş Sağlığı Hastanesi	65.602
6	Kayseri Nimet Bayraktar Ağız ve Diş Sağlığı Hastanesi	60.855
7	Kahramanmaraş Ağız ve Diş Sağlığı Hastanesi	52.528
8	Konya Ağız ve Diş Sağlığı Hastanesi	50.600
9	Eskişehir Ağız ve Diş Sağlığı Hastanesi	45.611
10	Samsun Ağız ve Diş Sağlığı Hastanesi	42.000
11	Bursa Ağız ve Diş Sağlığı Hastanesi	39.320
12	Sivas Ağız ve Diş Sağlığı Hastanesi	35.302
13	İstanbul Ataşehir Ağız ve Diş Sağlığı Hastanesi	33.218
14	Mersin Ağız Diş Sağlığı Hastanesi	32.593
15	Trabzon Ağız ve Diş Sağlığı Hastanesi	30.364
16	İzmir Eğitim Diş Hastanesi	29.235
17	Malatya Ağız ve Diş Sağlığı Hastanesi	26.727
18	Denizli Ağız ve Diş Sağlığı Hastanesi	22.725
19	Erzincan T.C. SB. Erzincan Üniversitesi Ağız ve Diş Sağlığı E.A.H	19.731
20	Sakarya Ağız ve Diş Sağlığı Hastanesi	18.124
21	Tekirdağ Ağız ve Diş Sağlığı Hastanesi	12.480
	<b>Genel Toplam</b>	<b>923.332</b>

Aşağıda yer alan Tablo 4.7’ de *operasyon sayıları* büyükten küçüğe doğru sıralanarak ADSH’ lar gösterilmiştir.

**Tablo 4.7. 2017 Yılı ADSH Toplam Operasyon Sayıları**

S.No	Sağlık Tesisi	Toplam Operasyon (Flep, Gingivektomi vb.) Sayısı
1	İzmir Eğitim Diş Hastanesi	43.366
2	İstanbul Okmeydanı Ağız ve Diş Sağlığı Hastanesi	43.110
3	Tekirdağ Ağız ve Diş Sağlığı Hastanesi	41.696
4	Adana Fatma Kemal Timuçin Ağız ve Diş Sağlığı Hastanesi	13.961
5	Ankara T.C. SB. Ankara YBÜ. Tepebaşı Ağız ve Diş Sağlığı E.A.H	8.223
6	Bursa Ağız ve Diş Sağlığı Hastanesi	7.057
7	Samsun Ağız ve Diş Sağlığı Hastanesi	4.649
8	Ankara 75.Yıl Ağız ve Diş Sağlığı Hastanesi	4.296
9	Kayseri Nimet Bayraktar Ağız ve Diş Sağlığı Hastanesi	4.254
10	İstanbul Ataşehir Ağız ve Diş Sağlığı Hastanesi	3.036
11	Konya Ağız ve Diş Sağlığı Hastanesi	2.683
12	Şanlıurfa Ağız ve Diş Sağlığı Hastanesi	2.478
13	Sakarya Ağız ve Diş Sağlığı Hastanesi	1.641
14	Denizli Ağız ve Diş Sağlığı Hastanesi	1.499
15	Mersin Ağız Diş Sağlığı Hastanesi	1.388
16	Trabzon Ağız ve Diş Sağlığı Hastanesi	1.170
17	Sivas Ağız ve Diş Sağlığı Hastanesi	1.059
18	Erzincan T.C. SB. Erzincan Üniversitesi Ağız ve Diş Sağlığı E.A.H	817
19	Malatya Ağız ve Diş Sağlığı Hastanesi	743
20	Eskişehir Ağız ve Diş Sağlığı Hastanesi	633
21	Kahramanmaraş Ağız ve Diş Sağlığı Hastanesi	485
	<b>Genel Toplam</b>	<b>188.244</b>

Aşağıda yer alan Tablo 4.8’de *uygulanan implant sayıları* büyükten küçüğe doğru sıralanarak ADSH’ lar gösterilmiştir.

**Tablo 4.8. 2017 Yılı ADSH Toplam Uygulanan İmplant Sayıları**

S.No	Sağlık Tesisi	Toplam Uygulanan İmplant Sayısı
1	Malatya Ağız ve Diş Sağlığı Hastanesi	895
2	Kayseri Nimet Bayraktar Ağız ve Diş Sağlığı Hastanesi	700
3	Erzincan T.C. SB. Erzincan Üniversitesi Ağız ve Diş Sağlığı E.A.H	698
4	Tekirdağ Ağız ve Diş Sağlığı Hastanesi	629
5	Eskişehir Ağız ve Diş Sağlığı Hastanesi	281
6	Sakarya Ağız ve Diş Sağlığı Hastanesi	212
7	Denizli Ağız ve Diş Sağlığı Hastanesi	90
8	İzmir Eğitim Diş Hastanesi	79
9	Ankara 75.Yıl Ağız ve Diş Sağlığı Hastanesi	70
10	Ankara T.C. SB. Ankara YBÜ. Tepebaşı Ağız ve Diş Sağlığı E.A.H	65
11	Konya Ağız ve Diş Sağlığı Hastanesi	64
12	Kahramanmaraş Ağız ve Diş Sağlığı Hastanesi	15
13	Bursa Ağız ve Diş Sağlığı Hastanesi	9
14	Trabzon Ağız ve Diş Sağlığı Hastanesi	0
15	Sivas Ağız ve Diş Sağlığı Hastanesi	0
16	Şanlıurfa Ağız ve Diş Sağlığı Hastanesi	0
17	Mersin Ağız Diş Sağlığı Hastanesi	0
18	İstanbul Ataşehir Ağız ve Diş Sağlığı Hastanesi	0
19	Adana Fatma Kemal Timuçin Ağız ve Diş Sağlığı Hastanesi	0
20	İstanbul Okmeydanı Ağız ve Diş Sağlığı Hastanesi	0
21	Samsun Ağız ve Diş Sağlığı Hastanesi	0
	<b>Genel Toplam</b>	<b>3.807</b>

Aşağıda yer alan Tablo 4.9’ da *toplam sabit protez üye sayıları* büyükten küçüğe doğru sıralanarak ADSH’ lar gösterilmiştir.

**Tablo 4.9. 2017 Yılı ADSH Toplam Sabit Protez Üye Sayıları**

S.No	Sağlık Tesisi	Toplam Sabit Protez Üye Sayısı
1	İstanbul Okmeydanı Ağız ve Diş Sağlığı Hastanesi	216.176
2	İstanbul Ataşehir Ağız ve Diş Sağlığı Hastanesi	129.844
3	Adana Fatma Kemal Timuçin Ağız ve Diş Sağlığı Hastanesi	128.360
4	Konya Ağız ve Diş Sağlığı Hastanesi	118.305
5	Denizli Ağız ve Diş Sağlığı Hastanesi	115.631
6	Kayseri Nimet Bayraktar Ağız ve Diş Sağlığı Hastanesi	99.583
7	Bursa Ağız ve Diş Sağlığı Hastanesi	97.521
8	Samsun Ağız ve Diş Sağlığı Hastanesi	90.999
9	Eskişehir Ağız ve Diş Sağlığı Hastanesi	87.171
10	Kahramanmaraş Ağız ve Diş Sağlığı Hastanesi	85.861
11	Şanlıurfa Ağız ve Diş Sağlığı Hastanesi	85.111
12	Mersin Ağız Diş Sağlığı Hastanesi	80.332
13	Ankara T.C. SB. Ankara YBÜ. Tepebaşı Ağız ve Diş Sağlığı E.A.H.	79.666
14	İzmir Eğitim Diş Hastanesi	69.737
15	Sivas Ağız ve Diş Sağlığı Hastanesi	66.050
16	Tekirdağ Ağız ve Diş Sağlığı Hastanesi	57.413
17	Trabzon Ağız ve Diş Sağlığı Hastanesi	53.954
18	Ankara 75.Yıl Ağız ve Diş Sağlığı Hastanesi	47.274
19	Malatya Ağız ve Diş Sağlığı Hastanesi	35.931
20	Sakarya Ağız ve Diş Sağlığı Hastanesi	29.101
21	Erzincan T.C. SB. Erzincan Üniversitesi Ağız ve Diş Sağlığı E.A.H	21.513
	<b>Genel Toplam</b>	<b>1.795.533</b>

Aşağıda yer alan Tablo 4.10’ da **toplam hareketli protez (total) parça sayıları** büyükten küçüğe doğru sıralanarak ADŞH’ lar gösterilmiştir.

**Tablo 4.10. 2017 Yılı ADŞH Toplam Hareketli Protez (Total) Parça Sayıları**

S.No	Sağlık Tesisi	Toplam Hareketli Protez (Total) Parça sayısı
1	İstanbul Okmeydanı Ağız ve Diş Sağlığı Hastanesi	17.835
2	Bursa Ağız ve Diş Sağlığı Hastanesi	10.862
3	Eskişehir Ağız ve Diş Sağlığı Hastanesi	10.487
4	Ankara T.C. SB. Ankara YBÜ. Tepebaşı Ağız ve Diş Sağlığı E.A.H.	6.352
5	Kayseri Nimet Bayraktar Ağız ve Diş Sağlığı Hastanesi	6.165
6	İzmir Eğitim Diş Hastanesi	5.976
7	Denizli Ağız ve Diş Sağlığı Hastanesi	5.672
8	Samsun Ağız ve Diş Sağlığı Hastanesi	5.642
9	Ankara 75.Yıl Ağız ve Diş Sağlığı Hastanesi	5.463
10	İstanbul Ataşehir Ağız ve Diş Sağlığı Hastanesi	5.387
11	Adana Fatma Kemal Timuçin Ağız ve Diş Sağlığı Hastanesi	5.326
12	Mersin Ağız Diş Sağlığı Hastanesi	4.477
13	Tekirdağ Ağız ve Diş Sağlığı Hastanesi	4.331
14	Sakarya Ağız ve Diş Sağlığı Hastanesi	4.316
15	Konya Ağız ve Diş Sağlığı Hastanesi	3.865
16	Malatya Ağız ve Diş Sağlığı Hastanesi	2.985
17	Trabzon Ağız ve Diş Sağlığı Hastanesi	2.687
18	Kahramanmaraş Ağız ve Diş Sağlığı Hastanesi	2.605
19	Sivas Ağız ve Diş Sağlığı Hastanesi	2.477
20	Şanlıurfa Ağız ve Diş Sağlığı Hastanesi	2.393
21	Erzincan T.C. SB. Erzincan Üniversitesi Ağız ve Diş Sağlığı E.A.H	1.462
	<b>Toplam</b>	<b>116.765</b>

Aşağıda yer alan Tablo 4.11’ de *toplam hareketli protez (parsiyel) parça sayıları* büyükten küçüğe doğru sıralanarak ADSH’ lar gösterilmiştir.

**Tablo 4.11. 2017 Yılı ADSH Toplam Hareketli Protez (Parsiyel) Parça Sayıları**

S.No	Sağlık Tesisi	Toplam Hareketli Protez (Parsiyel) Parça Sayısı
1	İstanbul Okmeydanı Ağız ve Diş Sağlığı Hastanesi	14.201
2	Bursa Ağız ve Diş Sağlığı Hastanesi	12.050
3	Kayseri Nimet Bayraktar Ağız ve Diş Sağlığı Hastanesi	10.509
4	Ankara T.C. SB. Ankara YBÜ. Tepebaşı Ağız ve Diş Sağlığı E.A.H.	10.143
5	Adana Fatma Kemal Timuçin Ağız ve Diş Sağlığı Hastanesi	9.674
6	Eskişehir Ağız ve Diş Sağlığı Hastanesi	8.269
7	Denizli Ağız ve Diş Sağlığı Hastanesi	8.247
8	Ankara 75.Yıl Ağız ve Diş Sağlığı Hastanesi	7.883
9	İstanbul Ataşehir Ağız ve Diş Sağlığı Hastanesi	7.701
10	İzmir Eğitim Diş Hastanesi	6.944
11	Samsun Ağız ve Diş Sağlığı Hastanesi	6.644
12	Mersin Ağız Diş Sağlığı Hastanesi	6.624
13	Kahramanmaraş Ağız ve Diş Sağlığı Hastanesi	6.583
14	Konya Ağız ve Diş Sağlığı Hastanesi	6.243
15	Sakarya Ağız ve Diş Sağlığı Hastanesi	5.392
16	Malatya Ağız ve Diş Sağlığı Hastanesi	4.900
17	Sivas Ağız ve Diş Sağlığı Hastanesi	4.303
18	Trabzon Ağız ve Diş Sağlığı Hastanesi	4.035
19	Şanlıurfa Ağız ve Diş Sağlığı Hastanesi	3.808
20	Tekirdağ Ağız ve Diş Sağlığı Hastanesi	2.588
21	Erzincan T.C. SB. Erzincan Üniversitesi Ağız ve Diş Sağlığı E.A.H	1.907
	<b>Genel Toplam</b>	<b>148.648</b>

Aşağıda yer alan Tablo 4.12’ de *toplam hekim başına günlük ortalama muayene sayıları* büyükten küçüğe doğru sıralanarak ADSH’ lar gösterilmiştir.2017 yılı toplam hekim başına düşen günlük ortalama muayene sayısı hesaplamasında sağlık tesislerinin yıl içerisindeki diş hizmet sunum süresi dikkate alınarak hesaplanmıştır.

**Tablo 4.12. 2017 Yılı ADSH Toplam Hekim Başına Günlük Ortalama Muayene Sayıları**

S.No	Sağlık Tesisi	Toplam Hekim Başına Günlük Ortalama Muayene Sayısı
1	Sakarya Ağız ve Diş Sağlığı Hastanesi	26,4
2	Bursa Ağız ve Diş Sağlığı Hastanesi	26,4
3	Malatya Ağız ve Diş Sağlığı Hastanesi	23,8
4	Eskişehir Ağız ve Diş Sağlığı Hastanesi	23,0
5	Mersin Ağız Diş Sağlığı Hastanesi	22,1
6	Adana Fatma Kemal Timuçin Ağız ve Diş Sağlığı Hastanesi	22,0
7	Kayseri Nimet Bayraktar Ağız ve Diş Sağlığı Hastanesi	21,8
8	Samsun Ağız ve Diş Sağlığı Hastanesi	20,8
9	Erzincan T.C. SB. Erzincan Üniversitesi Ağız ve Diş Sağlığı E.A.H.	20,5
10	Trabzon Ağız ve Diş Sağlığı Hastanesi	20,1
11	İzmir Eğitim Diş Hastanesi	20,0
12	Denizli Ağız ve Diş Sağlığı Hastanesi	19,8
13	Kahramanmaraş Ağız ve Diş Sağlığı Hastanesi	18,7
14	Sivas Ağız ve Diş Sağlığı Hastanesi	18,5
15	Şanlıurfa Ağız ve Diş Sağlığı Hastanesi	17,7
16	Tekirdağ Ağız ve Diş Sağlığı Hastanesi	17,5
17	Konya Ağız ve Diş Sağlığı Hastanesi	16,7
18	Ankara T.C. SB. Ankara YBÜ. Tepebaşı Ağız ve Diş Sağlığı E.A.H	15,4
19	Ankara 75.Yıl Ağız ve Diş Sağlığı Hastanesi	14,2
20	İstanbul Okmeydanı Ağız ve Diş Sağlığı Hastanesi	14,0
21	İstanbul Ataşehir Ağız ve Diş Sağlığı Hastanesi	12,7
	<b>Genel Ortalama</b>	<b>18,4</b>

Aşağıda yer alan Tablo 4.13’ te **toplam hekim başına günlük ortalama hasta sayıları** büyükten küçüğe doğru sıralanarak ADSH’ lar gösterilmiştir. 2017 yılı toplam hekim başına düşen günlük ortalama hasta sayısı hesaplamasında sağlık tesislerinin yıl içerisindeki diş hizmet sunum süresi dikkate alınarak hesaplanmıştır.

**Tablo 4.13. 2017 Yılı ADSH Toplam Hekim Başına Günlük Ortalama Hasta Sayıları**

S.No	Sağlık Tesisi	Toplam Hekim Başına Günlük Ortalama Hasta Sayısı
1	Mersin Ağız Diş Sağlığı Hastanesi	20,3
2	Sakarya Ağız ve Diş Sağlığı Hastanesi	17,8
3	Malatya Ağız ve Diş Sağlığı Hastanesi	16,4
4	Bursa Ağız ve Diş Sağlığı Hastanesi	15,6
5	Adana Fatma Kemal Timuçin Ağız ve Diş Sağlığı Hastanesi	15,4
6	Kayseri Nimet Bayraktar Ağız ve Diş Sağlığı Hastanesi	13,7
7	Trabzon Ağız ve Diş Sağlığı Hastanesi	13,6
8	Kahramanmaraş Ağız ve Diş Sağlığı Hastanesi	13,5
9	Şanlıurfa Ağız ve Diş Sağlığı Hastanesi	13,4
10	Eskişehir Ağız ve Diş Sağlığı Hastanesi	13,4
11	Sivas Ağız ve Diş Sağlığı Hastanesi	13,2
12	Erzincan T.C. SB. Erzincan Üniversitesi Ağız ve Diş Sağlığı E.A.H.	13,1
13	Denizli Ağız ve Diş Sağlığı Hastanesi	12,4
14	Samsun Ağız ve Diş Sağlığı Hastanesi	12,3
15	Tekirdağ Ağız ve Diş Sağlığı Hastanesi	11,1
16	İzmir Eğitim Diş Hastanesi	11,0
17	Konya Ağız ve Diş Sağlığı Hastanesi	10,5
18	Ankara 75.Yıl Ağız ve Diş Sağlığı Hastanesi	9,3
19	Ankara T.C. SB. Ankara YBÜ. Tepebaşı Ağız ve Diş Sağlığı E.A.H	8,7
20	İstanbul Okmeydanı Ağız ve Diş Sağlığı Hastanesi	8,5
21	İstanbul Ataşehir Ağız ve Diş Sağlığı Hastanesi	7,8
	<b>Genel Ortalama</b>	<b>11,9</b>

Aşağıda yer alan Tablo 4.14’ te *toplam hekim başına yıllık ortalama muayene sayıları* büyükten küçüğe doğru sıralanarak ADSH’ lar gösterilmiştir.

**Tablo 4.14. 2017 Yılı ADSH Toplam Hekim Başına Yıllık Ortalama Muayene Sayıları**

S.No	Sağlık Tesisi	Toplam Hekim Başına Yıllık Ortalama Muayene Sayısı
1	Sakarya Ağız ve Diş Sağlığı Hastanesi	6.691
2	Bursa Ağız ve Diş Sağlığı Hastanesi	6.667
3	Malatya Ağız ve Diş Sağlığı Hastanesi	6.014
4	Eskişehir Ağız ve Diş Sağlığı Hastanesi	5.814
5	Mersin Ağız Diş Sağlığı Hastanesi	5.598
6	Adana Fatma Kemal Timuçin Ağız ve Diş Sağlığı Hastanesi	5.562
7	Kayseri Nimet Bayraktar Ağız ve Diş Sağlığı Hastanesi	5.510
8	Samsun Ağız ve Diş Sağlığı Hastanesi	5.254
9	Erzincan T.C. SB. Erzincan Üniversitesi Ağız ve Diş Sağlığı E.A.H.	5.189
10	Trabzon Ağız ve Diş Sağlığı Hastanesi	5.081
11	İzmir Eğitim Diş Hastanesi	5.055
12	Denizli Ağız ve Diş Sağlığı Hastanesi	5.000
13	Kahramanmaraş Ağız ve Diş Sağlığı Hastanesi	4.732
14	Sivas Ağız ve Diş Sağlığı Hastanesi	4.686
15	Şanlıurfa Ağız ve Diş Sağlığı Hastanesi	4.485
16	Tekirdağ Ağız ve Diş Sağlığı Hastanesi	4.430
17	Konya Ağız ve Diş Sağlığı Hastanesi	4.228
18	Ankara T.C. SB. Ankara YBÜ. Tepebaşı Ağız ve Diş Sağlığı E.A.H	3.895
19	Ankara 75.Yıl Ağız ve Diş Sağlığı Hastanesi	3.591
20	İstanbul Okmeydanı Ağız ve Diş Sağlığı Hastanesi	3.532
21	İstanbul Ataşehir Ağız ve Diş Sağlığı Hastanesi	3.213
	<b>Genel Ortalama</b>	<b>4.735</b>

Aşağıda yer alan Tablo 4.15’ te *diş çekimi oranı* büyükten küçüğe doğru sıralanarak ADSH’ lar gösterilmiştir.

**Tablo 4.15. 2017 Yılı ADSH Diş Çekimi Oranları**

S.No	Sağlık Tesisi	Diş Çekim Oranı(%)
1	Şanlıurfa Ağız ve Diş Sağlığı Hastanesi	24,2
2	Mersin Ağız Diş Sağlığı Hastanesi	24,0
3	Sivas Ağız ve Diş Sağlığı Hastanesi	23,9
4	Kahramanmaraş Ağız ve Diş Sağlığı Hastanesi	22,3
5	Malatya Ağız ve Diş Sağlığı Hastanesi	22,2
6	Bursa Ağız ve Diş Sağlığı Hastanesi	20,8
7	Ankara T.C. SB. Ankara YBÜ. Tepebaşı Ağız ve Diş Sağlığı E.A.H	20,5
8	Kayseri Nimet Bayraktar Ağız ve Diş Sağlığı Hastanesi	18,7
9	Adana Fatma Kemal Timuçin Ağız ve Diş Sağlığı Hastanesi	17,7
10	Ankara 75.Yıl Ağız ve Diş Sağlığı Hastanesi	17,6
11	Eskişehir Ağız ve Diş Sağlığı Hastanesi	17,3
12	Konya Ağız ve Diş Sağlığı Hastanesi	17,2
13	Trabzon Ağız ve Diş Sağlığı Hastanesi	17,1
14	Denizli Ağız ve Diş Sağlığı Hastanesi	16,8
15	Tekirdağ Ağız ve Diş Sağlığı Hastanesi	16,6
16	Sakarya Ağız ve Diş Sağlığı Hastanesi	16,3
17	İstanbul Ataşehir Ağız ve Diş Sağlığı Hastanesi	15,8
18	Samsun Ağız ve Diş Sağlığı Hastanesi	15,5
19	Erzincan T.C. SB. Erzincan Üniversitesi Ağız ve Diş Sağlığı E.A.H	14,7
20	İstanbul Okmeydanı Ağız ve Diş Sağlığı Hastanesi	14,0
21	İzmir Eğitim Diş Hastanesi	11,9
	<b>Genel Oranı</b>	<b>18,1</b>

Aşağıda yer alan Tablo 4.16' da *endodontik (kanal) tedavisi oranı* büyükten küçüğe doğru sıralanarak ADSH' lar gösterilmiştir.

**Tablo 4.16. 2017 Yılı ADSH Endodontik (Kanal) Tedavisi Oranları**

S.No	Sağlık Tesisi	Endodontik Tedavi Oranı(%)
1	Erzincan T.C. SB. Erzincan Üniversitesi Ağız ve Diş Sağlığı E.A.H	23
2	Ankara 75.Yıl Ağız ve Diş Sağlığı Hastanesi	20
3	Ankara T.C. SB. Ankara YBÜ. Tepebaşı Ağız ve Diş Sağlığı E.A.H	20
4	Kayseri Nimet Bayraktar Ağız ve Diş Sağlığı Hastanesi	19
5	Kahramanmaraş Ağız ve Diş Sağlığı Hastanesi	19
6	Şanlıurfa Ağız ve Diş Sağlığı Hastanesi	19
7	İstanbul Okmeydanı Ağız ve Diş Sağlığı Hastanesi	19
8	Konya Ağız ve Diş Sağlığı Hastanesi	18
9	Sivas Ağız ve Diş Sağlığı Hastanesi	18
10	Trabzon Ağız ve Diş Sağlığı Hastanesi	16
11	Adana Fatma Kemal Timuçin Ağız ve Diş Sağlığı Hastanesi	16
12	Malatya Ağız ve Diş Sağlığı Hastanesi	14
13	Eskişehir Ağız ve Diş Sağlığı Hastanesi	13
14	İstanbul Ataşehir Ağız ve Diş Sağlığı Hastanesi	13
15	Samsun Ağız ve Diş Sağlığı Hastanesi	13
16	Sakarya Ağız ve Diş Sağlığı Hastanesi	12
17	Bursa Ağız ve Diş Sağlığı Hastanesi	12
18	Mersin Ağız Diş Sağlığı Hastanesi	11
19	Tekirdağ Ağız ve Diş Sağlığı Hastanesi	10
20	İzmir Eğitim Diş Hastanesi	9
21	Denizli Ağız ve Diş Sağlığı Hastanesi	9
	<b>Genel Oran</b>	<b>16</b>

Aşağıda yer alan Tablo 4.17’ de *konservatif (dolgu) tedavi oranı* büyükten küçüğe doğru sıralanarak ADSH’ lar gösterilmiştir.

**Tablo 4.17. 2017 Yılı ADSH Konservatif (Dolgu) Tedavi Oranları**

S.No	Sağlık Tesisi	Konservatif Tedavi Oranı(%)
1	İzmir Eğitim Diş Hastanesi	71
2	Samsun Ağız ve Diş Sağlığı Hastanesi	65
3	Tekirdağ Ağız ve Diş Sağlığı Hastanesi	64
4	İstanbul Ataşehir Ağız ve Diş Sağlığı Hastanesi	62
5	Denizli Ağız ve Diş Sağlığı Hastanesi	60
6	Mersin Ağız Diş Sağlığı Hastanesi	59
7	İstanbul Okmeydanı Ağız ve Diş Sağlığı Hastanesi	58
8	Trabzon Ağız ve Diş Sağlığı Hastanesi	58
9	Adana Fatma Kemal Timuçin Ağız ve Diş Sağlığı Hastanesi	57
10	Ankara 75.Yıl Ağız ve Diş Sağlığı Hastanesi	56
11	Eskişehir Ağız ve Diş Sağlığı Hastanesi	56
12	Konya Ağız ve Diş Sağlığı Hastanesi	55
13	Kahramanmaraş Ağız ve Diş Sağlığı Hastanesi	53
14	Sakarya Ağız ve Diş Sağlığı Hastanesi	52
15	Erzincan T.C. SB. Erzincan Üniversitesi Ağız ve Diş Sağlığı E.A.H	52
16	Ankara T.C. SB. Ankara YBÜ. Tepebaşı Ağız ve Diş Sağlığı E.A.H	50
17	Sivas Ağız ve Diş Sağlığı Hastanesi	49
18	Malatya Ağız ve Diş Sağlığı Hastanesi	49
19	Kayseri Nimet Bayraktar Ağız ve Diş Sağlığı Hastanesi	48
20	Bursa Ağız ve Diş Sağlığı Hastanesi	47
21	Şanlıurfa Ağız ve Diş Sağlığı Hastanesi	47
	<b>Genel Oran</b>	<b>56</b>

## 5. 2017 YILI AĞIZ VE DİŞ SAĞLIĞI MERKEZLERİNİN SAĞLIK HİZMETLERİ

Bu bölümde, 2017 yılında Kamu Hastaneleri Genel Müdürlüğüne bağlı ADSM' lerin sunmuş oldukları sağlık hizmetlerinin kurum bazlı sıralamasına yer verilmektedir. Bu bölümde, Gülhane Eğitim ve Araştırma Hastanesi verileri Gülhane Ağız ve Diş Sağlığı Merkezi verilerine dâhil edilmiştir.

Aşağıda yer alan Tablo 5.1' de *hasta sayıları* büyükten küçüğe doğru sıralanarak ADSM' ler gösterilmiştir.

**Tablo 5.1. 2017 Yılı ADSM Hasta Sayıları**

S.No	Sağlık Tesisi	Hasta Sayısı
1	Diyarbakır Ağız ve Diş Sağlığı Merkezi	494.090
2	Gaziantep Şehitkâmil Ağız ve Diş Sağlığı Merkezi	342.075
3	Antalya Ağız ve Diş Sağlığı Merkezi	284.746
4	Gaziantep Şahinbey Ağız ve Diş Sağlığı Merkezi	270.533
5	Van Ağız ve Diş Sağlığı Merkezi	269.064
6	İzmir Bornova Ağız ve Diş Sağlığı Merkezi	263.835
7	Elazığ Ağız ve Diş Sağlığı Merkezi	244.793
8	Konya Beyhekim Ağız ve Diş Sağlığı Merkezi	241.102
9	İzmir Alsancak Ağız ve Diş Sağlığı Merkezi	233.828
10	Kocaeli Darıca Ağız ve Diş Sağlığı Merkezi	225.177
11	İzmir Karşıyaka Ağız ve Diş Sağlığı Merkezi	225.142
12	Batman Ağız ve Diş Sağlığı Merkezi	213.780
13	Balıkesir Ağız ve Diş Sağlığı Merkezi	211.043
14	Erzurum Ağız ve Diş Sağlığı Merkezi	206.471
15	Ankara Balgat Ağız ve Diş Sağlığı Merkezi	203.265
16	Manisa Ağız ve Diş Sağlığı Merkezi	202.039
17	İstanbul Kartal Ağız ve Diş Sağlığı Merkezi	188.965
18	Bursa Nilüfer Ağız ve Diş Sağlığı Merkezi	188.537
19	Ankara Mamak Ağız ve Diş Sağlığı Merkezi	182.502
20	Ankara Topraklık Ağız ve Diş Sağlığı Merkezi	178.863
21	İstanbul Sancaktepe Ağız ve Diş Sağlığı Merkezi	178.390
22	Kütahya Ağız ve Diş Sağlığı Merkezi	178.177
23	İstanbul Güngören Ağız ve Diş Sağlığı Merkezi	173.241

S.No	Sağlık Tesisi	Hasta Sayısı
24	Adıyaman Ağız ve Diş Sağlığı Merkezi	171.542
25	Bursa Duaçınarı Ağız ve Diş Sağlığı Merkezi	168.044
26	Kocaeli Nuh Çimento Sanayi Vakfı Ağız ve Diş Sağlığı Merkezi	163.367
27	Çorum Ağız ve Diş Sağlığı Merkezi	155.197
28	İstanbul Bağcılar Ağız ve Diş Sağlığı Merkezi	153.506
29	Ankara Keçiören Osmanlı Ağız ve Diş Sağlığı Merkezi	149.631
30	Hatay Ağız ve Diş Sağlığı Merkezi	149.371
31	İstanbul Bahçelievler Ağız ve Diş Sağlığı Merkezi	149.352
32	Tekirdağ Çorlu Ağız ve Diş Sağlığı Merkezi	144.838
33	Aydın Ağız ve Diş Sağlığı Merkezi	140.664
34	Tokat Ağız ve Diş Sağlığı Merkezi	137.449
35	Mersin Tarsus Ağız ve Diş Sağlığı Merkezi	133.568
36	İstanbul Göztepe Ağız ve Diş Sağlığı Merkezi	132.675
37	Hatay İskenderun Ağız ve Diş Sağlığı Merkezi	131.183
38	Aksaray Ağız ve Diş Sağlığı Merkezi	126.426
39	İstanbul Beylikdüzü Ağız ve Diş Sağlığı Merkezi	125.517
40	Tekirdağ Çerkezköy Ağız ve Diş Sağlığı Merkezi	125.495
41	Düzce Ağız ve Diş Sağlığı Merkezi	125.152
42	Isparta Ağız ve Diş Sağlığı Merkezi	123.132
43	Ordu Ağız ve Diş Sağlığı Merkezi	121.375
44	Afyonkarahisar Ağız ve Diş Sağlığı Merkezi	120.152
45	Nevşehir Ağız ve Diş Sağlığı Merkezi	118.576
46	Ankara Karapürçek Ağız ve Diş Sağlığı Merkezi	117.921
47	Osmaniye Ağız ve Diş Sağlığı Merkezi	117.663
48	İstanbul Avcılar Ağız ve Diş Sağlığı Merkezi	115.922
49	Bolu İzzet Baysal Ağız ve Diş Sağlığı Merkezi	115.679
50	Kırşehir Ağız ve Diş Sağlığı Merkezi	111.658
51	Niğde Ağız ve Diş Sağlığı Merkezi	110.588
52	Zonguldak Ağız ve Diş Sağlığı Merkezi	109.601
53	Yozgat Ağız ve Diş Sağlığı Merkezi	109.598
54	Kırıkkale Ağız ve Diş Sağlığı Merkezi	106.279
55	Karabük Ağız ve Diş Sağlığı Merkezi	104.057

S.No	Sağlık Tesisi	Hasta Sayısı
56	Muğla Fethiye Ağız ve Diş Sağlığı Merkezi	103.105
57	Uşak Ağız ve Diş Sağlığı Merkezi	102.981
58	Antalya Alanya Ağız ve Diş Sağlığı Merkezi	102.905
59	Bursa İnegöl Ağız ve Diş Sağlığı Merkezi	102.811
60	Aydın Nazilli Ağız ve Diş Sağlığı Merkezi	102.010
61	T.C. Sağlık Bakanlığı Büyükçekmece Ağız ve Diş Sağlığı Merkezi	100.590
62	Mardin Ağız ve Diş Sağlığı Merkezi	100.461
63	Giresun Ağız ve Diş Sağlığı Merkezi	100.194
64	Ankara Gölbaşı Ağız ve Diş Sağlığı Merkezi	99.624
65	Mardin Kızıltepe Ağız ve Diş Sağlığı Merkezi	98.345
66	Kars Ağız ve Diş Sağlığı Merkezi	97.443
67	Ağrı Ağız ve Diş Sağlığı Merkezi	97.102
68	Çanakkale Ağız ve Diş Sağlığı Merkezi	96.041
69	Edirne Ağız ve Diş Sağlığı Merkezi	95.784
70	Kilis Ağız ve Diş Sağlığı Merkezi	95.355
71	Karaman Ağız ve Diş Sağlığı Merkezi	94.257
72	Ankara Sincan Ağız ve Diş Sağlığı Merkezi	93.634
73	Manisa Turgutlu Ağız ve Diş Sağlığı Merkezi	92.494
74	Iğdır Ağız ve Diş Sağlığı Merkezi	92.163
75	Ankara Etimesgut Ağız ve Diş Sağlığı Merkezi	92.030
76	Yalova Ağız ve Diş Sağlığı Merkezi	90.985
77	Rize Ağız ve Diş Sağlığı Merkezi	90.912
78	Zonguldak Karadeniz Ereğli Ağız ve Diş Sağlığı Merkezi	90.664
79	Bingöl Ağız ve Diş Sağlığı Merkezi	88.983
80	Muş Ağız ve Diş Sağlığı Merkezi	88.336
81	Amasya Ağız ve Diş Sağlığı Merkezi	88.287
82	İstanbul Küçükçekmece Ağız ve Diş Sağlığı Merkezi	88.100
83	İstanbul Beykoz Ağız ve Diş Sağlığı Merkezi	87.763
84	İstanbul Çekmeköy Ağız ve Diş Sağlığı Merkezi	87.583
85	Manisa Akhisar Ağız ve Diş Sağlığı Merkezi	87.213
86	Kocaeli Gölcük Ağız ve Diş Sağlığı Merkezi	86.775
87	Aydın Söke Ağız ve Diş Sağlığı Merkezi	85.762

S.No	Sağlık Tesisi	Hasta Sayısı
88	İzmir Narlıdere Ağız ve Diş Sağlığı Merkezi	84.935
89	Siirt Ağız ve Diş Sağlığı Merkezi	84.835
90	Samsun Bafra Ağız ve Diş Sağlığı Merkezi	84.163
91	Muğla Ağız ve Diş Sağlığı Merkezi	82.118
92	Kastamonu Ağız ve Diş Sağlığı Merkezi	81.409
93	Bartın Ağız ve Diş Sağlığı Merkezi	80.210
94	Antalya Manavgat Ağız ve Diş Sağlığı Merkezi	80.143
95	İstanbul Topçular Ağız ve Diş Sağlığı Merkezi	79.808
96	Balıkesir Edremit Ali Fahri Akıllıoğlu Ağız ve Diş Sağlığı Merkezi	78.778
97	Kahramanmaraş Elbistan Ağız ve Diş Sağlığı Merkezi	78.662
98	Çankırı Ağız ve Diş Sağlığı Merkezi	77.891
99	Manisa Salihli Ağız ve Diş Sağlığı Merkezi	76.236
100	Şanlıurfa Siverek Ağız ve Diş Sağlığı Merkezi	74.732
101	İstanbul Sarıyer Ağız ve Diş Sağlığı Merkezi	74.501
102	Kocaeli Körfez Ağız ve Diş Sağlığı Merkezi	73.492
103	İstanbul Sultangazi Ağız ve Diş Sağlığı Merkezi	72.356
104	Balıkesir Bandırma Ağız ve Diş Sağlığı Merkezi	71.216
105	Kocaeli Derince Ağız ve Diş Sağlığı Merkezi	71.051
106	Hatay Dörtyol Ağız ve Diş Sağlığı Merkezi	69.533
107	İstanbul Derviş Ali-Hesna Ceylan Ağız ve Diş Sağlığı Merkezi	67.930
108	Konya Ereğli Ağız ve Diş Sağlığı Merkezi	67.730
109	Kırklareli Ağız ve Diş Sağlığı Merkezi	67.570
110	İzmir Torbalı Ağız ve Diş Sağlığı Merkezi	66.398
111	Sinop Ağız ve Diş Sağlığı Merkezi	66.224
112	İzmir Menemen Ağız ve Diş Sağlığı Merkezi	62.100
113	Bilecik Ağız ve Diş Sağlığı Merkezi	60.666
114	Burdur Ağız ve Diş Sağlığı Merkezi	60.183
115	Bitlis Ağız ve Diş Sağlığı Merkezi	59.747
116	Kırklareli Lüleburgaz Ağız ve Diş Sağlığı Merkezi	57.673
117	Hatay Kırıkhan Ağız ve Diş Sağlığı Merkezi	57.398
118	İstanbul Üsküdar Ahmet Yüksel Özemre Ağız ve Diş Sağlığı Merkezi	56.974
119	Osmaniye Kadirli Ağız ve Diş Sağlığı Merkezi	55.551

<b>S.No</b>	<b>Sağlık Tesisi</b>	<b>Hasta Sayısı</b>
120	Şırnak Cizre Ağız ve Diş Sağlığı Merkezi	55.144
121	Gümüşhane Şehit Ebe Kevser Ceylan Ağız ve Diş Sağlığı Merkezi	50.642
122	Bayburt Ağız ve Diş Sağlığı Merkezi	47.107
123	Samsun Vezirköprü Ağız ve Diş Sağlığı Merkezi	47.082
124	Tunceli Ağız ve Diş Sağlığı Merkezi	45.211
125	Ardahan Ağız ve Diş Sağlığı Merkezi	44.767
126	Hakkari Ağız ve Diş Sağlığı Merkezi	42.018
127	Artvin Ağız ve Diş Sağlığı Merkezi	37.247
128	T.C. Sağlık Bakanlığı Ankara Gülhane Ağız ve Diş Sağlığı Merkezi	36.489
129	Şırnak Dt. Nurullah Kadirhan Ağız ve Diş Sağlığı Merkezi	35.909
130	Konya Akşehir Ağız ve Diş Sağlığı Merkezi	30.174
131	T.C Sağlık Bakanlığı Manisa Soma Ağız ve Diş Sağlığı Merkezi	16.841
132	Gaziantep Nizip Ağız ve Diş Sağlığı Merkezi	10.926
	<b>Genel Toplam</b>	<b>15.387.298</b>

Aşağıda yer alan Tablo 5.2' de *muayene sayıları* büyükten küçüğe doğru sıralanarak ADSM' ler gösterilmiştir.

**Tablo 5.2. 2017 Yılı ADSM Muayene Sayıları**

S.No	Sağlık Tesisi	Poliklinik Sayısı
1	Diyarbakır Ağız ve Diş Sağlığı Merkezi	683.659
2	Gaziantep Şehitkamil Ağız ve Diş Sağlığı Merkezi	487.861
3	Antalya Ağız ve Diş Sağlığı Merkezi	480.522
4	İzmir Bornova Ağız ve Diş Sağlığı Merkezi	428.610
5	İzmir Alsancak Ağız ve Diş Sağlığı Merkezi	396.005
6	Konya Beyhekim Ağız ve Diş Sağlığı Merkezi	381.690
7	İzmir Karşıyaka Ağız ve Diş Sağlığı Merkezi	374.955
8	Van Ağız ve Diş Sağlığı Merkezi	362.016
9	Gaziantep Şahinbey Ağız ve Diş Sağlığı Merkezi	354.733
10	Elazığ Ağız ve Diş Sağlığı Merkezi	348.405
11	Ankara Balgat Ağız ve Diş Sağlığı Merkezi	342.918
12	Kocaeli Darıca Ağız ve Diş Sağlığı Merkezi	332.987
13	Ankara Topraklık Ağız ve Diş Sağlığı Merkezi	309.093
14	Balıkesir Ağız ve Diş Sağlığı Merkezi	307.079
15	Manisa Ağız ve Diş Sağlığı Merkezi	307.077
16	İstanbul Güngören Ağız ve Diş Sağlığı Merkezi	307.072
17	İstanbul Kartal Ağız ve Diş Sağlığı Merkezi	305.359
18	Erzurum Ağız ve Diş Sağlığı Merkezi	292.043
19	Bursa Nilüfer Ağız ve Diş Sağlığı Merkezi	283.438
20	Batman Ağız ve Diş Sağlığı Merkezi	278.618
21	İstanbul Sancaktepe Ağız ve Diş Sağlığı Merkezi	270.703
22	Ankara Mamak Ağız ve Diş Sağlığı Merkezi	269.003
23	Kütahya Ağız ve Diş Sağlığı Merkezi	254.408
24	İstanbul Bağcılar Ağız ve Diş Sağlığı Merkezi	253.769
25	Kocaeli Nuh Çimento Sanayi Vakfı Ağız ve Diş Sağlığı Merkezi	250.062
26	İstanbul Bahçelievler Ağız ve Diş Sağlığı Merkezi	248.918
27	Hatay Ağız ve Diş Sağlığı Merkezi	239.876
28	Adıyaman Ağız ve Diş Sağlığı Merkezi	238.038

S.No	Sağlık Tesisi	Poliklinik Sayısı
29	Bursa Duaçınarı Ağız ve Diş Sağlığı Merkezi	238.005
30	Ankara Keçiören Osmanlı Ağız ve Diş Sağlığı Merkezi	230.239
31	Aydın Ağız ve Diş Sağlığı Merkezi	224.837
32	Tekirdağ Çorlu Ağız ve Diş Sağlığı Merkezi	224.249
33	Çorum Ağız ve Diş Sağlığı Merkezi	222.421
34	Tokat Ağız ve Diş Sağlığı Merkezi	221.704
35	İstanbul Göztepe Ağız ve Diş Sağlığı Merkezi	216.716
36	Ankara Karapürçek Ağız ve Diş Sağlığı Merkezi	197.570
37	İstanbul Beylikdüzü Ağız ve Diş Sağlığı Merkezi	193.046
38	Ordu Ağız ve Diş Sağlığı Merkezi	190.719
39	Düzce Ağız ve Diş Sağlığı Merkezi	190.210
40	Isparta Ağız ve Diş Sağlığı Merkezi	189.950
41	Hatay İskenderun Ağız ve Diş Sağlığı Merkezi	189.600
42	Kırşehir Ağız ve Diş Sağlığı Merkezi	186.333
43	Bolu İzzet Baysal Ağız ve Diş Sağlığı Merkezi	181.471
44	Tekirdağ Çerkezköy Ağız ve Diş Sağlığı Merkezi	178.914
45	İstanbul Avcılar Ağız ve Diş Sağlığı Merkezi	177.379
46	Nevşehir Ağız ve Diş Sağlığı Merkezi	173.235
47	Ankara Gölbaşı Ağız ve Diş Sağlığı Merkezi	170.172
48	Antalya Alanya Ağız ve Diş Sağlığı Merkezi	170.100
49	Aksaray Ağız ve Diş Sağlığı Merkezi	169.059
50	Afyonkarahisar Ağız ve Diş Sağlığı Merkezi	166.698
51	Zonguldak Ağız ve Diş Sağlığı Merkezi	165.404
52	Bursa İnegöl Ağız ve Diş Sağlığı Merkezi	164.897
53	Osmaniye Ağız ve Diş Sağlığı Merkezi	164.217
54	T.C. Sağlık Bakanlığı Büyükçekmece Ağız ve Diş Sağlığı Merkezi	163.258
55	Muğla Fethiye Ağız ve Diş Sağlığı Merkezi	163.092
56	Karabük Ağız ve Diş Sağlığı Merkezi	159.173
57	Amasya Ağız ve Diş Sağlığı Merkezi	158.825
58	Kırıkkale Ağız ve Diş Sağlığı Merkezi	157.720
59	Edirne Ağız ve Diş Sağlığı Merkezi	157.137
60	Ankara Sincan Ağız ve Diş Sağlığı Merkezi	156.625

S.No	Sağlık Tesisi	Poliklinik Sayısı
61	Yozgat Ağız ve Diş Sağlığı Merkezi	156.453
62	Mersin Tarsus Ağız ve Diş Sağlığı Merkezi	154.487
63	Aydın Nazilli Ağız ve Diş Sağlığı Merkezi	154.485
64	Aydın Söke Ağız ve Diş Sağlığı Merkezi	151.430
65	İzmir Narlıdere Ağız ve Diş Sağlığı Merkezi	149.702
66	Mardin Ağız ve Diş Sağlığı Merkezi	148.853
67	Çanakkale Ağız ve Diş Sağlığı Merkezi	147.352
68	Kilis Ağız ve Diş Sağlığı Merkezi	146.249
69	Samsun Bafra Ağız ve Diş Sağlığı Merkezi	145.207
70	İstanbul Çekmeköy Ağız ve Diş Sağlığı Merkezi	143.870
71	İstanbul Sarıyer Ağız ve Diş Sağlığı Merkezi	143.569
72	Zonguldak Karadeniz Ereğli Ağız ve Diş Sağlığı Merkezi	143.507
73	Antalya Manavgat Ağız ve Diş Sağlığı Merkezi	143.443
74	Uşak Ağız ve Diş Sağlığı Merkezi	143.258
75	Niğde Ağız ve Diş Sağlığı Merkezi	142.355
76	Giresun Ağız ve Diş Sağlığı Merkezi	141.504
77	Ankara Etimesgut Ağız ve Diş Sağlığı Merkezi	141.374
78	Kocaeli Gölcük Ağız ve Diş Sağlığı Merkezi	141.309
79	Manisa Turgutlu Ağız ve Diş Sağlığı Merkezi	140.739
80	İstanbul Küçükçekmece Ağız ve Diş Sağlığı Merkezi	140.166
81	Karaman Ağız ve Diş Sağlığı Merkezi	140.056
82	İstanbul Beykoz Ağız ve Diş Sağlığı Merkezi	138.918
83	Ağrı Ağız ve Diş Sağlığı Merkezi	137.714
84	Yalova Ağız ve Diş Sağlığı Merkezi	137.510
85	Kars Ağız ve Diş Sağlığı Merkezi	134.041
86	Mardin Kızıltepe Ağız ve Diş Sağlığı Merkezi	130.424
87	Bingöl Ağız ve Diş Sağlığı Merkezi	127.707
88	Rize Ağız ve Diş Sağlığı Merkezi	125.302
89	İstanbul Topçular Ağız ve Diş Sağlığı Merkezi	124.776
90	İğdır Ağız ve Diş Sağlığı Merkezi	124.540
91	Muğla Ağız ve Diş Sağlığı Merkezi	122.600
92	Kastamonu Ağız ve Diş Sağlığı Merkezi	119.885

<b>S.No</b>	<b>Sağlık Tesisi</b>	<b>Poliklinik Sayısı</b>
93	Muş Ağız ve Diş Sağlığı Merkezi	118.792
94	Manisa Akhisar Ağız ve Diş Sağlığı Merkezi	118.542
95	Manisa Salihli Ağız ve Diş Sağlığı Merkezi	117.576
96	Bartın Ağız ve Diş Sağlığı Merkezi	117.536
97	Balıkesir Bandırma Ağız ve Diş Sağlığı Merkezi	115.729
98	Çankırı Ağız ve Diş Sağlığı Merkezi	113.873
99	Balıkesir Edremit Ali Fahri Akıllıoğlu Ağız ve Diş Sağlığı Merkezi	112.681
100	Kocaeli Körfez Ağız ve Diş Sağlığı Merkezi	110.395
101	Siirt Ağız ve Diş Sağlığı Merkezi	109.905
102	Kahramanmaraş Elbistan Ağız ve Diş Sağlığı Merkezi	107.948
103	Kırklareli Ağız ve Diş Sağlığı Merkezi	105.870
104	Kocaeli Derince Ağız ve Diş Sağlığı Merkezi	105.422
105	Sinop Ağız ve Diş Sağlığı Merkezi	104.012
106	Hatay Dörtyol Ağız ve Diş Sağlığı Merkezi	103.832
107	Konya Ereğli Ağız ve Diş Sağlığı Merkezi	102.742
108	Burdur Ağız ve Diş Sağlığı Merkezi	100.028
109	İzmir Torbalı Ağız ve Diş Sağlığı Merkezi	99.659
110	İstanbul Sultangazi Ağız ve Diş Sağlığı Merkezi	98.783
111	İstanbul Derviş Ali-Hesna Ceylan Ağız ve Diş Sağlığı Merkezi	97.281
112	Bilecik Ağız ve Diş Sağlığı Merkezi	97.184
113	Şanlıurfa Siverek Ağız ve Diş Sağlığı Merkezi	96.891
114	İzmir Menemen Ağız ve Diş Sağlığı Merkezi	95.507
115	Kırklareli Lüleburgaz Ağız ve Diş Sağlığı Merkezi	89.691
116	İstanbul Üsküdar Ahmet Yüksel Özemre Ağız ve Diş Sağlığı Merkezi	87.438
117	Bitlis Ağız ve Diş Sağlığı Merkezi	84.292
118	Hatay Kırıkhan Ağız ve Diş Sağlığı Merkezi	84.040
119	Osmaniye Kadirli Ağız ve Diş Sağlığı Merkezi	83.908
120	Gümüşhane Şehit Ebe Kevser Ceylan Ağız ve Diş Sağlığı Merkezi	73.477
121	Tunceli Ağız ve Diş Sağlığı Merkezi	73.098
122	Samsun vezirköprü Ağız ve Diş Sağlığı Merkezi	72.010
123	Şırnak Cizre Ağız ve Diş Sağlığı Merkezi	70.687
124	Bayburt Ağız ve Diş Sağlığı Merkezi	68.867

<b>S.No</b>	<b>Sađlık Tesisi</b>	<b>Poliklinik Sayısı</b>
<b>125</b>	T.C. Sađlık Bakanlıđı Ankara Glhane Ađız ve Diř Sađlıđı Merkezi	68.777
<b>126</b>	Ardahan Ađız ve Diř Sađlıđı Merkezi	61.496
<b>127</b>	Artvin Ađız ve Diř Sađlıđı Merkezi	57.492
<b>128</b>	Hakkri Ađız ve Diř Sađlıđı Merkezi	50.300
<b>129</b>	řırnak Dt. Nurullah Kadirhan Ađız ve Diř Sađlıđı Merkezi	49.179
<b>130</b>	Konya Akřehir Ađız ve Diř Sađlıđı Merkezi	42.608
<b>131</b>	T.C Sađlık Bakanlıđı Manisa Soma Ađız ve Diř Sađlıđı Merkezi	26.886
<b>132</b>	Gaziantep Nizip Ađız ve Diř Sađlıđı Merkezi	14.332
	<b>Genel Toplam</b>	<b>23.293.443</b>

Aşağıda yer alan Tablo 5.3' te *sevk sayıları* küçükten büyüğe doğru sıralanarak ADSM' ler gösterilmiştir.

**Tablo 5.3. 2017 Yılı ADSM Sevk Sayıları**

S.No	Sağlık Tesisi	Sevk Sayısı
1	İstanbul Küçükçekmece Ağız ve Diş Sağlığı Merkezi	0
2	İstanbul Sultangazi Ağız ve Diş Sağlığı Merkezi	0
3	İstanbul Topçular Ağız ve Diş Sağlığı Merkezi	0
4	Ankara Keçiören Osmanlı Ağız ve Diş Sağlığı Merkezi	0
5	İzmir Narlıdere Ağız ve Diş Sağlığı Merkezi	0
6	İstanbul Beylikdüzü Ağız ve Diş Sağlığı Merkezi	0
7	Kocaeli Derince Ağız ve Diş Sağlığı Merkezi	0
8	İstanbul Avcılar Ağız ve Diş Sağlığı Merkezi	0
9	Konya Beyhekim Ağız ve Diş Sağlığı Merkezi	0
10	T.C. Sağlık Bakanlığı Büyükçekmece Ağız ve Diş Sağlığı Merkezi	0
11	T.C. Sağlık Bakanlığı Ankara Gülhane Ağız ve Diş Sağlığı Merkezi	0
12	İstanbul Çekmeköy Ağız ve Diş Sağlığı Merkezi	1
13	Bursa Duaçınarı Ağız ve Diş Sağlığı Merkezi	1
14	İstanbul Göztepe Ağız ve Diş Sağlığı Merkezi	1
15	Ankara Sincan Ağız ve Diş Sağlığı Merkezi	6
16	Gaziantep Nizip Ağız ve Diş Sağlığı Merkezi	6
17	Antalya Manavgat Ağız ve Diş Sağlığı Merkezi	7
18	Ankara Topraklık Ağız ve Diş Sağlığı Merkezi	8
19	İstanbul Sarıyer Ağız ve Diş Sağlığı Merkezi	8
20	İstanbul Üsküdar Ahmet Yüksel Özemre Ağız ve Diş Sağlığı Merkezi	9
21	Ankara Balgat Ağız ve Diş Sağlığı Merkezi	10
22	İzmir Torbalı Ağız ve Diş Sağlığı Merkezi	17
23	İstanbul Kartal Ağız ve Diş Sağlığı Merkezi	17
24	Kocaeli Körfez Ağız ve Diş Sağlığı Merkezi	17
25	Ankara Gölbaşı Ağız ve Diş Sağlığı Merkezi	20
26	İzmir Bornova Ağız ve Diş Sağlığı Merkezi	22
27	İstanbul Beykoz Ağız ve Diş Sağlığı Merkezi	23
28	Ankara Karapürçek Ağız ve Diş Sağlığı Merkezi	29

S.No	Sağlık Tesisi	Sevk Sayısı
29	İzmir Karşıyaka Ağız ve Diş Sağlığı Merkezi	39
30	İstanbul Bağcılar Ağız ve Diş Sağlığı Merkezi	40
31	Manisa Ağız ve Diş Sağlığı Merkezi	50
32	Tekirdağ Çerkezköy Ağız ve Diş Sağlığı Merkezi	60
33	Ankara Mamak Ağız ve Diş Sağlığı Merkezi	61
34	İstanbul Sancaktepe Ağız ve Diş Sağlığı Merkezi	83
35	İstanbul Derviş Ali-Hesna Ceylan Ağız ve Diş Sağlığı Merkezi	84
36	Ardahan Ağız ve Diş Sağlığı Merkezi	113
37	Manisa Turgutlu Ağız ve Diş Sağlığı Merkezi	118
38	İzmir Menemen Ağız ve Diş Sağlığı Merkezi	137
39	Kocaeli Darıca Ağız ve Diş Sağlığı Merkezi	139
40	İstanbul Güngören Ağız ve Diş Sağlığı Merkezi	150
41	T.C Sağlık Bakanlığı Manisa Soma Ağız ve Diş Sağlığı Merkezi	173
42	Kocaeli Gölcük Ağız ve Diş Sağlığı Merkezi	177
43	Hatay Dörtyol Ağız ve Diş Sağlığı Merkezi	205
44	Tunceli Ağız ve Diş Sağlığı Merkezi	214
45	Ankara Etimesgut Ağız ve Diş Sağlığı Merkezi	221
46	Kırklareli Ağız ve Diş Sağlığı Merkezi	235
47	İstanbul Bahçelievler Ağız ve Diş Sağlığı Merkezi	246
48	Antalya Alanya Ağız ve Diş Sağlığı Merkezi	252
49	Hatay İskenderun Ağız ve Diş Sağlığı Merkezi	277
50	Aksaray Ağız ve Diş Sağlığı Merkezi	283
51	İzmir Alsancak Ağız ve Diş Sağlığı Merkezi	284
52	Samsun Bafra Ağız ve Diş Sağlığı Merkezi	292
53	Edirne Ağız ve Diş Sağlığı Merkezi	320
54	Kırklareli Lüleburgaz Ağız ve Diş Sağlığı Merkezi	337
55	Kocaeli Nuh Çimento Sanayi Vakfı Ağız ve Diş Sağlığı Merkezi	340
56	Balıkesir Bandırma Ağız ve Diş Sağlığı Merkezi	341
57	Şırnak Cizre Ağız ve Diş Sağlığı Merkezi	342
58	Tekirdağ Çorlu Ağız ve Diş Sağlığı Merkezi	352
59	Balıkesir Edremit Ali Fahri Akıllıoğlu Ağız ve Diş Sağlığı Merkezi	356
60	Çanakkale Ağız ve Diş Sağlığı Merkezi	357

S.No	Sağlık Tesisi	Sevk Sayısı
61	Bursa İnegöl Ağız ve Diş Sağlığı Merkezi	381
62	Hakkari Ağız ve Diş Sağlığı Merkezi	405
63	Yalova Ağız ve Diş Sağlığı Merkezi	408
64	Hatay Kırıkhan Ağız ve Diş Sağlığı Merkezi	412
65	Manisa Akhisar Ağız ve Diş Sağlığı Merkezi	431
66	Şırnak Dt. Nurullah Kadirhan Ağız ve Diş Sağlığı Merkezi	435
67	Bilecik Ağız ve Diş Sağlığı Merkezi	436
68	Antalya Ağız ve Diş Sağlığı Merkezi	443
69	Kırıkkale Ağız ve Diş Sağlığı Merkezi	447
70	Osmaniye Kadirli Ağız ve Diş Sağlığı Merkezi	455
71	Aydın Ağız ve Diş Sağlığı Merkezi	468
72	Bursa Nilüfer Ağız ve Diş Sağlığı Merkezi	476
73	Burdur Ağız ve Diş Sağlığı Merkezi	540
74	Konya Ereğli Ağız ve Diş Sağlığı Merkezi	584
75	Mersin Tarsus Ağız ve Diş Sağlığı Merkezi	628
76	Artvin Ağız ve Diş Sağlığı Merkezi	649
77	Gümüşhane Şehit Ebe Kevser Ceylan Ağız ve Diş Sağlığı Merkezi	673
78	Hatay Ağız ve Diş Sağlığı Merkezi	684
79	Bolu İzzet Baysal Ağız ve Diş Sağlığı Merkezi	724
80	Samsun Vezirköprü Ağız ve Diş Sağlığı Merkezi	748
81	Siirt Ağız ve Diş Sağlığı Merkezi	754
82	Nevşehir Ağız ve Diş Sağlığı Merkezi	775
83	Balıkesir Ağız ve Diş Sağlığı Merkezi	781
84	Aydın Söke Ağız ve Diş Sağlığı Merkezi	785
85	Manisa Salihli Ağız ve Diş Sağlığı Merkezi	802
86	Şanlıurfa Siverek Ağız ve Diş Sağlığı Merkezi	806
87	Gaziantep Şahinbey Ağız ve Diş Sağlığı Merkezi	810
88	Bitlis Ağız ve Diş Sağlığı Merkezi	817
89	Düzce Ağız ve Diş Sağlığı Merkezi	820
90	Zonguldak Karadeniz Ereğli Ağız ve Diş Sağlığı Merkezi	843
91	Isparta Ağız ve Diş Sağlığı Merkezi	850
92	Osmaniye Ağız ve Diş Sağlığı Merkezi	929

<b>S.No</b>	<b>Sağlık Tesisi</b>	<b>Sevk Sayısı</b>
93	Kahramanmaraş Elbistan Ağız ve Diş Sağlığı Merkezi	939
94	Muğla Fethiye Ağız ve Diş Sağlığı Merkezi	1.012
95	Muş Ağız ve Diş Sağlığı Merkezi	1.079
96	Kastamonu Ağız ve Diş Sağlığı Merkezi	1.109
97	Aydın Nazilli Ağız ve Diş Sağlığı Merkezi	1.149
98	Kırşehir Ağız ve Diş Sağlığı Merkezi	1.195
99	Gaziantep Şehitkamil Ağız ve Diş Sağlığı Merkezi	1.198
100	Konya Akşehir Ağız ve Diş Sağlığı Merkezi	1.212
101	Zonguldak Ağız ve Diş Sağlığı Merkezi	1.233
102	Bayburt Ağız ve Diş Sağlığı Merkezi	1.265
103	Mardin Ağız ve Diş Sağlığı Merkezi	1.287
104	Muğla Ağız ve Diş Sağlığı Merkezi	1.294
105	Niğde Ağız ve Diş Sağlığı Merkezi	1.324
106	Giresun Ağız ve Diş Sağlığı Merkezi	1.354
107	Sinop Ağız ve Diş Sağlığı Merkezi	1.417
108	Mardin Kızıltepe Ağız ve Diş Sağlığı Merkezi	1.521
109	Afyonkarahisar Ağız ve Diş Sağlığı Merkezi	1.583
110	Batman Ağız ve Diş Sağlığı Merkezi	1.611
111	Rize Ağız ve Diş Sağlığı Merkezi	1.632
112	Bartın Ağız ve Diş Sağlığı Merkezi	1.638
113	Yozgat Ağız ve Diş Sağlığı Merkezi	1.653
114	Uşak Ağız ve Diş Sağlığı Merkezi	1.773
115	Amasya Ağız ve Diş Sağlığı Merkezi	1.795
116	Çankırı Ağız ve Diş Sağlığı Merkezi	1.815
117	Karabük Ağız ve Diş Sağlığı Merkezi	1.882
118	Kilis Ağız ve Diş Sağlığı Merkezi	1.907
119	Kars Ağız ve Diş Sağlığı Merkezi	1.931
120	Ordu Ağız ve Diş Sağlığı Merkezi	1.996
121	Kütahya Ağız ve Diş Sağlığı Merkezi	2.015
122	İğdır Ağız ve Diş Sağlığı Merkezi	2.033
123	Tokat Ağız ve Diş Sağlığı Merkezi	2.070
124	Karaman Ağız ve Diş Sağlığı Merkezi	2.159

<b>S.No</b>	<b>Saęlık Tesisi</b>	<b>Sevk Sayısı</b>
<b>125</b>	Bingöl Aęız ve Diş Saęlığı Merkezi	2.292
<b>126</b>	Aęrı Aęız ve Diş Saęlığı Merkezi	2.499
<b>127</b>	Adıyaman Aęız ve Diş Saęlığı Merkezi	3.462
<b>128</b>	Çorum Aęız ve Diş Saęlığı Merkezi	4.331
<b>129</b>	Elazığ Aęız ve Diş Saęlığı Merkezi	5.405
<b>130</b>	Erzurum Aęız ve Diş Saęlığı Merkezi	6.792
<b>131</b>	Van Aęız ve Diş Saęlığı Merkezi	12.998
<b>132</b>	Diyarbakır Aęız ve Diş Saęlığı Merkezi	17.569
	<b>Genel Toplam</b>	<b>131.508</b>

Aşağıda yer alan Tablo 5.4’ te *diş çekimi sayıları* büyükten küçüğe doğru sıralanarak ADSM’ ler gösterilmiştir.

**Tablo 5.4. 2017 Yılı ADSM Diş Çekimi Sayıları**

S.No	Sağlık Tesisi	Diş Çekimi Sayısı
1	Diyarbakır Ağız ve Diş Sağlığı Merkezi	162.210
2	Gaziantep Şehitkamil Ağız ve Diş Sağlığı Merkezi	95.322
3	Antalya Ağız ve Diş Sağlığı Merkezi	94.791
4	Gaziantep Şahinbey Ağız ve Diş Sağlığı Merkezi	85.689
5	Van Ağız ve Diş Sağlığı Merkezi	76.172
6	İzmir Bornova Ağız ve Diş Sağlığı Merkezi	68.482
7	Konya Beyhekim Ağız ve Diş Sağlığı Merkezi	65.805
8	Kocaeli Darıca Ağız ve Diş Sağlığı Merkezi	65.685
9	Elazığ Ağız ve Diş Sağlığı Merkezi	65.625
10	İzmir Alsancak Ağız ve Diş Sağlığı Merkezi	64.780
11	Erzurum Ağız ve Diş Sağlığı Merkezi	63.646
12	İzmir Karşıyaka Ağız ve Diş Sağlığı Merkezi	62.961
13	Kütahya Ağız ve Diş Sağlığı Merkezi	56.667
14	Bursa Nilüfer Ağız ve Diş Sağlığı Merkezi	55.763
15	Balıkesir Ağız ve Diş Sağlığı Merkezi	55.561
16	Ankara Mamak Ağız ve Diş Sağlığı Merkezi	53.991
17	Ankara Etimesgut Ağız ve Diş Sağlığı Merkezi	53.864
18	Kocaeli Nuh Çimento Sanayi Vakfı Ağız ve Diş Sağlığı Merkezi	51.200
19	Bursa Duaçınarı Ağız ve Diş Sağlığı Merkezi	49.337
20	Çorum Ağız ve Diş Sağlığı Merkezi	47.669
21	Aydın Ağız ve Diş Sağlığı Merkezi	46.283
22	İstanbul Bağcılar Ağız ve Diş Sağlığı Merkezi	46.102
23	İstanbul Kartal Ağız ve Diş Sağlığı Merkezi	46.081
24	Manisa Ağız ve Diş Sağlığı Merkezi	45.989
25	İstanbul Güngören Ağız ve Diş Sağlığı Merkezi	45.537
26	Düzce Ağız ve Diş Sağlığı Merkezi	45.503
27	Ankara Balgat Ağız ve Diş Sağlığı Merkezi	44.162
28	Ankara Keçiören Osmanlı Ağız ve Diş Sağlığı Merkezi	42.929

S.No	Sağlık Tesisi	Diş Çekimi Sayısı
29	Hatay İskenderun Ağız ve Diş Sağlığı Merkezi	41.714
30	İstanbul Bahçelievler Ağız ve Diş Sağlığı Merkezi	41.357
31	Afyonkarahisar Ağız ve Diş Sağlığı Merkezi	40.975
32	Ankara Topraklık Ağız ve Diş Sağlığı Merkezi	40.817
33	Hatay Ağız ve Diş Sağlığı Merkezi	40.768
34	Adıyaman Ağız ve Diş Sağlığı Merkezi	40.723
35	İstanbul Sancaktepe Ağız ve Diş Sağlığı Merkezi	40.672
36	Tekirdağ Çorlu Ağız ve Diş Sağlığı Merkezi	39.479
37	Ankara Karapürçek Ağız ve Diş Sağlığı Merkezi	39.227
38	Bursa İnegöl Ağız ve Diş Sağlığı Merkezi	37.691
39	Kilis Ağız ve Diş Sağlığı Merkezi	37.438
40	Tokat Ağız ve Diş Sağlığı Merkezi	37.227
41	Aksaray Ağız ve Diş Sağlığı Merkezi	37.092
42	Manisa Akhisar Ağız ve Diş Sağlığı Merkezi	36.626
43	Nevşehir Ağız ve Diş Sağlığı Merkezi	36.561
44	Yozgat Ağız ve Diş Sağlığı Merkezi	36.536
45	Giresun Ağız ve Diş Sağlığı Merkezi	36.113
46	Niğde Ağız ve Diş Sağlığı Merkezi	35.702
47	İstanbul Beylikdüzü Ağız ve Diş Sağlığı Merkezi	35.398
48	Osmaniye Ağız ve Diş Sağlığı Merkezi	35.371
49	Kars Ağız ve Diş Sağlığı Merkezi	35.083
50	Kırşehir Ağız ve Diş Sağlığı Merkezi	34.295
51	Batman Ağız ve Diş Sağlığı Merkezi	34.064
52	Zonguldak Ağız ve Diş Sağlığı Merkezi	34.057
53	Isparta Ağız ve Diş Sağlığı Merkezi	33.421
54	Ordu Ağız ve Diş Sağlığı Merkezi	33.158
55	Manisa Turgutlu Ağız ve Diş Sağlığı Merkezi	32.921
56	İstanbul Avcılar Ağız ve Diş Sağlığı Merkezi	31.755
57	Karaman Ağız ve Diş Sağlığı Merkezi	31.391
58	T.C. Sağlık Bakanlığı Büyükçekmece Ağız ve Diş Sağlığı Merkezi	31.372
59	Ağrı Ağız ve Diş Sağlığı Merkezi	31.303
60	Tekirdağ Çerkezköy Ağız ve Diş Sağlığı Merkezi	31.230

S.No	Sağlık Tesisi	Diş Çekimi Sayısı
61	Aydın Nazilli Ağız ve Diş Sağlığı Merkezi	30.788
62	Ankara Sincan Ağız ve Diş Sağlığı Merkezi	30.533
63	Kırıkkale Ağız ve Diş Sağlığı Merkezi	30.526
64	Mersin Tarsus Ağız ve Diş Sağlığı Merkezi	30.279
65	Uşak Ağız ve Diş Sağlığı Merkezi	29.690
66	Mardin Ağız ve Diş Sağlığı Merkezi	28.911
67	Karabük Ağız ve Diş Sağlığı Merkezi	28.018
68	Kahramanmaraş Elbistan Ağız ve Diş Sağlığı Merkezi	27.749
69	Bolu İzzet Baysal Ağız ve Diş Sağlığı Merkezi	27.565
70	Manisa Salihli Ağız ve Diş Sağlığı Merkezi	27.292
71	Samsun Bafra Ağız ve Diş Sağlığı Merkezi	27.108
72	İstanbul Göztepe Ağız ve Diş Sağlığı Merkezi	26.961
73	Bartın Ağız ve Diş Sağlığı Merkezi	26.756
74	Antalya Alanya Ağız ve Diş Sağlığı Merkezi	26.678
75	Mardin Kızıltepe Ağız ve Diş Sağlığı Merkezi	26.381
76	Yalova Ağız ve Diş Sağlığı Merkezi	25.889
77	Iğdır Ağız ve Diş Sağlığı Merkezi	25.757
78	Edirne Ağız ve Diş Sağlığı Merkezi	25.198
79	İstanbul Çekmeköy Ağız ve Diş Sağlığı Merkezi	25.003
80	İstanbul Beykoz Ağız ve Diş Sağlığı Merkezi	24.804
81	Bingöl Ağız ve Diş Sağlığı Merkezi	24.708
82	Aydın Söke Ağız ve Diş Sağlığı Merkezi	24.689
83	Zonguldak Karadeniz Ereğli Ağız ve Diş Sağlığı Merkezi	24.613
84	Ankara Gölbaşı Ağız ve Diş Sağlığı Merkezi	23.927
85	Kastamonu Ağız ve Diş Sağlığı Merkezi	23.833
86	Muş Ağız ve Diş Sağlığı Merkezi	23.813
87	Balıkesir Bandırma Ağız ve Diş Sağlığı Merkezi	23.330
88	Konya Ereğli Ağız ve Diş Sağlığı Merkezi	22.560
89	İstanbul Küçükçekmece Ağız ve Diş Sağlığı Merkezi	22.337
90	Amasya Ağız ve Diş Sağlığı Merkezi	22.329
91	Çankırı Ağız ve Diş Sağlığı Merkezi	22.285
92	Antalya Manavgat Ağız ve Diş Sağlığı Merkezi	22.222

S.No	Sağlık Tesisi	Diş Çekimi Sayısı
93	İstanbul Sarıyer Ağız ve Diş Sağlığı Merkezi	21.954
94	İzmir Torbalı Ağız ve Diş Sağlığı Merkezi	21.649
95	Muğla Fethiye Ağız ve Diş Sağlığı Merkezi	21.646
96	İstanbul Topçular Ağız ve Diş Sağlığı Merkezi	21.080
97	Kocaeli Gölcük Ağız ve Diş Sağlığı Merkezi	20.572
98	Balıkesir Edremit Ali Fahri Akıllıoğlu Ağız ve Diş Sağlığı Merkezi	20.294
99	Hatay Kırıkhan Ağız ve Diş Sağlığı Merkezi	20.229
100	Rize Ağız ve Diş Sağlığı Merkezi	19.614
101	İzmir Menemen Ağız ve Diş Sağlığı Merkezi	19.376
102	Çanakkale Ağız ve Diş Sağlığı Merkezi	19.185
103	Şanlıurfa Siverek Ağız ve Diş Sağlığı Merkezi	19.096
104	Muğla Ağız ve Diş Sağlığı Merkezi	18.679
105	İstanbul Derviş Ali-Hesna Ceylan Ağız ve Diş Sağlığı Merkezi	18.539
106	Kırklareli Lüleburgaz Ağız ve Diş Sağlığı Merkezi	18.525
107	Hatay Dört Yol Ağız ve Diş Sağlığı Merkezi	18.108
108	Siirt Ağız ve Diş Sağlığı Merkezi	17.976
109	Kocaeli Derince Ağız ve Diş Sağlığı Merkezi	17.337
110	Bilecik Ağız ve Diş Sağlığı Merkezi	17.298
111	Sinop Ağız ve Diş Sağlığı Merkezi	16.738
112	Osmaniye Kadirli Ağız ve Diş Sağlığı Merkezi	16.467
113	İzmir Narlıdere Ağız ve Diş Sağlığı Merkezi	16.458
114	Kırklareli Ağız ve Diş Sağlığı Merkezi	16.350
115	Burdur Ağız ve Diş Sağlığı Merkezi	16.111
116	Kocaeli Körfez Ağız ve Diş Sağlığı Merkezi	15.522
117	Bayburt Ağız ve Diş Sağlığı Merkezi	14.919
118	Ardahan Ağız ve Diş Sağlığı Merkezi	14.521
119	İstanbul Üsküdar Ahmet Yüksel Özemre Ağız ve Diş Sağlığı Merkezi	14.206
120	Samsun vezirköprü Ağız ve Diş Sağlığı Merkezi	13.765
121	Bitlis Ağız ve Diş Sağlığı Merkezi	13.574
122	Hakkari Ağız ve Diş Sağlığı Merkezi	13.172
123	Şırnak Cizre Ağız ve Diş Sağlığı Merkezi	12.908
124	İstanbul Sultangazi Ağız ve Diş Sağlığı Merkezi	11.247

<b>S.No</b>	<b>Sağlık Tesisi</b>	<b>Diş Çekimi Sayısı</b>
<b>125</b>	Konya Akşehir Ağız ve Diş Sağlığı Merkezi	10.746
<b>126</b>	Gümüşhane Şehit Ebe Kevser Ceylan Ağız ve Diş Sağlığı Merkezi	10.422
<b>127</b>	Şırnak Dt. Nurullah Kadirhan Ağız ve Diş Sağlığı Merkezi	10.017
<b>128</b>	T.C. Sağlık Bakanlığı Ankara Gülhane Ağız ve Diş Sağlığı Merkezi	7.905
<b>129</b>	Artvin Ağız ve Diş Sağlığı Merkezi	7.780
<b>130</b>	Tunceli Ağız ve Diş Sağlığı Merkezi	6.941
<b>131</b>	T.C Sağlık Bakanlığı Manisa Soma Ağız ve Diş Sağlığı Merkezi	6.262
<b>132</b>	Gaziantep Nizip Ağız ve Diş Sağlığı Merkezi	4.519
	<b>Genel Toplam</b>	<b>4.373.582</b>

Aşağıda yer alan Tablo 5.5' te *konservatif tedavi sayıları* büyükten küçüğe doğru sıralanarak ADSM' ler gösterilmiştir.

**Tablo 5.5 2017 Yılı ADSM Konservatif (Dolgu) Tedavi Sayıları**

S.No	Sağlık Tesisi	Toplam Konservatif Tedavi Sayısı
1	Diyarbakır Ağız ve Diş Sağlığı Merkezi	430.124
2	İzmir Alsancak Ağız ve Diş Sağlığı Merkezi	207.839
3	Antalya Ağız ve Diş Sağlığı Merkezi	194.029
4	İzmir Karşıyaka Ağız ve Diş Sağlığı Merkezi	193.777
5	İzmir Bornova Ağız ve Diş Sağlığı Merkezi	174.469
6	Gaziantep Şehitkamil Ağız ve Diş Sağlığı Merkezi	166.996
7	Balıkesir Ağız ve Diş Sağlığı Merkezi	164.152
8	Batman Ağız ve Diş Sağlığı Merkezi	149.938
9	Ankara Balgat Ağız ve Diş Sağlığı Merkezi	138.528
10	Ankara Topraklık Ağız ve Diş Sağlığı Merkezi	132.555
11	Adıyaman Ağız ve Diş Sağlığı Merkezi	132.452
12	Konya Beyhekim Ağız ve Diş Sağlığı Merkezi	127.123
13	Ankara Keçiören Osmanlı Ağız ve Diş Sağlığı Merkezi	126.771
14	Ankara Mamak Ağız ve Diş Sağlığı Merkezi	123.560
15	İstanbul Sancaktepe Ağız ve Diş Sağlığı Merkezi	117.588
16	Van Ağız ve Diş Sağlığı Merkezi	117.271
17	Kütahya Ağız ve Diş Sağlığı Merkezi	108.811
18	İstanbul Kartal Ağız ve Diş Sağlığı Merkezi	105.259
19	Tokat Ağız ve Diş Sağlığı Merkezi	103.741
20	Gaziantep Şahinbey Ağız ve Diş Sağlığı Merkezi	97.848
21	İstanbul Bahçelievler Ağız ve Diş Sağlığı Merkezi	93.877
22	Tekirdağ Çorlu Ağız ve Diş Sağlığı Merkezi	93.115
23	Elazığ Ağız ve Diş Sağlığı Merkezi	92.386
24	Bolu İzzet Baysal Ağız ve Diş Sağlığı Merkezi	86.772
25	Tunceli Ağız ve Diş Sağlığı Merkezi	86.469
26	İstanbul Bağcılar Ağız ve Diş Sağlığı Merkezi	82.975
27	İstanbul Güngören Ağız ve Diş Sağlığı Merkezi	80.207

S.No	Sağlık Tesisi	Toplam Konservatif Tedavi Sayısı
28	Ankara Gölbaşı Ağız ve Diş Sağlığı Merkezi	79.376
29	Bursa Duaçınarı Ağız ve Diş Sağlığı Merkezi	77.872
30	İzmir Narlıdere Ağız ve Diş Sağlığı Merkezi	77.766
31	Bursa Nilüfer Ağız ve Diş Sağlığı Merkezi	77.378
32	Erzurum Ağız ve Diş Sağlığı Merkezi	75.578
33	Muğla Ağız ve Diş Sağlığı Merkezi	75.318
34	Manisa Ağız ve Diş Sağlığı Merkezi	74.690
35	Ankara Karapürçek Ağız ve Diş Sağlığı Merkezi	74.014
36	Muğla Fethiye Ağız ve Diş Sağlığı Merkezi	72.623
37	Mersin Tarsus Ağız ve Diş Sağlığı Merkezi	72.459
38	Ankara Sincan Ağız ve Diş Sağlığı Merkezi	66.912
39	Hatay İskenderun Ağız ve Diş Sağlığı Merkezi	66.667
40	İstanbul Beylikdüzü Ağız ve Diş Sağlığı Merkezi	66.466
41	İstanbul Çekmeköy Ağız ve Diş Sağlığı Merkezi	65.779
42	Kocaeli Darıca Ağız ve Diş Sağlığı Merkezi	64.424
43	Amasya Ağız ve Diş Sağlığı Merkezi	64.105
44	İstanbul Göztepe Ağız ve Diş Sağlığı Merkezi	63.491
45	Kocaeli Nuh Çimento Sanayi Vakfı Ağız ve Diş Sağlığı Merkezi	62.927
46	Antalya Alanya Ağız ve Diş Sağlığı Merkezi	60.924
47	Osmaniye Ağız ve Diş Sağlığı Merkezi	60.099
48	Düzce Ağız ve Diş Sağlığı Merkezi	59.934
49	Tekirdağ Çerkezköy Ağız ve Diş Sağlığı Merkezi	59.559
50	İstanbul Küçükçekmece Ağız ve Diş Sağlığı Merkezi	59.315
51	Çorum Ağız ve Diş Sağlığı Merkezi	59.047
52	Aydın Ağız ve Diş Sağlığı Merkezi	57.914
53	Samsun Bafra Ağız ve Diş Sağlığı Merkezi	56.542
54	İstanbul Beykoz Ağız ve Diş Sağlığı Merkezi	56.516
55	Hatay Ağız ve Diş Sağlığı Merkezi	56.009
56	Isparta Ağız ve Diş Sağlığı Merkezi	55.035
57	Edirne Ağız ve Diş Sağlığı Merkezi	54.941
58	Kırıkkale Ağız ve Diş Sağlığı Merkezi	54.037

S.No	Sağlık Tesisi	Toplam Konservatif Tedavi Sayısı
59	İstanbul Sarıyer Ağız ve Diş Sağlığı Merkezi	53.460
60	Mardin Ağız ve Diş Sağlığı Merkezi	52.030
61	Hakkari Ağız ve Diş Sağlığı Merkezi	50.910
62	Şırnak Cizre Ağız ve Diş Sağlığı Merkezi	50.513
63	Burdur Ağız ve Diş Sağlığı Merkezi	50.486
64	Rize Ağız ve Diş Sağlığı Merkezi	48.510
65	Aksaray Ağız ve Diş Sağlığı Merkezi	48.481
66	Bitlis Ağız ve Diş Sağlığı Merkezi	47.698
67	İstanbul Avcılar Ağız ve Diş Sağlığı Merkezi	47.418
68	T.C. Sağlık Bakanlığı Büyükçekmece Ağız ve Diş Sağlığı Merkezi	47.349
69	Mardin Kızıltepe Ağız ve Diş Sağlığı Merkezi	47.188
70	Bilecik Ağız ve Diş Sağlığı Merkezi	46.942
71	Yalova Ağız ve Diş Sağlığı Merkezi	46.768
72	Ordu Ağız ve Diş Sağlığı Merkezi	46.263
73	Uşak Ağız ve Diş Sağlığı Merkezi	45.949
74	Antalya Manavgat Ağız ve Diş Sağlığı Merkezi	45.209
75	Ankara Etimesgut Ağız ve Diş Sağlığı Merkezi	44.872
76	Aydın Söke Ağız ve Diş Sağlığı Merkezi	44.627
77	Kocaeli Gölcük Ağız ve Diş Sağlığı Merkezi	43.318
78	Afyonkarahisar Ağız ve Diş Sağlığı Merkezi	42.781
79	Nevşehir Ağız ve Diş Sağlığı Merkezi	42.608
80	Karabük Ağız ve Diş Sağlığı Merkezi	42.074
81	İzmir Torbalı Ağız ve Diş Sağlığı Merkezi	41.557
82	Hatay Dörtyol Ağız ve Diş Sağlığı Merkezi	41.298
83	Kilis Ağız ve Diş Sağlığı Merkezi	41.187
84	Giresun Ağız ve Diş Sağlığı Merkezi	41.002
85	Niğde Ağız ve Diş Sağlığı Merkezi	40.783
86	Bursa İnegöl Ağız ve Diş Sağlığı Merkezi	40.342
87	Zonguldak Karadeniz Ereğli Ağız ve Diş Sağlığı Merkezi	40.175
88	Bingöl Ağız ve Diş Sağlığı Merkezi	39.627
89	Aydın Nazilli Ağız ve Diş Sağlığı Merkezi	39.283

S.No	Sağlık Tesisi	Toplam Konservatif Tedavi Sayısı
90	Hatay Kırıkhan Ağız ve Diş Sağlığı Merkezi	38.339
91	Zonguldak Ağız ve Diş Sağlığı Merkezi	37.475
92	Karaman Ağız ve Diş Sağlığı Merkezi	37.226
93	Manisa Turgutlu Ağız ve Diş Sağlığı Merkezi	37.060
94	Manisa Salihli Ağız ve Diş Sağlığı Merkezi	37.010
95	Çanakkale Ağız ve Diş Sağlığı Merkezi	36.229
96	Osmaniye Kadirli Ağız ve Diş Sağlığı Merkezi	35.693
97	İstanbul Topçular Ağız ve Diş Sağlığı Merkezi	35.481
98	İzmir Menemen Ağız ve Diş Sağlığı Merkezi	33.693
99	Yozgat Ağız ve Diş Sağlığı Merkezi	32.241
100	İğdır Ağız ve Diş Sağlığı Merkezi	31.841
101	Kocaeli Derince Ağız ve Diş Sağlığı Merkezi	31.746
102	Kırklareli Ağız ve Diş Sağlığı Merkezi	31.621
103	İstanbul Üsküdar Ahmet Yüksel Özemre Ağız ve Diş Sağlığı Merkezi	31.430
104	Şanlıurfa Siverek Ağız ve Diş Sağlığı Merkezi	30.947
105	İstanbul Derviş Ali-Hesna Ceylan Ağız ve Diş Sağlığı Merkezi	30.409
106	Kocaeli Körfez Ağız ve Diş Sağlığı Merkezi	29.784
107	Manisa Akhisar Ağız ve Diş Sağlığı Merkezi	29.223
108	Konya Ereğli Ağız ve Diş Sağlığı Merkezi	29.146
109	Bartın Ağız ve Diş Sağlığı Merkezi	29.070
110	Çankırı Ağız ve Diş Sağlığı Merkezi	28.857
111	Sinop Ağız ve Diş Sağlığı Merkezi	28.653
112	Balıkesir Bandırma Ağız ve Diş Sağlığı Merkezi	28.058
113	Şırnak Dt. Nurullah Kadirhan Ağız ve Diş Sağlığı Merkezi	27.577
114	Siirt Ağız ve Diş Sağlığı Merkezi	26.933
115	Kırşehir Ağız ve Diş Sağlığı Merkezi	25.663
116	Ağrı Ağız ve Diş Sağlığı Merkezi	25.480
117	Kars Ağız ve Diş Sağlığı Merkezi	24.874
118	Gümüşhane Şehit Ebe Kevser Ceylan Ağız ve Diş Sağlığı Merkezi	24.759
119	Muş Ağız ve Diş Sağlığı Merkezi	24.104
120	Ardahan Ağız ve Diş Sağlığı Merkezi	22.801

S.No	Sağlık Tesisi	Toplam Konservatif Tedavi Sayısı
121	Kahramanmaraş Elbistan Ağız ve Diş Sağlığı Merkezi	22.489
122	İstanbul Sultangazi Ağız ve Diş Sağlığı Merkezi	21.789
123	Kastamonu Ağız ve Diş Sağlığı Merkezi	20.421
124	Kırklareli Lüleburgaz Ağız ve Diş Sağlığı Merkezi	20.328
125	Artvin Ağız ve Diş Sağlığı Merkezi	16.257
126	Samsun vezirköprü Ağız ve Diş Sağlığı Merkezi	16.047
127	Balıkesir Edremit Ali Fahri Akıllıoğlu Ağız ve Diş Sağlığı Merkezi	15.699
128	Bayburt Ağız ve Diş Sağlığı Merkezi	14.153
129	Gaziantep Nizip Ağız ve Diş Sağlığı Merkezi	10.242
130	T.C. Sağlık Bakanlığı Ankara Gülhane Ağız ve Diş Sağlığı Merkezi	9.848
131	Konya Akşehir Ağız ve Diş Sağlığı Merkezi	8.562
132	T.C Sağlık Bakanlığı Manisa Soma Ağız ve Diş Sağlığı Merkezi	4.894
	<b>Genel Toplam</b>	<b>8.291.209</b>

Aşağıda yer alan Tablo 5.6' da *endodontik tedavi sayıları* büyükten küçüğe doğru sıralanarak ADSM' ler gösterilmiştir.

**Tablo 5.6. 2017 Yılı ADSM Endodontik (Kanal) Tedavi Sayıları**

S.No	Sağlık Tesisi	Toplam Endodontik Tedavi Sayısı
1	Diyarbakır Ağız ve Diş Sağlığı Merkezi	93.243
2	Batman Ağız ve Diş Sağlığı Merkezi	57.412
3	Konya Beyhekim Ağız ve Diş Sağlığı Merkezi	50.283
4	Gaziantep Şehitkamil Ağız ve Diş Sağlığı Merkezi	46.931
5	Ankara Balgat Ağız ve Diş Sağlığı Merkezi	36.921
6	Adıyaman Ağız ve Diş Sağlığı Merkezi	36.821
7	Tokat Ağız ve Diş Sağlığı Merkezi	36.520
8	İstanbul Sancaktepe Ağız ve Diş Sağlığı Merkezi	36.424
9	Antalya Ağız ve Diş Sağlığı Merkezi	36.402
10	Van Ağız ve Diş Sağlığı Merkezi	36.366
11	Ankara Topraklık Ağız ve Diş Sağlığı Merkezi	36.132
12	İstanbul Kartal Ağız ve Diş Sağlığı Merkezi	35.657
13	Ankara Mamak Ağız ve Diş Sağlığı Merkezi	32.460
14	Elazığ Ağız ve Diş Sağlığı Merkezi	31.071
15	İstanbul Güngören Ağız ve Diş Sağlığı Merkezi	30.165
16	Ankara Keçiören Osmanlı Ağız ve Diş Sağlığı Merkezi	30.141
17	Gaziantep Şahinbey Ağız ve Diş Sağlığı Merkezi	29.201
18	İzmir Bornova Ağız ve Diş Sağlığı Merkezi	26.704
19	İstanbul Bağcılar Ağız ve Diş Sağlığı Merkezi	26.550
20	Kocaeli Darıca Ağız ve Diş Sağlığı Merkezi	26.219
21	Erzurum Ağız ve Diş Sağlığı Merkezi	24.163
22	Tunceli Ağız ve Diş Sağlığı Merkezi	23.667
23	Ankara Gölbaşı Ağız ve Diş Sağlığı Merkezi	22.734
24	Tekirdağ Çorlu Ağız ve Diş Sağlığı Merkezi	21.990
25	Amasya Ağız ve Diş Sağlığı Merkezi	21.217
26	İstanbul Bahçelievler Ağız ve Diş Sağlığı Merkezi	21.209
27	İzmir Karşıyaka Ağız ve Diş Sağlığı Merkezi	20.863

S.No	Sağlık Tesisi	Toplam Endodontik Tedavi Sayısı
28	Bolu İzzet Baysal Ağız ve Diş Sağlığı Merkezi	20.812
29	Kütahya Ağız ve Diş Sağlığı Merkezi	20.335
30	Ankara Karapürçek Ağız ve Diş Sağlığı Merkezi	20.098
31	Bingöl Ağız ve Diş Sağlığı Merkezi	18.938
32	Mardin Kızıltepe Ağız ve Diş Sağlığı Merkezi	18.509
33	İstanbul Beylikdüzü Ağız ve Diş Sağlığı Merkezi	18.406
34	Mardin Ağız ve Diş Sağlığı Merkezi	18.390
35	Karabük Ağız ve Diş Sağlığı Merkezi	18.000
36	İstanbul Çekmeköy Ağız ve Diş Sağlığı Merkezi	17.576
37	Ankara Sincan Ağız ve Diş Sağlığı Merkezi	17.321
38	Düzce Ağız ve Diş Sağlığı Merkezi	17.302
39	Aksaray Ağız ve Diş Sağlığı Merkezi	17.283
40	Samsun Bafra Ağız ve Diş Sağlığı Merkezi	17.228
41	Ankara Etimesgut Ağız ve Diş Sağlığı Merkezi	16.735
42	İzmir Alsancak Ağız ve Diş Sağlığı Merkezi	16.329
43	Çorum Ağız ve Diş Sağlığı Merkezi	16.222
44	Kocaeli Nuh Çimento Sanayi Vakfı Ağız ve Diş Sağlığı Merkezi	16.095
45	Bitlis Ağız ve Diş Sağlığı Merkezi	15.901
46	Balıkesir Ağız ve Diş Sağlığı Merkezi	15.777
47	Aydın Ağız ve Diş Sağlığı Merkezi	15.672
48	Bursa Nilüfer Ağız ve Diş Sağlığı Merkezi	15.397
49	İstanbul Küçükçekmece Ağız ve Diş Sağlığı Merkezi	15.322
50	İstanbul Göztepe Ağız ve Diş Sağlığı Merkezi	14.861
51	Aydın Nazilli Ağız ve Diş Sağlığı Merkezi	14.766
52	Kırıkkale Ağız ve Diş Sağlığı Merkezi	14.733
53	Tekirdağ Çerkezköy Ağız ve Diş Sağlığı Merkezi	14.599
54	Hakkari Ağız ve Diş Sağlığı Merkezi	14.048
55	Şanlıurfa Siverek Ağız ve Diş Sağlığı Merkezi	13.863
56	Mersin Tarsus Ağız ve Diş Sağlığı Merkezi	13.760
57	Aydın Söke Ağız ve Diş Sağlığı Merkezi	13.705
58	Manisa Ağız ve Diş Sağlığı Merkezi	13.527

S.No	Sağlık Tesisi	Toplam Endodontik Tedavi Sayısı
59	Giresun Ağız ve Diş Sağlığı Merkezi	12.854
60	Niğde Ağız ve Diş Sağlığı Merkezi	12.776
61	Nevşehir Ağız ve Diş Sağlığı Merkezi	12.725
62	Iğdır Ağız ve Diş Sağlığı Merkezi	12.702
63	Isparta Ağız ve Diş Sağlığı Merkezi	12.646
64	Muğla Fethiye Ağız ve Diş Sağlığı Merkezi	12.372
65	İstanbul Beykoz Ağız ve Diş Sağlığı Merkezi	12.329
66	Kırklareli Ağız ve Diş Sağlığı Merkezi	11.887
67	Antalya Manavgat Ağız ve Diş Sağlığı Merkezi	11.706
68	T.C. Sağlık Bakanlığı Büyükçekmece Ağız ve Diş Sağlığı Merkezi	11.687
69	Yozgat Ağız ve Diş Sağlığı Merkezi	11.639
70	Hatay İskenderun Ağız ve Diş Sağlığı Merkezi	11.578
71	Kilis Ağız ve Diş Sağlığı Merkezi	11.436
72	Afyonkarahisar Ağız ve Diş Sağlığı Merkezi	11.263
73	Bartın Ağız ve Diş Sağlığı Merkezi	11.250
74	Edirne Ağız ve Diş Sağlığı Merkezi	11.114
75	Ağrı Ağız ve Diş Sağlığı Merkezi	11.068
76	Osmaniye Ağız ve Diş Sağlığı Merkezi	11.045
77	Zonguldak Ağız ve Diş Sağlığı Merkezi	11.015
78	Bursa Duaçınarı Ağız ve Diş Sağlığı Merkezi	11.005
79	Rize Ağız ve Diş Sağlığı Merkezi	10.843
80	Karaman Ağız ve Diş Sağlığı Merkezi	10.821
81	İstanbul Sarıyer Ağız ve Diş Sağlığı Merkezi	10.721
82	Şırnak Cizre Ağız ve Diş Sağlığı Merkezi	10.651
83	Ordu Ağız ve Diş Sağlığı Merkezi	10.544
84	Antalya Alanya Ağız ve Diş Sağlığı Merkezi	10.289
85	Çanakkale Ağız ve Diş Sağlığı Merkezi	10.085
86	Yalova Ağız ve Diş Sağlığı Merkezi	9.881
87	Çankırı Ağız ve Diş Sağlığı Merkezi	9.838
88	Ardahan Ağız ve Diş Sağlığı Merkezi	9.631
89	Burdur Ağız ve Diş Sağlığı Merkezi	9.532

S.No	Sağlık Tesisi	Toplam Endodontik Tedavi Sayısı
90	Kocaeli Gölcük Ağız ve Diş Sağlığı Merkezi	9.379
91	İstanbul Avcılar Ağız ve Diş Sağlığı Merkezi	9.139
92	İstanbul Derviş Ali-Hesna Ceylan Ağız ve Diş Sağlığı Merkezi	9.045
93	Zonguldak Karadeniz Ereğli Ağız ve Diş Sağlığı Merkezi	8.986
94	İzmir Menemen Ağız ve Diş Sağlığı Merkezi	8.794
95	Manisa Turgutlu Ağız ve Diş Sağlığı Merkezi	8.487
96	Osmaniye Kadirli Ağız ve Diş Sağlığı Merkezi	8.447
97	İzmir Torbalı Ağız ve Diş Sağlığı Merkezi	8.293
98	Bilecik Ağız ve Diş Sağlığı Merkezi	8.253
99	Siirt Ağız ve Diş Sağlığı Merkezi	8.252
100	İstanbul Topçular Ağız ve Diş Sağlığı Merkezi	8.192
101	Hatay Ağız ve Diş Sağlığı Merkezi	8.175
102	Hatay Kırıkhan Ağız ve Diş Sağlığı Merkezi	8.113
103	İzmir Narlıdere Ağız ve Diş Sağlığı Merkezi	8.008
104	Uşak Ağız ve Diş Sağlığı Merkezi	7.944
105	Kars Ağız ve Diş Sağlığı Merkezi	7.860
106	Muş Ağız ve Diş Sağlığı Merkezi	7.810
107	Konya Ereğli Ağız ve Diş Sağlığı Merkezi	7.722
108	Şırnak Dt. Nurullah Kadirhan Ağız ve Diş Sağlığı Merkezi	7.720
109	Bursa İnegöl Ağız ve Diş Sağlığı Merkezi	7.671
110	Kocaeli Derince Ağız ve Diş Sağlığı Merkezi	7.490
111	Kocaeli Körfez Ağız ve Diş Sağlığı Merkezi	7.457
112	T.C. Sağlık Bakanlığı Ankara Gülhane Ağız ve Diş Sağlığı Merkezi	7.373
113	Manisa Salihli Ağız ve Diş Sağlığı Merkezi	7.355
114	Artvin Ağız ve Diş Sağlığı Merkezi	7.237
115	Kahramanmaraş Elbistan Ağız ve Diş Sağlığı Merkezi	7.108
116	Kastamonu Ağız ve Diş Sağlığı Merkezi	6.679
117	İstanbul Üsküdar Ahmet Yüksel Özemre Ağız ve Diş Sağlığı Merkezi	6.361
118	Gümüşhane Şehit Ebe Kevser Ceylan Ağız ve Diş Sağlığı Merkezi	6.361
119	Kırklareli Lüleburgaz Ağız ve Diş Sağlığı Merkezi	6.294
120	Hatay Dört Yol Ağız ve Diş Sağlığı Merkezi	6.283

S.No	Sağlık Tesisi	Toplam Endodontik Tedavi Sayısı
121	Kırşehir Ağız ve Diş Sağlığı Merkezi	6.265
122	İstanbul Sultangazi Ağız ve Diş Sağlığı Merkezi	6.106
123	Sinop Ağız ve Diş Sağlığı Merkezi	6.021
124	Muğla Ağız ve Diş Sağlığı Merkezi	5.255
125	Balıkesir Bandırma Ağız ve Diş Sağlığı Merkezi	5.164
126	Samsun vezirköprü Ağız ve Diş Sağlığı Merkezi	5.130
127	Bayburt Ağız ve Diş Sağlığı Merkezi	5.118
128	Manisa Akhisar Ağız ve Diş Sağlığı Merkezi	4.518
129	Balıkesir Edremit Ali Fahri Akıllıoğlu Ağız ve Diş Sağlığı Merkezi	2.766
130	Gaziantep Nizip Ağız ve Diş Sağlığı Merkezi	2.389
131	Konya Akşehir Ağız ve Diş Sağlığı Merkezi	2.167
132	T.C Sağlık Bakanlığı Manisa Soma Ağız ve Diş Sağlığı Merkezi	687
	<b>Genel Toplam</b>	<b>2.081.783</b>

Aşağıda yer alan Tablo 5.7’ de *operasyon sayıları* büyükten küçüğe doğru sıralanarak ADSM’ ler gösterilmiştir.

**Tablo 5.7 2017 Yılı ADSH Toplam Operasyon Sayıları**

S.No	Sağlık Tesisi	Toplam Operasyon (Flep, Gingivektomi vb.) Sayısı
1	İzmir Alsancak Ağız ve Diş Sağlığı Merkezi	32.428
2	Ankara Topraklık Ağız ve Diş Sağlığı Merkezi	19.858
3	İzmir Bornova Ağız ve Diş Sağlığı Merkezi	14.795
4	Aksaray Ağız ve Diş Sağlığı Merkezi	10.643
5	Karabük Ağız ve Diş Sağlığı Merkezi	10.381
6	Tekirdağ Çorlu Ağız ve Diş Sağlığı Merkezi	9.533
7	İstanbul Sancaktepe Ağız ve Diş Sağlığı Merkezi	9.138
8	İstanbul Bahçelievler Ağız ve Diş Sağlığı Merkezi	8.733
9	Diyarbakır Ağız ve Diş Sağlığı Merkezi	8.213
10	İstanbul Sarıyer Ağız ve Diş Sağlığı Merkezi	8.149
11	İstanbul Kartal Ağız ve Diş Sağlığı Merkezi	8.027
12	Antalya Ağız ve Diş Sağlığı Merkezi	7.989
13	Aydın Ağız ve Diş Sağlığı Merkezi	7.266
14	Ankara Gölbaşı Ağız ve Diş Sağlığı Merkezi	6.439
15	Manisa Ağız ve Diş Sağlığı Merkezi	6.304
16	Ankara Sincan Ağız ve Diş Sağlığı Merkezi	6.237
17	Kocaeli Darıca Ağız ve Diş Sağlığı Merkezi	5.057
18	İzmir Karşıyaka Ağız ve Diş Sağlığı Merkezi	4.798
19	Ankara Balgat Ağız ve Diş Sağlığı Merkezi	4.723
20	İstanbul Göztepe Ağız ve Diş Sağlığı Merkezi	4.517
21	Ankara Karapürçek Ağız ve Diş Sağlığı Merkezi	4.016
22	Ankara Keçiören Osmanlı Ağız ve Diş Sağlığı Merkezi	3.963
23	Ankara Mamak Ağız ve Diş Sağlığı Merkezi	3.837
24	Kırıkkale Ağız ve Diş Sağlığı Merkezi	3.722
25	Giresun Ağız ve Diş Sağlığı Merkezi	3.104
26	Bolu İzzet Baysal Ağız ve Diş Sağlığı Merkezi	3.046
27	Bursa Nilüfer Ağız ve Diş Sağlığı Merkezi	2.794

S.No	Sağlık Tesisi	Toplam Operasyon (Flep, Gingivektomi vb.) Sayısı
28	İstanbul Çekmeköy Ağız ve Diş Sağlığı Merkezi	2.456
29	İzmir Narlıdere Ağız ve Diş Sağlığı Merkezi	2.379
30	Balıkesir Ağız ve Diş Sağlığı Merkezi	2.081
31	İstanbul Güngören Ağız ve Diş Sağlığı Merkezi	1.992
32	Antalya Alanya Ağız ve Diş Sağlığı Merkezi	1.761
33	Nevşehir Ağız ve Diş Sağlığı Merkezi	1.449
34	Bartın Ağız ve Diş Sağlığı Merkezi	1.327
35	T.C. Sağlık Bakanlığı Büyükçekmece Ağız ve Diş Sağlığı Merkezi	1.317
36	Antalya Manavgat Ağız ve Diş Sağlığı Merkezi	1.253
37	Kastamonu Ağız ve Diş Sağlığı Merkezi	1.033
38	Hatay İskenderun Ağız ve Diş Sağlığı Merkezi	901
39	Zonguldak Ağız ve Diş Sağlığı Merkezi	780
40	Aydın Söke Ağız ve Diş Sağlığı Merkezi	753
41	Çanakkale Ağız ve Diş Sağlığı Merkezi	709
42	Elazığ Ağız ve Diş Sağlığı Merkezi	641
43	Düzce Ağız ve Diş Sağlığı Merkezi	623
44	Muğla Fethiye Ağız ve Diş Sağlığı Merkezi	558
45	Gümüşhane Şehit Ebe Kevser Ceylan Ağız ve Diş Sağlığı Merkezi	400
46	Edirne Ağız ve Diş Sağlığı Merkezi	343
47	Zonguldak Karadeniz Ereğli Ağız ve Diş Sağlığı Merkezi	330
48	Amasya Ağız ve Diş Sağlığı Merkezi	297
49	Burdur Ağız ve Diş Sağlığı Merkezi	295
50	Manisa Salihli Ağız ve Diş Sağlığı Merkezi	276
51	İstanbul Avcılar Ağız ve Diş Sağlığı Merkezi	263
52	T.C. Sağlık Bakanlığı Ankara Gülhane Ağız ve Diş Sağlığı Merkezi	218
53	İstanbul Üsküdar Ahmet Yüksel Özemre Ağız ve Diş Sağlığı Merkezi	203
54	Sinop Ağız ve Diş Sağlığı Merkezi	171
55	Balıkesir Bandırma Ağız ve Diş Sağlığı Merkezi	149
56	Kocaeli Gölcük Ağız ve Diş Sağlığı Merkezi	143
57	Kocaeli Körfez Ağız ve Diş Sağlığı Merkezi	142
58	Rize Ağız ve Diş Sağlığı Merkezi	141

<b>S.No</b>	<b>Sağlık Tesisi</b>	<b>Toplam Operasyon (Flep, Gingivektomi vb.) Sayısı</b>
59	Konya Beyhekim Ağız ve Diş Sağlığı Merkezi	128
60	Gaziantep Şahinbey Ağız ve Diş Sağlığı Merkezi	119
61	Muğla Ağız ve Diş Sağlığı Merkezi	111
62	Samsun Bafra Ağız ve Diş Sağlığı Merkezi	103
63	Gaziantep Şehitkâmil Ağız ve Diş Sağlığı Merkezi	77
64	Hakkâri Ağız ve Diş Sağlığı Merkezi	73
65	Bilecik Ağız ve Diş Sağlığı Merkezi	72
66	Karaman Ağız ve Diş Sağlığı Merkezi	57
67	Tekirdağ Çerkezköy Ağız ve Diş Sağlığı Merkezi	51
68	Niğde Ağız ve Diş Sağlığı Merkezi	49
69	Tunceli Ağız ve Diş Sağlığı Merkezi	38
70	Kırklareli Ağız ve Diş Sağlığı Merkezi	35
71	Kırklareli Lüleburgaz Ağız ve Diş Sağlığı Merkezi	35
72	Ordu Ağız ve Diş Sağlığı Merkezi	35
73	Manisa Turgutlu Ağız ve Diş Sağlığı Merkezi	30
74	Ardahan Ağız ve Diş Sağlığı Merkezi	30
75	Hatay Ağız ve Diş Sağlığı Merkezi	29
76	Mardin Ağız ve Diş Sağlığı Merkezi	28
77	İstanbul Bağcılar Ağız ve Diş Sağlığı Merkezi	28
78	Tokat Ağız ve Diş Sağlığı Merkezi	25
79	İstanbul Beylikdüzü Ağız ve Diş Sağlığı Merkezi	23
80	İstanbul Beykoz Ağız ve Diş Sağlığı Merkezi	22
81	Erzurum Ağız ve Diş Sağlığı Merkezi	19
82	Artvin Ağız ve Diş Sağlığı Merkezi	19
83	Hatay Kırıkhan Ağız ve Diş Sağlığı Merkezi	18
84	Afyonkarahisar Ağız ve Diş Sağlığı Merkezi	16
85	İstanbul Sultangazi Ağız ve Diş Sağlığı Merkezi	15
86	Kütahya Ağız ve Diş Sağlığı Merkezi	14
87	Mardin Kızıltepe Ağız ve Diş Sağlığı Merkezi	13
88	T.C Sağlık Bakanlığı Manisa Soma Ağız ve Diş Sağlığı Merkezi	12
89	Kilis Ağız ve Diş Sağlığı Merkezi	12

S.No	Sağlık Tesisi	Toplam Operasyon (Flep, Gingivektomi vb.) Sayısı
90	Manisa Akhisar Ağız ve Diş Sağlığı Merkezi	12
91	Bitlis Ağız ve Diş Sağlığı Merkezi	12
92	Çankırı Ağız ve Diş Sağlığı Merkezi	12
93	Uşak Ağız ve Diş Sağlığı Merkezi	11
94	Yalova Ağız ve Diş Sağlığı Merkezi	10
95	Kars Ağız ve Diş Sağlığı Merkezi	8
96	Aydın Nazilli Ağız ve Diş Sağlığı Merkezi	7
97	İstanbul Küçükçekmece Ağız ve Diş Sağlığı Merkezi	7
98	Balıkesir Edremit Ali Fahri Akıllıoğlu Ağız ve Diş Sağlığı Merkezi	6
99	İstanbul Topçular Ağız ve Diş Sağlığı Merkezi	5
100	Iğdır Ağız ve Diş Sağlığı Merkezi	5
101	Şanlıurfa Siverek Ağız ve Diş Sağlığı Merkezi	5
102	Şırnak Cizre Ağız ve Diş Sağlığı Merkezi	4
103	Konya Ereğli Ağız ve Diş Sağlığı Merkezi	4
104	Bursa Duaçınarı Ağız ve Diş Sağlığı Merkezi	4
105	Kırşehir Ağız ve Diş Sağlığı Merkezi	4
106	İzmir Torbalı Ağız ve Diş Sağlığı Merkezi	3
107	Şırnak Dt. Nurullah Kadirhan Ağız ve Diş Sağlığı Merkezi	2
108	Kahramanmaraş Elbistan Ağız ve Diş Sağlığı Merkezi	2
109	Van Ağız ve Diş Sağlığı Merkezi	2
110	Isparta Ağız ve Diş Sağlığı Merkezi	1
111	İstanbul Derviş Ali-Hesna Ceylan Ağız ve Diş Sağlığı Merkezi	1
112	Çorum Ağız ve Diş Sağlığı Merkezi	1
113	Osmaniye Ağız ve Diş Sağlığı Merkezi	1
114	Siirt Ağız ve Diş Sağlığı Merkezi	1
115	Yozgat Ağız ve Diş Sağlığı Merkezi	0
116	Konya Akşehir Ağız ve Diş Sağlığı Merkezi	0
117	Osmaniye Kadirli Ağız ve Diş Sağlığı Merkezi	0
118	İzmir Menemen Ağız ve Diş Sağlığı Merkezi	0
119	Adıyaman Ağız ve Diş Sağlığı Merkezi	0
120	Muş Ağız ve Diş Sağlığı Merkezi	0

S.No	Sağlık Tesisi	Toplam Operasyon (Flep, Gingivektomi vb.) Sayısı
121	Gaziantep Nizip Ağız ve Diş Sağlığı Merkezi	0
122	Ankara Etimesgut Ağız ve Diş Sağlığı Merkezi	0
123	Kocaeli Nuh Çimento Sanayi Vakfı Ağız ve Diş Sağlığı Merkezi	0
124	Mersin Tarsus Ağız ve Diş Sağlığı Merkezi	0
125	Hatay Dörtüol Ağız ve Diş Sağlığı Merkezi	0
126	Batman Ağız ve Diş Sağlığı Merkezi	0
127	Samsun Vezirköprü Ağız ve Diş Sağlığı Merkezi	0
128	Ağrı Ağız ve Diş Sağlığı Merkezi	0
129	Bursa İnegöl Ağız ve Diş Sağlığı Merkezi	0
130	Kocaeli Derince Ağız ve Diş Sağlığı Merkezi	0
131	Bayburt Ağız ve Diş Sağlığı Merkezi	0
132	Bingöl Ağız ve Diş Sağlığı Merkezi	0
	<b>Genel Toplam</b>	<b>244.560</b>

Aşağıda yer alan Tablo 5.8’ de *uygulanan implant sayıları* büyükten küçüğe doğru sıralanarak ADSM’ ler gösterilmiştir.

**Tablo 5.8. 2017 Yılı ADSM Toplam Uygulanan İmplant Sayıları**

S.No	Sağlık Tesisi	Toplam Uygulanan İmplant Sayısı
1	İzmir Bornova Ağız ve Diş Sağlığı Merkezi	1.837
2	Hatay İskenderun Ağız ve Diş Sağlığı Merkezi	1.635
3	Zonguldak Karadeniz Ereğli Ağız ve Diş Sağlığı Merkezi	1.100
4	Aydın Ağız ve Diş Sağlığı Merkezi	783
5	Niğde Ağız ve Diş Sağlığı Merkezi	757
6	T.C. Sağlık Bakanlığı Ankara Gülhane Ağız ve Diş Sağlığı Merkezi	621
7	Bolu İzzet Baysal Ağız ve Diş Sağlığı Merkezi	590
8	İzmir Alsancak Ağız ve Diş Sağlığı Merkezi	467
9	Antalya Manavgat Ağız ve Diş Sağlığı Merkezi	466
10	Antalya Ağız ve Diş Sağlığı Merkezi	448
11	Hatay Dörtyol Ağız ve Diş Sağlığı Merkezi	361
12	Edirne Ağız ve Diş Sağlığı Merkezi	345
13	İzmir Karşıyaka Ağız ve Diş Sağlığı Merkezi	340
14	Giresun Ağız ve Diş Sağlığı Merkezi	308
15	Antalya Alanya Ağız ve Diş Sağlığı Merkezi	259
16	Aydın Söke Ağız ve Diş Sağlığı Merkezi	243
17	İzmir Narlıdere Ağız ve Diş Sağlığı Merkezi	234
18	Yozgat Ağız ve Diş Sağlığı Merkezi	221
19	İstanbul Sarıyer Ağız ve Diş Sağlığı Merkezi	218
20	Erzurum Ağız ve Diş Sağlığı Merkezi	213
21	Muğla Ağız ve Diş Sağlığı Merkezi	209
22	Nevşehir Ağız ve Diş Sağlığı Merkezi	195
23	Konya Beyhekim Ağız ve Diş Sağlığı Merkezi	175
24	Bilecik Ağız ve Diş Sağlığı Merkezi	166
25	Muğla Fethiye Ağız ve Diş Sağlığı Merkezi	164
26	Diyarbakır Ağız ve Diş Sağlığı Merkezi	151
27	İzmir Torbalı Ağız ve Diş Sağlığı Merkezi	147

S.No	Sađlık Tesisi	Toplam Uygulanan İmplant Sayısı
28	Elazıđ Ađız ve Diř Sađlıđı Merkezi	144
29	Kastamonu Ađız ve Diř Sađlıđı Merkezi	80
30	Ardahan Ađız ve Diř Sađlıđı Merkezi	61
31	Gümüřhane Őehit Ebe Kevser Ceylan Ađız ve Diř Sađlıđı Merkezi	60
32	Tokat Ađız ve Diř Sađlıđı Merkezi	57
33	Aydın Nazilli Ađız ve Diř Sađlıđı Merkezi	56
34	Bartın Ađız ve Diř Sađlıđı Merkezi	37
35	İstanbul Çekmeköy Ađız ve Diř Sađlıđı Merkezi	27
36	Zonguldak Ađız ve Diř Sađlıđı Merkezi	24
37	Tekirdađ Çorlu Ađız ve Diř Sađlıđı Merkezi	18
38	Kırıkkale Ađız ve Diř Sađlıđı Merkezi	5
39	Balıkesir Ađız ve Diř Sađlıđı Merkezi	4
40	İstanbul Güngören Ađız ve Diř Sađlıđı Merkezi	3
41	Ordu Ađız ve Diř Sađlıđı Merkezi	1
	<b>Genel Toplam</b>	<b>13.230</b>

Aşağıda yer alan Tablo 5.9 da *toplam sabit protez üye sayıları* büyükten küçüğe doğru sıralanarak ADSM' ler gösterilmiştir.

**Tablo 5.9. 2017 Yılı ADSM Toplam Sabit Protez Üye Sayıları**

S.No	Sağlık Tesisi	Toplam Sabit Protez Üye Sayısı
1	Antalya Ağız ve Diş Sağlığı Merkezi	91.676
2	İstanbul Güngören Ağız ve Diş Sağlığı Merkezi	87.952
3	İstanbul Bahçelievler Ağız ve Diş Sağlığı Merkezi	85.889
4	İstanbul Bağcılar Ağız ve Diş Sağlığı Merkezi	77.029
5	Diyarbakır Ağız ve Diş Sağlığı Merkezi	72.964
6	Konya Beyhekim Ağız ve Diş Sağlığı Merkezi	71.439
7	İzmir Alsancak Ağız ve Diş Sağlığı Merkezi	68.903
8	İstanbul Kartal Ağız ve Diş Sağlığı Merkezi	65.466
9	İzmir Karşıyaka Ağız ve Diş Sağlığı Merkezi	63.467
10	İzmir Bornova Ağız ve Diş Sağlığı Merkezi	61.471
11	Elazığ Ağız ve Diş Sağlığı Merkezi	56.818
12	Ankara Balgat Ağız ve Diş Sağlığı Merkezi	56.249
13	İstanbul Sancaktepe Ağız ve Diş Sağlığı Merkezi	55.426
14	Osmaniye Ağız ve Diş Sağlığı Merkezi	54.053
15	Gaziantep Şehitkamil Ağız ve Diş Sağlığı Merkezi	51.836
16	Zonguldak Ağız ve Diş Sağlığı Merkezi	51.507
17	Bursa Nilüfer Ağız ve Diş Sağlığı Merkezi	50.972
18	Mardin Ağız ve Diş Sağlığı Merkezi	50.631
19	Hatay Ağız ve Diş Sağlığı Merkezi	49.935
20	Aydın Ağız ve Diş Sağlığı Merkezi	48.903
21	Bursa Duaçınarı Ağız ve Diş Sağlığı Merkezi	48.521
22	Mersin Tarsus Ağız ve Diş Sağlığı Merkezi	47.880
23	İstanbul Göztepe Ağız ve Diş Sağlığı Merkezi	47.819
24	Balıkesir Ağız ve Diş Sağlığı Merkezi	47.335
25	Gaziantep Şahinbey Ağız ve Diş Sağlığı Merkezi	47.203
26	Kütahya Ağız ve Diş Sağlığı Merkezi	45.518
27	İstanbul Beylikdüzü Ağız ve Diş Sağlığı Merkezi	45.478

S.No	Sağlık Tesisi	Toplam Sabit Protez Üye Sayısı
28	Ankara Topraklık Ağız ve Diş Sağlığı Merkezi	45.083
29	Tokat Ağız ve Diş Sağlığı Merkezi	44.644
30	Hatay İskenderun Ağız ve Diş Sağlığı Merkezi	44.410
31	Kırşehir Ağız ve Diş Sağlığı Merkezi	43.423
32	Kocaeli Darıca Ağız ve Diş Sağlığı Merkezi	43.302
33	Tekirdağ Çorlu Ağız ve Diş Sağlığı Merkezi	42.771
34	Ankara Mamak Ağız ve Diş Sağlığı Merkezi	41.873
35	Rize Ağız ve Diş Sağlığı Merkezi	41.181
36	Karabük Ağız ve Diş Sağlığı Merkezi	40.984
37	Van Ağız ve Diş Sağlığı Merkezi	40.730
38	Batman Ağız ve Diş Sağlığı Merkezi	40.523
39	Giresun Ağız ve Diş Sağlığı Merkezi	40.227
40	Kilis Ağız ve Diş Sağlığı Merkezi	39.336
41	Aydın Söke Ağız ve Diş Sağlığı Merkezi	38.269
42	Ordu Ağız ve Diş Sağlığı Merkezi	37.774
43	İstanbul Avcılar Ağız ve Diş Sağlığı Merkezi	37.607
44	Düzce Ağız ve Diş Sağlığı Merkezi	37.573
45	Ankara Keçiören Osmanlı Ağız ve Diş Sağlığı Merkezi	36.620
46	Manisa Ağız ve Diş Sağlığı Merkezi	36.110
47	Uşak Ağız ve Diş Sağlığı Merkezi	35.827
48	Antalya Alanya Ağız ve Diş Sağlığı Merkezi	35.610
49	Kocaeli Nuh Çimento Sanayi Vakfı Ağız ve Diş Sağlığı Merkezi	35.474
50	İstanbul Çekmeköy Ağız ve Diş Sağlığı Merkezi	35.410
51	T.C. Sağlık Bakanlığı Büyükçekmece Ağız ve Diş Sağlığı Merkezi	35.162
52	Manisa Turgutlu Ağız ve Diş Sağlığı Merkezi	34.997
53	Bolu İzzet Baysal Ağız ve Diş Sağlığı Merkezi	34.492
54	Ankara Karapürçek Ağız ve Diş Sağlığı Merkezi	34.119
55	Çorum Ağız ve Diş Sağlığı Merkezi	33.063
56	Burdur Ağız ve Diş Sağlığı Merkezi	32.782
57	Ankara Sincan Ağız ve Diş Sağlığı Merkezi	30.556
58	Isparta Ağız ve Diş Sağlığı Merkezi	30.479

S.No	Sağlık Tesisi	Toplam Sabit Protez Üye Sayısı
59	İstanbul Beykoz Ağız ve Diş Sağlığı Merkezi	30.056
60	Bursa İnegöl Ağız ve Diş Sağlığı Merkezi	29.152
61	Samsun Bafra Ağız ve Diş Sağlığı Merkezi	29.031
62	Tekirdağ Çerkezköy Ağız ve Diş Sağlığı Merkezi	28.727
63	İstanbul Topçular Ağız ve Diş Sağlığı Merkezi	27.953
64	Adıyaman Ağız ve Diş Sağlığı Merkezi	27.848
65	Hatay Dörtyol Ağız ve Diş Sağlığı Merkezi	27.691
66	İstanbul Sarıyer Ağız ve Diş Sağlığı Merkezi	27.573
67	Aksaray Ağız ve Diş Sağlığı Merkezi	26.595
68	Konya Ereğli Ağız ve Diş Sağlığı Merkezi	26.278
69	Karaman Ağız ve Diş Sağlığı Merkezi	25.832
70	Osmaniye Kadirli Ağız ve Diş Sağlığı Merkezi	25.580
71	Yalova Ağız ve Diş Sağlığı Merkezi	25.447
72	Amasya Ağız ve Diş Sağlığı Merkezi	25.421
73	Antalya Manavgat Ağız ve Diş Sağlığı Merkezi	25.293
74	Erzurum Ağız ve Diş Sağlığı Merkezi	24.936
75	Yozgat Ağız ve Diş Sağlığı Merkezi	24.910
76	Muğla Fethiye Ağız ve Diş Sağlığı Merkezi	24.884
77	Aydın Nazilli Ağız ve Diş Sağlığı Merkezi	23.326
78	Bingöl Ağız ve Diş Sağlığı Merkezi	23.200
79	İstanbul Üsküdar Ahmet Yüksel Özemre Ağız ve Diş Sağlığı Merkezi	23.052
80	Kırklareli Ağız ve Diş Sağlığı Merkezi	22.340
81	Kocaeli Gölcük Ağız ve Diş Sağlığı Merkezi	22.301
82	Bitlis Ağız ve Diş Sağlığı Merkezi	22.289
83	Nevşehir Ağız ve Diş Sağlığı Merkezi	21.900
84	Ankara Gölbaşı Ağız ve Diş Sağlığı Merkezi	21.089
85	Zonguldak Karadeniz Ereğli Ağız ve Diş Sağlığı Merkezi	20.980
86	Edirne Ağız ve Diş Sağlığı Merkezi	20.959
87	İzmir Torbalı Ağız ve Diş Sağlığı Merkezi	20.828
88	Manisa Akhisar Ağız ve Diş Sağlığı Merkezi	20.725
89	Çanakkale Ağız ve Diş Sağlığı Merkezi	20.544

<b>S.No</b>	<b>Sağlık Tesisi</b>	<b>Toplam Sabit Protez Üye Sayısı</b>
90	Kahramanmaraş Elbistan Ağız ve Diş Sağlığı Merkezi	20.436
91	Afyonkarahisar Ağız ve Diş Sağlığı Merkezi	20.225
92	İstanbul Küçükçekmece Ağız ve Diş Sağlığı Merkezi	19.661
93	Kırıkkale Ağız ve Diş Sağlığı Merkezi	19.514
94	Mardin Kızıltepe Ağız ve Diş Sağlığı Merkezi	19.014
95	İzmir Narlıdere Ağız ve Diş Sağlığı Merkezi	19.007
96	Kastamonu Ağız ve Diş Sağlığı Merkezi	18.901
97	Bilecik Ağız ve Diş Sağlığı Merkezi	18.893
98	Bartın Ağız ve Diş Sağlığı Merkezi	18.661
99	İstanbul Derviş Ali-Hesna Ceylan Ağız ve Diş Sağlığı Merkezi	18.489
100	Kocaeli Körfez Ağız ve Diş Sağlığı Merkezi	18.202
101	İstanbul Sultangazi Ağız ve Diş Sağlığı Merkezi	16.984
102	Niğde Ağız ve Diş Sağlığı Merkezi	16.712
103	Sinop Ağız ve Diş Sağlığı Merkezi	16.296
104	Kırklareli Lüleburgaz Ağız ve Diş Sağlığı Merkezi	15.795
105	Hatay Kırıkhan Ağız ve Diş Sağlığı Merkezi	15.786
106	Muğla Ağız ve Diş Sağlığı Merkezi	15.495
107	Balıkesir Edremit Ali Fahri Akıllıoğlu Ağız ve Diş Sağlığı Merkezi	15.463
108	Balıkesir Bandırma Ağız ve Diş Sağlığı Merkezi	15.342
109	Tunceli Ağız ve Diş Sağlığı Merkezi	15.102
110	Manisa Salihli Ağız ve Diş Sağlığı Merkezi	14.876
111	Kocaeli Derince Ağız ve Diş Sağlığı Merkezi	14.658
112	Çankırı Ağız ve Diş Sağlığı Merkezi	14.655
113	Ankara Etimesgut Ağız ve Diş Sağlığı Merkezi	14.181
114	Şanlıurfa Siverek Ağız ve Diş Sağlığı Merkezi	13.075
115	Hakkâri Ağız ve Diş Sağlığı Merkezi	12.710
116	Kars Ağız ve Diş Sağlığı Merkezi	12.224
117	İzmir Menemen Ağız ve Diş Sağlığı Merkezi	11.990
118	Siirt Ağız ve Diş Sağlığı Merkezi	11.738
119	Ağrı Ağız ve Diş Sağlığı Merkezi	11.241
120	Muş Ağız ve Diş Sağlığı Merkezi	9.830

S.No	Sağlık Tesisi	Toplam Sabit Protez Üye Sayısı
121	Bayburt Ağız ve Diş Sağlığı Merkezi	9.091
122	Artvin Ağız ve Diş Sağlığı Merkezi	8.120
123	Gümüşhane Şehit Ebe Kevser Ceylan Ağız ve Diş Sağlığı Merkezi	7.785
124	Samsun Vezirköprü Ağız ve Diş Sağlığı Merkezi	7.614
125	Konya Akşehir Ağız ve Diş Sağlığı Merkezi	7.339
126	Iğdır Ağız ve Diş Sağlığı Merkezi	7.154
127	Ardahan Ağız ve Diş Sağlığı Merkezi	6.885
128	Şırnak Dt. Nurullah Kadirhan Ağız ve Diş Sağlığı Merkezi	5.848
129	Şırnak Cizre Ağız ve Diş Sağlığı Merkezi	4.252
130	T.C. Sağlık Bakanlığı Ankara Gülhane Ağız ve Diş Sağlığı Merkezi	2.554
131	Gaziantep Nizip Ağız ve Diş Sağlığı Merkezi	1.812
132	T.C Sağlık Bakanlığı Manisa Soma Ağız ve Diş Sağlığı Merkezi	692
	<b>Toplam</b>	<b>4.113.793</b>

Aşağıda yer alan Tablo 5.10’ da **toplam hareketli protez (total) parça sayıları** büyükten küçüğe doğru sıralanarak ADSM’ ler gösterilmiştir.

**Tablo 5.10. 2017 Yılı ADSM Toplam Hareketli Protez (total) Parça Sayıları**

S.No	Sağlık Tesisi	Toplam Hareketli Protez (Total) Parça sayısı
1	Antalya Ağız ve Diş Sağlığı Merkezi	6.595
2	İzmir Alsancak Ağız ve Diş Sağlığı Merkezi	6.543
3	İzmir Karşıyaka Ağız ve Diş Sağlığı Merkezi	5.942
4	Bursa Nilüfer Ağız ve Diş Sağlığı Merkezi	5.604
5	İstanbul Bahçelievler Ağız ve Diş Sağlığı Merkezi	5.476
6	İzmir Bornova Ağız ve Diş Sağlığı Merkezi	5.202
7	İstanbul Kartal Ağız ve Diş Sağlığı Merkezi	4.858
8	Bursa Duaçınarı Ağız ve Diş Sağlığı Merkezi	4.748
9	İstanbul Güngören Ağız ve Diş Sağlığı Merkezi	4.717
10	Kütahya Ağız ve Diş Sağlığı Merkezi	4.548
11	Kocaeli Darıca Ağız ve Diş Sağlığı Merkezi	4.315
12	Balıkesir Ağız ve Diş Sağlığı Merkezi	4.293
13	İstanbul Göztepe Ağız ve Diş Sağlığı Merkezi	4.245
14	İstanbul Avcılar Ağız ve Diş Sağlığı Merkezi	4.198
15	Ankara Topraklık Ağız ve Diş Sağlığı Merkezi	4.165
16	Giresun Ağız ve Diş Sağlığı Merkezi	4.101
17	Manisa Turgutlu Ağız ve Diş Sağlığı Merkezi	3.977
18	Bolu İzzet Baysal Ağız ve Diş Sağlığı Merkezi	3.926
19	Düzce Ağız ve Diş Sağlığı Merkezi	3.921
20	Diyarbakır Ağız ve Diş Sağlığı Merkezi	3.914
21	Çorum Ağız ve Diş Sağlığı Merkezi	3.886
22	Manisa Ağız ve Diş Sağlığı Merkezi	3.862
23	Aydın Ağız ve Diş Sağlığı Merkezi	3.855
24	Manisa Akhisar Ağız ve Diş Sağlığı Merkezi	3.775
25	Van Ağız ve Diş Sağlığı Merkezi	3.773
26	İstanbul Sancaktepe Ağız ve Diş Sağlığı Merkezi	3.694
27	Ankara Balgat Ağız ve Diş Sağlığı Merkezi	3.660

S.No	Sağlık Tesisi	Toplam Hareketli Protez (Total) Parça sayısı
28	Ordu Ağız ve Diş Sağlığı Merkezi	3.617
29	Elazığ Ağız ve Diş Sağlığı Merkezi	3.565
30	Aydın Nazilli Ağız ve Diş Sağlığı Merkezi	3.481
31	Konya Beyhekim Ağız ve Diş Sağlığı Merkezi	3.436
32	Tekirdağ Çorlu Ağız ve Diş Sağlığı Merkezi	3.422
33	Zonguldak Ağız ve Diş Sağlığı Merkezi	3.376
34	İstanbul Topçular Ağız ve Diş Sağlığı Merkezi	3.342
35	Erzurum Ağız ve Diş Sağlığı Merkezi	3.175
36	Ankara Etimesgut Ağız ve Diş Sağlığı Merkezi	3.116
37	Ankara Mamak Ağız ve Diş Sağlığı Merkezi	2.922
38	Ankara Keçiören Osmanlı Ağız ve Diş Sağlığı Merkezi	2.839
39	Bartın Ağız ve Diş Sağlığı Merkezi	2.796
40	Isparta Ağız ve Diş Sağlığı Merkezi	2.772
41	Karabük Ağız ve Diş Sağlığı Merkezi	2.757
42	Manisa Salihli Ağız ve Diş Sağlığı Merkezi	2.755
43	Gaziantep Şehitkâmil Ağız ve Diş Sağlığı Merkezi	2.744
44	Afyonkarahisar Ağız ve Diş Sağlığı Merkezi	2.738
45	Tokat Ağız ve Diş Sağlığı Merkezi	2.728
46	İstanbul Beylikdüzü Ağız ve Diş Sağlığı Merkezi	2.711
47	Osmaniye Ağız ve Diş Sağlığı Merkezi	2.659
48	T.C. Sağlık Bakanlığı Büyükçekmece Ağız ve Diş Sağlığı Merkezi	2.626
49	İstanbul Bağcılar Ağız ve Diş Sağlığı Merkezi	2.607
50	Balıkesir Edremit Ali Fahri Akıllıoğlu Ağız ve Diş Sağlığı Merkezi	2.572
51	Yalova Ağız ve Diş Sağlığı Merkezi	2.571
52	Edirne Ağız ve Diş Sağlığı Merkezi	2.567
53	Bursa İnegöl Ağız ve Diş Sağlığı Merkezi	2.560
54	Çanakkale Ağız ve Diş Sağlığı Merkezi	2.533
55	Gaziantep Şahinbey Ağız ve Diş Sağlığı Merkezi	2.487
56	Uşak Ağız ve Diş Sağlığı Merkezi	2.310
57	Tekirdağ Çerkezköy Ağız ve Diş Sağlığı Merkezi	2.258
58	Hatay Ağız ve Diş Sağlığı Merkezi	2.247

S.No	Sağlık Tesisi	Toplam Hareketli Protez (Total) Parça sayısı
59	Ankara Sincan Ağız ve Diş Sağlığı Merkezi	2.223
60	Rize Ağız ve Diş Sağlığı Merkezi	2.177
61	Aydın Söke Ağız ve Diş Sağlığı Merkezi	2.172
62	İstanbul Sarıyer Ağız ve Diş Sağlığı Merkezi	2.066
63	Kars Ağız ve Diş Sağlığı Merkezi	2.037
64	Muğla Ağız ve Diş Sağlığı Merkezi	2.023
65	Kırklareli Lüleburgaz Ağız ve Diş Sağlığı Merkezi	2.022
66	Kırşehir Ağız ve Diş Sağlığı Merkezi	2.017
67	Aksaray Ağız ve Diş Sağlığı Merkezi	2.015
68	Balıkesir Bandırma Ağız ve Diş Sağlığı Merkezi	2.014
69	Nevşehir Ağız ve Diş Sağlığı Merkezi	1.972
70	Kocaeli Derince Ağız ve Diş Sağlığı Merkezi	1.929
71	Amasya Ağız ve Diş Sağlığı Merkezi	1.901
72	Kocaeli Gölcük Ağız ve Diş Sağlığı Merkezi	1.878
73	İstanbul Beykoz Ağız ve Diş Sağlığı Merkezi	1.866
74	Antalya Alanya Ağız ve Diş Sağlığı Merkezi	1.850
75	Yozgat Ağız ve Diş Sağlığı Merkezi	1.847
76	Samsun Bafra Ağız ve Diş Sağlığı Merkezi	1.832
77	Hatay İskenderun Ağız ve Diş Sağlığı Merkezi	1.804
78	Ankara Gölbaşı Ağız ve Diş Sağlığı Merkezi	1.794
79	Kastamonu Ağız ve Diş Sağlığı Merkezi	1.762
80	Bilecik Ağız ve Diş Sağlığı Merkezi	1.743
81	Muğla Fethiye Ağız ve Diş Sağlığı Merkezi	1.722
82	İstanbul Çekmeköy Ağız ve Diş Sağlığı Merkezi	1.655
83	İstanbul Sultangazi Ağız ve Diş Sağlığı Merkezi	1.648
84	Iğdır Ağız ve Diş Sağlığı Merkezi	1.646
85	Burdur Ağız ve Diş Sağlığı Merkezi	1.598
86	Ankara Karapürçek Ağız ve Diş Sağlığı Merkezi	1.587
87	Karaman Ağız ve Diş Sağlığı Merkezi	1.562
88	Kırklareli Ağız ve Diş Sağlığı Merkezi	1.560
89	İstanbul Üsküdar Ahmet Yüksel Özemre Ağız ve Diş Sağlığı Merkezi	1.529

<b>S.No</b>	<b>Sağlık Tesisi</b>	<b>Toplam Hareketli Protez (Total) Parça sayısı</b>
90	Mersin Tarsus Ağız ve Diş Sağlığı Merkezi	1.504
91	İzmir Torbalı Ağız ve Diş Sağlığı Merkezi	1.494
92	Niğde Ağız ve Diş Sağlığı Merkezi	1.490
93	Sinop Ağız ve Diş Sağlığı Merkezi	1.455
94	Çankırı Ağız ve Diş Sağlığı Merkezi	1.382
95	Ağrı Ağız ve Diş Sağlığı Merkezi	1.313
96	Batman Ağız ve Diş Sağlığı Merkezi	1.307
97	İzmir Menemen Ağız ve Diş Sağlığı Merkezi	1.298
98	Kırıkkale Ağız ve Diş Sağlığı Merkezi	1.298
99	Adıyaman Ağız ve Diş Sağlığı Merkezi	1.281
100	Samsun Vezirköprü Ağız ve Diş Sağlığı Merkezi	1.268
101	İstanbul Küçükçekmece Ağız ve Diş Sağlığı Merkezi	1.256
102	Kocaeli Körfez Ağız ve Diş Sağlığı Merkezi	1.147
103	Ardahan Ağız ve Diş Sağlığı Merkezi	1.088
104	Antalya Manavgat Ağız ve Diş Sağlığı Merkezi	1.077
105	Hakkâri Ağız ve Diş Sağlığı Merkezi	1.067
106	Mardin Ağız ve Diş Sağlığı Merkezi	1.047
107	Kahramanmaraş Elbistan Ağız ve Diş Sağlığı Merkezi	1.034
108	Bingöl Ağız ve Diş Sağlığı Merkezi	1.010
109	Konya Ereğli Ağız ve Diş Sağlığı Merkezi	995
110	Muş Ağız ve Diş Sağlığı Merkezi	978
111	Kilis Ağız ve Diş Sağlığı Merkezi	895
112	Bayburt Ağız ve Diş Sağlığı Merkezi	889
113	İstanbul Derviş Ali-Hesna Ceylan Ağız ve Diş Sağlığı Merkezi	884
114	Hatay Kırıkhan Ağız ve Diş Sağlığı Merkezi	854
115	Bitlis Ağız ve Diş Sağlığı Merkezi	836
116	Tunceli Ağız ve Diş Sağlığı Merkezi	786
117	Kocaeli Nuh Çimento Sanayi Vakfı Ağız ve Diş Sağlığı Merkezi	768
118	Hatay Dört Yol Ağız ve Diş Sağlığı Merkezi	749
119	İzmir Narlıdere Ağız ve Diş Sağlığı Merkezi	749
120	Konya Akşehir Ağız ve Diş Sağlığı Merkezi	686

<b>S.No</b>	<b>Sağlık Tesisi</b>	<b>Toplam Hareketli Protez (Total) Parça sayısı</b>
<b>121</b>	Osmaniye Kadirli Ağız ve Diş Sağlığı Merkezi	657
<b>122</b>	Artvin Ağız ve Diş Sağlığı Merkezi	624
<b>123</b>	Siirt Ağız ve Diş Sağlığı Merkezi	609
<b>124</b>	Gümüşhane Şehit Ebe Kevser Ceylan Ağız ve Diş Sağlığı Merkezi	563
<b>125</b>	Mardin Kızıltepe Ağız ve Diş Sağlığı Merkezi	537
<b>126</b>	Zonguldak Karadeniz Ereğli Ağız ve Diş Sağlığı Merkezi	495
<b>127</b>	T.C Sağlık Bakanlığı Manisa Soma Ağız ve Diş Sağlığı Merkezi	359
<b>128</b>	T.C. Sağlık Bakanlığı Ankara Gülhane Ağız ve Diş Sağlığı Merkezi	305
<b>129</b>	Şanlıurfa Siverek Ağız ve Diş Sağlığı Merkezi	290
<b>130</b>	Şırnak Dt. Nurullah Kadirhan Ağız ve Diş Sağlığı Merkezi	210
<b>131</b>	Şırnak Cizre Ağız ve Diş Sağlığı Merkezi	133
<b>132</b>	Gaziantep Nizip Ağız ve Diş Sağlığı Merkezi	107
	<b>Toplam</b>	<b>306.307</b>

Aşağıda yer alan Tablo 5.11’ de *toplam hareketli protez (parsiyel) parça sayıları* büyükten küçüğe doğru sıralanarak ADSM’ ler gösterilmiştir.

**Tablo 5.11. 2017 Yılı ADSM Toplam Hareketli Protez (Parsiyel) Parça Sayıları**

S.No	Sağlık Tesisi	Toplam Hareketli Protez (Parsiyel) Parça Sayısı
1	Antalya Ağız ve Diş Sağlığı Merkezi	9.180
2	İzmir Karşıyaka Ağız ve Diş Sağlığı Merkezi	7.859
3	İzmir Alsancak Ağız ve Diş Sağlığı Merkezi	7.232
4	Kocaeli Nuh Çimento Sanayi Vakfı Ağız ve Diş Sağlığı Merkezi	7.202
5	İstanbul Kartal Ağız ve Diş Sağlığı Merkezi	6.912
6	İzmir Bornova Ağız ve Diş Sağlığı Merkezi	6.622
7	İstanbul Bahçelievler Ağız ve Diş Sağlığı Merkezi	6.468
8	Bursa Nilüfer Ağız ve Diş Sağlığı Merkezi	6.391
9	İstanbul Güngören Ağız ve Diş Sağlığı Merkezi	6.272
10	Diyarbakır Ağız ve Diş Sağlığı Merkezi	6.044
11	İstanbul Sancaktepe Ağız ve Diş Sağlığı Merkezi	5.949
12	Gaziantep Şehitkâmil Ağız ve Diş Sağlığı Merkezi	5.851
13	Bursa Duaçınarı Ağız ve Diş Sağlığı Merkezi	5.582
14	Kocaeli Darıca Ağız ve Diş Sağlığı Merkezi	5.552
15	Aydın Ağız ve Diş Sağlığı Merkezi	5.321
16	İstanbul Avcılar Ağız ve Diş Sağlığı Merkezi	5.206
17	Kütahya Ağız ve Diş Sağlığı Merkezi	5.144
18	Ankara Topraklık Ağız ve Diş Sağlığı Merkezi	5.123
19	Ankara Balgat Ağız ve Diş Sağlığı Merkezi	5.121
20	Balıkesir Ağız ve Diş Sağlığı Merkezi	5.003
21	Elazığ Ağız ve Diş Sağlığı Merkezi	4.842
22	Manisa Turgutlu Ağız ve Diş Sağlığı Merkezi	4.738
23	İstanbul Bağcılar Ağız ve Diş Sağlığı Merkezi	4.550
24	Aydın Nazilli Ağız ve Diş Sağlığı Merkezi	4.451
25	Van Ağız ve Diş Sağlığı Merkezi	4.441
26	Gaziantep Şahinbey Ağız ve Diş Sağlığı Merkezi	4.385
27	Hatay Ağız ve Diş Sağlığı Merkezi	4.377

S.No	Sağlık Tesisi	Toplam Hareketli Protez (Parsiyel) Parça Sayısı
28	Konya Beyhekim Ağız ve Diş Sağlığı Merkezi	4.339
29	İstanbul Göztepe Ağız ve Diş Sağlığı Merkezi	4.294
30	İstanbul Topçular Ağız ve Diş Sağlığı Merkezi	4.293
31	Isparta Ağız ve Diş Sağlığı Merkezi	4.025
32	Ankara Mamak Ağız ve Diş Sağlığı Merkezi	4.024
33	Manisa Ağız ve Diş Sağlığı Merkezi	3.960
34	T.C. Sağlık Bakanlığı Büyükçekmece Ağız ve Diş Sağlığı Merkezi	3.946
35	İstanbul Beylikdüzü Ağız ve Diş Sağlığı Merkezi	3.872
36	Tokat Ağız ve Diş Sağlığı Merkezi	3.846
37	Karabük Ağız ve Diş Sağlığı Merkezi	3.734
38	Ankara Keçiören Osmanlı Ağız ve Diş Sağlığı Merkezi	3.657
39	Aydın Söke Ağız ve Diş Sağlığı Merkezi	3.513
40	Bolu İzzet Baysal Ağız ve Diş Sağlığı Merkezi	3.436
41	Düzce Ağız ve Diş Sağlığı Merkezi	3.426
42	Mersin Tarsus Ağız ve Diş Sağlığı Merkezi	3.377
43	Yozgat Ağız ve Diş Sağlığı Merkezi	3.320
44	Afyonkarahisar Ağız ve Diş Sağlığı Merkezi	3.319
45	Tekirdağ Çorlu Ağız ve Diş Sağlığı Merkezi	3.312
46	Uşak Ağız ve Diş Sağlığı Merkezi	3.308
47	Ordu Ağız ve Diş Sağlığı Merkezi	3.294
48	Aksaray Ağız ve Diş Sağlığı Merkezi	3.292
49	Muğla Fethiye Ağız ve Diş Sağlığı Merkezi	3.272
50	Manisa Akhisar Ağız ve Diş Sağlığı Merkezi	3.189
51	Ankara Sincan Ağız ve Diş Sağlığı Merkezi	3.164
52	Rize Ağız ve Diş Sağlığı Merkezi	3.101
53	Balıkesir Edremit Ali Fahri Akıllıoğlu Ağız ve Diş Sağlığı Merkezi	3.084
54	Zonguldak Ağız ve Diş Sağlığı Merkezi	3.073
55	Bursa İnegöl Ağız ve Diş Sağlığı Merkezi	3.072
56	Giresun Ağız ve Diş Sağlığı Merkezi	3.016
57	Erzurum Ağız ve Diş Sağlığı Merkezi	2.860
58	Niğde Ağız ve Diş Sağlığı Merkezi	2.803

S.No	Sağlık Tesisi	Toplam Hareketli Protez (Parsiyel) Parça Sayısı
59	Hatay İskenderun Ağız ve Diş Sağlığı Merkezi	2.745
60	Nevşehir Ağız ve Diş Sağlığı Merkezi	2.685
61	Bartın Ağız ve Diş Sağlığı Merkezi	2.656
62	Ankara Etimesgut Ağız ve Diş Sağlığı Merkezi	2.639
63	Kırşehir Ağız ve Diş Sağlığı Merkezi	2.636
64	Adıyaman Ağız ve Diş Sağlığı Merkezi	2.628
65	İstanbul Beykoz Ağız ve Diş Sağlığı Merkezi	2.588
66	Antalya Alanya Ağız ve Diş Sağlığı Merkezi	2.566
67	Ankara Gölbaşı Ağız ve Diş Sağlığı Merkezi	2.564
68	İstanbul Çekmeköy Ağız ve Diş Sağlığı Merkezi	2.545
69	Burdur Ağız ve Diş Sağlığı Merkezi	2.540
70	Yalova Ağız ve Diş Sağlığı Merkezi	2.529
71	Çanakkale Ağız ve Diş Sağlığı Merkezi	2.462
72	İzmir Narlıdere Ağız ve Diş Sağlığı Merkezi	2.457
73	Samsun Bafra Ağız ve Diş Sağlığı Merkezi	2.457
74	Ankara Karapürçek Ağız ve Diş Sağlığı Merkezi	2.425
75	Karaman Ağız ve Diş Sağlığı Merkezi	2.303
76	Kocaeli Gölcük Ağız ve Diş Sağlığı Merkezi	2.301
77	Kocaeli Derince Ağız ve Diş Sağlığı Merkezi	2.255
78	Çorum Ağız ve Diş Sağlığı Merkezi	2.235
79	Amasya Ağız ve Diş Sağlığı Merkezi	2.228
80	Kırıkkale Ağız ve Diş Sağlığı Merkezi	2.215
81	İstanbul Sarıyer Ağız ve Diş Sağlığı Merkezi	2.193
82	Batman Ağız ve Diş Sağlığı Merkezi	2.163
83	Kahramanmaraş Elbistan Ağız ve Diş Sağlığı Merkezi	2.162
84	Muğla Ağız ve Diş Sağlığı Merkezi	2.154
85	Kastamonu Ağız ve Diş Sağlığı Merkezi	2.139
86	Kars Ağız ve Diş Sağlığı Merkezi	2.095
87	İstanbul Sultangazi Ağız ve Diş Sağlığı Merkezi	2.091
88	Edirne Ağız ve Diş Sağlığı Merkezi	2.050
89	Muş Ağız ve Diş Sağlığı Merkezi	2.041

S.No	Sağlık Tesisi	Toplam Hareketli Protez (Parsiyel) Parça Sayısı
90	Tekirdağ Çerçezköy Ağız ve Diş Sağlığı Merkezi	2.023
91	İzmir Torbalı Ağız ve Diş Sağlığı Merkezi	2.013
92	Manisa Salihli Ağız ve Diş Sağlığı Merkezi	2.009
93	Balıkesir Bandırma Ağız ve Diş Sağlığı Merkezi	1.968
94	İstanbul Üsküdar Ahmet Yüksel Özemre Ağız ve Diş Sağlığı Merkezi	1.919
95	Mardin Ağız ve Diş Sağlığı Merkezi	1.857
96	Kırklareli Lüleburgaz Ağız ve Diş Sağlığı Merkezi	1.766
97	Ağrı Ağız ve Diş Sağlığı Merkezi	1.714
98	Bilecik Ağız ve Diş Sağlığı Merkezi	1.696
99	İstanbul Küçükçekmece Ağız ve Diş Sağlığı Merkezi	1.689
100	Kilis Ağız ve Diş Sağlığı Merkezi	1.673
101	Antalya Manavgat Ağız ve Diş Sağlığı Merkezi	1.671
102	Osmaniye Kadirli Ağız ve Diş Sağlığı Merkezi	1.649
103	Sinop Ağız ve Diş Sağlığı Merkezi	1.615
104	Çankırı Ağız ve Diş Sağlığı Merkezi	1.612
105	İğdır Ağız ve Diş Sağlığı Merkezi	1.590
106	Bingöl Ağız ve Diş Sağlığı Merkezi	1.584
107	İstanbul Derviş Ali-Hesna Ceylan Ağız ve Diş Sağlığı Merkezi	1.578
108	Kırklareli Ağız ve Diş Sağlığı Merkezi	1.547
109	Osmaniye Ağız ve Diş Sağlığı Merkezi	1.509
110	Kocaeli Körfez Ağız ve Diş Sağlığı Merkezi	1.463
111	İzmir Menemen Ağız ve Diş Sağlığı Merkezi	1.428
112	Bitlis Ağız ve Diş Sağlığı Merkezi	1.422
113	Ardahan Ağız ve Diş Sağlığı Merkezi	1.336
114	Hatay Dört Yol Ağız ve Diş Sağlığı Merkezi	1.309
115	Hatay Kırıkhan Ağız ve Diş Sağlığı Merkezi	1.304
116	Samsun Vezirköprü Ağız ve Diş Sağlığı Merkezi	1.290
117	Konya Ereğli Ağız ve Diş Sağlığı Merkezi	1.228
118	Siirt Ağız ve Diş Sağlığı Merkezi	1.112
119	Tunceli Ağız ve Diş Sağlığı Merkezi	1.064
120	Artvin Ağız ve Diş Sağlığı Merkezi	1.010

<b>S.No</b>	<b>Saęlık Tesisi</b>	<b>Toplam Hareketli Protez (Parsiyel) Para Sayısı</b>
121	Mardin Kızıltepe Aęız ve Diř Saęlıęı Merkezi	916
122	Hakkâri Aęız ve Diř Saęlıęı Merkezi	915
123	Konya Akşehir Aęız ve Diř Saęlıęı Merkezi	892
124	Gümüşhane Şehit Ebe Kevser Ceylan Aęız ve Diř Saęlıęı Merkezi	832
125	Bayburt Aęız ve Diř Saęlıęı Merkezi	771
126	Şanlıurfa Siverek Aęız ve Diř Saęlıęı Merkezi	728
127	Zonguldak Karadeniz Ereęli Aęız ve Diř Saęlıęı Merkezi	460
128	Şırnak Dt. Nurullah Kadirhan Aęız ve Diř Saęlıęı Merkezi	418
129	T.C. Saęlık Bakanlığı Ankara Gülhane Aęız ve Diř Saęlıęı Merkezi	323
130	Gaziantep Nizip Aęız ve Diř Saęlıęı Merkezi	309
131	T.C Saęlık Bakanlığı Manisa Soma Aęız ve Diř Saęlıęı Merkezi	244
132	Şırnak Cizre Aęız ve Diř Saęlıęı Merkezi	234

Aşağıda yer alan Tablo 5.12’ de *toplam hekim başına günlük ortalama muayene sayıları* büyükten küçüğe doğru sıralanarak ADSM’ ler gösterilmiştir. Toplam hekim başına düşen günlük ortalama muayene sayısı hesaplamasında sağlık tesislerinin yıl içerisindeki dış hizmet sunum süresi dikkate alınarak hesaplanmıştır.

**Tablo 5.12. 2017 Yılı ADSM Toplam Hekim Başına Günlük Ortalama Muayene Sayıları**

S.No	Sağlık Tesisleri	Toplam Hekim Başına Günlük Ortalama Muayene Sayısı
1	Ağrı Ağız ve Diş Sağlığı Merkezi	36,3
2	Balıkesir Edremit Ali Fahri Akıllıoğlu Ağız ve Diş Sağlığı Merkezi	31,8
3	Zonguldak Karadeniz Ereğli Ağız ve Diş Sağlığı Merkezi	31,5
4	Şanlıurfa Siverek Ağız ve Diş Sağlığı Merkezi	29,5
5	Siirt Ağız ve Diş Sağlığı Merkezi	29,0
6	Iğdır Ağız ve Diş Sağlığı Merkezi	27,3
7	Bayburt Ağız ve Diş Sağlığı Merkezi	27,2
8	Elazığ Ağız ve Diş Sağlığı Merkezi	27,0
9	Kocaeli Nuh Çimento Sanayi Vakfı Ağız ve Diş Sağlığı Merkezi	26,7
10	Van Ağız ve Diş Sağlığı Merkezi	26,5
11	Erzurum Ağız ve Diş Sağlığı Merkezi	26,2
12	Batman Ağız ve Diş Sağlığı Merkezi	26,2
13	Samsun Vezirköprü Ağız ve Diş Sağlığı Merkezi	25,9
14	Mardin Kızıltepe Ağız ve Diş Sağlığı Merkezi	25,8
15	Kocaeli Darıca Ağız ve Diş Sağlığı Merkezi	25,3
16	Kilis Ağız ve Diş Sağlığı Merkezi	25,1
17	Muş Ağız ve Diş Sağlığı Merkezi	24,7
18	Kırşehir Ağız ve Diş Sağlığı Merkezi	24,5
19	Tekirdağ Çerkezköy Ağız ve Diş Sağlığı Merkezi	24,4
20	Manisa Turgutlu Ağız ve Diş Sağlığı Merkezi	24,2
21	Bursa Duaçınarı Ağız ve Diş Sağlığı Merkezi	24,1
22	Samsun Bafra Ağız ve Diş Sağlığı Merkezi	23,9
23	Nevşehir Ağız ve Diş Sağlığı Merkezi	23,6
24	Gaziantep Şehitkâmil Ağız ve Diş Sağlığı Merkezi	23,5
25	Aydın Ağız ve Diş Sağlığı Merkezi	23,4

<b>S.No</b>	<b>Sağlık Tesisleri</b>	<b>Toplam Hekim Başına Günlük Ortalama Muayene Sayısı</b>
26	Bartın Ağız ve Diş Sağlığı Merkezi	23,2
27	Hatay Ağız ve Diş Sağlığı Merkezi	23,1
28	Kars Ağız ve Diş Sağlığı Merkezi	23,0
29	Gaziantep Şahinbey Ağız ve Diş Sağlığı Merkezi	23,0
30	İstanbul Bağcılar Ağız ve Diş Sağlığı Merkezi	22,8
31	İstanbul Avcılar Ağız ve Diş Sağlığı Merkezi	22,6
32	Mersin Tarsus Ağız ve Diş Sağlığı Merkezi	22,6
33	Konya Ereğli Ağız ve Diş Sağlığı Merkezi	22,6
34	Manisa Ağız ve Diş Sağlığı Merkezi	22,5
35	Bursa İnegöl Ağız ve Diş Sağlığı Merkezi	22,5
36	Aydın Söke Ağız ve Diş Sağlığı Merkezi	22,2
37	Kırklareli Ağız ve Diş Sağlığı Merkezi	22,0
38	Çorum Ağız ve Diş Sağlığı Merkezi	22,0
39	Kocaeli Körfez Ağız ve Diş Sağlığı Merkezi	21,8
40	Aydın Nazilli Ağız ve Diş Sağlığı Merkezi	21,8
41	Balıkesir Bandırma Ağız ve Diş Sağlığı Merkezi	21,8
42	Yalova Ağız ve Diş Sağlığı Merkezi	21,7
43	Hatay Dörtyol Ağız ve Diş Sağlığı Merkezi	21,6
44	Ordu Ağız ve Diş Sağlığı Merkezi	21,5
45	İzmir Karşıyaka Ağız ve Diş Sağlığı Merkezi	21,2
46	Diyarbakır Ağız ve Diş Sağlığı Merkezi	21,1
47	Konya Akşehir Ağız ve Diş Sağlığı Merkezi	21,1
48	Uşak Ağız ve Diş Sağlığı Merkezi	21,0
49	İstanbul Güngören Ağız ve Diş Sağlığı Merkezi	20,9
50	Aksaray Ağız ve Diş Sağlığı Merkezi	20,9
51	Bursa Nilüfer Ağız ve Diş Sağlığı Merkezi	20,7
52	İzmir Torbalı Ağız ve Diş Sağlığı Merkezi	20,7
53	Çankırı Ağız ve Diş Sağlığı Merkezi	20,5
54	Hatay İskenderun Ağız ve Diş Sağlığı Merkezi	20,3
55	Afyonkarahisar Ağız ve Diş Sağlığı Merkezi	20,0
56	Kocaeli Gölcük Ağız ve Diş Sağlığı Merkezi	19,9

<b>S.No</b>	<b>Sağlık Tesisleri</b>	<b>Toplam Hekim Başına Günlük Ortalama Muayene Sayısı</b>
57	Kırklareli Lüleburgaz Ağız ve Diş Sağlığı Merkezi	19,7
58	Osmaniye Kadirli Ağız ve Diş Sağlığı Merkezi	19,5
59	Bingöl Ağız ve Diş Sağlığı Merkezi	19,4
60	Kahramanmaraş Elbistan Ağız ve Diş Sağlığı Merkezi	19,4
61	Muğla Ağız ve Diş Sağlığı Merkezi	19,4
62	Manisa Salihli Ağız ve Diş Sağlığı Merkezi	19,4
63	İstanbul Bahçelievler Ağız ve Diş Sağlığı Merkezi	19,3
64	Balıkesir Ağız ve Diş Sağlığı Merkezi	19,3
65	Zonguldak Ağız ve Diş Sağlığı Merkezi	19,2
66	İstanbul Kartal Ağız ve Diş Sağlığı Merkezi	19,2
67	T.C. Sağlık Bakanlığı Büyükçekmece Ağız ve Diş Sağlığı Merkezi	19,0
68	Muğla Fethiye Ağız ve Diş Sağlığı Merkezi	19,0
69	Kastamonu Ağız ve Diş Sağlığı Merkezi	19,0
70	Kocaeli Derince Ağız ve Diş Sağlığı Merkezi	18,9
71	İstanbul Beykoz Ağız ve Diş Sağlığı Merkezi	18,9
72	İzmir Menemen Ağız ve Diş Sağlığı Merkezi	18,9
73	Manisa Akhisar Ağız ve Diş Sağlığı Merkezi	18,7
74	Antalya Ağız ve Diş Sağlığı Merkezi	18,6
75	Karaman Ağız ve Diş Sağlığı Merkezi	18,5
76	Çanakkale Ağız ve Diş Sağlığı Merkezi	18,2
77	Yozgat Ağız ve Diş Sağlığı Merkezi	18,2
78	Osmaniye Ağız ve Diş Sağlığı Merkezi	18,0
79	Konya Beyhekim Ağız ve Diş Sağlığı Merkezi	18,0
80	Amasya Ağız ve Diş Sağlığı Merkezi	17,9
81	Düzce Ağız ve Diş Sağlığı Merkezi	17,9
82	Adıyaman Ağız ve Diş Sağlığı Merkezi	17,8
83	Edirne Ağız ve Diş Sağlığı Merkezi	17,7
84	İstanbul Beylikdüzü Ağız ve Diş Sağlığı Merkezi	17,7
85	İstanbul Derviş Ali-Hesna Ceylan Ağız ve Diş Sağlığı Merkezi	17,5
86	İzmir Narlıdere Ağız ve Diş Sağlığı Merkezi	17,4
87	Kırıkkale Ağız ve Diş Sağlığı Merkezi	17,3

<b>S.No</b>	<b>Sağlık Tesisleri</b>	<b>Toplam Hekim Başına Günlük Ortalama Muayene Sayısı</b>
88	Burdur Ağız ve Diş Sağlığı Merkezi	17,2
89	Antalya Manavgat Ağız ve Diş Sağlığı Merkezi	17,2
90	Ankara Keçiören Osmanlı Ağız ve Diş Sağlığı Merkezi	17,2
91	İstanbul Göztepe Ağız ve Diş Sağlığı Merkezi	17,1
92	Bolu İzzet Baysal Ağız ve Diş Sağlığı Merkezi	17,1
93	Tekirdağ Çorlu Ağız ve Diş Sağlığı Merkezi	17,0
94	Giresun Ağız ve Diş Sağlığı Merkezi	16,9
95	Mardin Ağız ve Diş Sağlığı Merkezi	16,8
96	Kütahya Ağız ve Diş Sağlığı Merkezi	16,8
97	İstanbul Çekmeköy Ağız ve Diş Sağlığı Merkezi	16,7
98	Bilecik Ağız ve Diş Sağlığı Merkezi	16,7
99	Hatay Kırıkhan Ağız ve Diş Sağlığı Merkezi	16,6
100	İstanbul Sancaktepe Ağız ve Diş Sağlığı Merkezi	16,5
101	Sinop Ağız ve Diş Sağlığı Merkezi	16,4
102	T.C Sağlık Bakanlığı Manisa Soma Ağız ve Diş Sağlığı Merkezi	16,4
103	Tokat Ağız ve Diş Sağlığı Merkezi	16,2
104	İzmir Alsancak Ağız ve Diş Sağlığı Merkezi	16,1
105	Niğde Ağız ve Diş Sağlığı Merkezi	16,1
106	Ankara Balgat Ağız ve Diş Sağlığı Merkezi	15,8
107	İstanbul Üsküdar Ahmet Yüksel Özemre Ağız ve Diş Sağlığı Merkezi	15,7
108	Rize Ağız ve Diş Sağlığı Merkezi	15,5
109	Antalya Alanya Ağız ve Diş Sağlığı Merkezi	15,3
110	Karabük Ağız ve Diş Sağlığı Merkezi	15,0
111	Gaziantep Nizip Ağız ve Diş Sağlığı Merkezi	14,8
112	Ankara Karapürçek Ağız ve Diş Sağlığı Merkezi	14,7
113	Isparta Ağız ve Diş Sağlığı Merkezi	14,7
114	Şırnak Cizre Ağız ve Diş Sağlığı Merkezi	14,5
115	Bitlis Ağız ve Diş Sağlığı Merkezi	14,5
116	Ankara Mamak Ağız ve Diş Sağlığı Merkezi	14,4
117	Artvin Ağız ve Diş Sağlığı Merkezi	14,2
118	Şırnak Dt. Nurullah Kadirhan Ağız ve Diş Sağlığı Merkezi	14,1

<b>S.No</b>	<b>Sağlık Tesisleri</b>	<b>Toplam Hekim Başına Günlük Ortalama Muayene Sayısı</b>
119	İzmir Bornova Ağız ve Diş Sağlığı Merkezi	14,1
120	İstanbul Topçular Ağız ve Diş Sağlığı Merkezi	14,1
121	Ankara Sincan Ağız ve Diş Sağlığı Merkezi	13,8
122	Ardahan Ağız ve Diş Sağlığı Merkezi	13,5
123	Hakkâri Ağız ve Diş Sağlığı Merkezi	13,3
124	Gümüşhane Şehit Ebe Kevser Ceylan Ağız ve Diş Sağlığı Merkezi	13,2
125	Ankara Topraklık Ağız ve Diş Sağlığı Merkezi	13,1
126	İstanbul Küçükçekmece Ağız ve Diş Sağlığı Merkezi	12,0
127	Ankara Etimesgut Ağız ve Diş Sağlığı Merkezi	11,6
128	Tunceli Ağız ve Diş Sağlığı Merkezi	11,1
129	İstanbul Sarıyer Ağız ve Diş Sağlığı Merkezi	10,9
130	Ankara Gölbaşı Ağız ve Diş Sağlığı Merkezi	10,5
131	İstanbul Sultangazi Ağız ve Diş Sağlığı Merkezi	7,5
132	T.C. Sağlık Bakanlığı Ankara Gülhane Ağız ve Diş Sağlığı Merkezi	5,6
	<b>Genel Ortalama</b>	<b>18,6</b>

Aşağıda yer alan Tablo 5.13’ te **toplam hekim başına günlük ortalama hasta sayıları** büyükten küçüğe doğru sıralanarak ADSM’ ler gösterilmiştir. Toplam hekim başına düşen günlük ortalama hasta sayısı hesaplamasında sağlık tesislerinin yıl içerisindeki diş hizmet sunum süresi dikkate alınarak hesaplanmıştır.

**Tablo 5.13. 2017 Yılı ADSM Toplam Hekim Başına Günlük Ortalama Hasta Sayıları**

S.No	Sağlık Tesisi	Toplam Hekim Başına Günlük Ortalama Hasta Sayısı
1	Ağrı Ağız ve Diş Sağlığı Merkezi	25,6
2	Şanlıurfa Siverek Ağız ve Diş Sağlığı Merkezi	22,7
3	Siirt Ağız ve Diş Sağlığı Merkezi	22,4
4	Balıkesir Edremit Ali Fahri Akıllıoğlu Ağız ve Diş Sağlığı Merkezi	22,2
5	Iğdır Ağız ve Diş Sağlığı Merkezi	20,2
6	Batman Ağız ve Diş Sağlığı Merkezi	20,1
7	Zonguldak Karadeniz Ereğli Ağız ve Diş Sağlığı Merkezi	19,9
8	Van Ağız ve Diş Sağlığı Merkezi	19,7
9	Mersin Tarsus Ağız ve Diş Sağlığı Merkezi	19,6
10	Mardin Kızıltepe Ağız ve Diş Sağlığı Merkezi	19,4
11	Elazığ Ağız ve Diş Sağlığı Merkezi	19,0
12	Bayburt Ağız ve Diş Sağlığı Merkezi	18,6
13	Erzurum Ağız ve Diş Sağlığı Merkezi	18,5
14	Muş Ağız ve Diş Sağlığı Merkezi	18,4
15	Gaziantep Şahinbey Ağız ve Diş Sağlığı Merkezi	17,5
16	Kocaeli Nuh Çimento Sanayi Vakfı Ağız ve Diş Sağlığı Merkezi	17,5
17	Kocaeli Darıca Ağız ve Diş Sağlığı Merkezi	17,1
18	Tekirdağ Çerkezköy Ağız ve Diş Sağlığı Merkezi	17,1
19	Bursa Duaçınarı Ağız ve Diş Sağlığı Merkezi	17,0
20	Samsun Vezirköprü Ağız ve Diş Sağlığı Merkezi	16,9
21	Kars Ağız ve Diş Sağlığı Merkezi	16,7
22	Gaziantep Şehitkâmil Ağız ve Diş Sağlığı Merkezi	16,5
23	Kilis Ağız ve Diş Sağlığı Merkezi	16,4
24	Nevşehir Ağız ve Diş Sağlığı Merkezi	16,2
25	Manisa Turgutlu Ağız ve Diş Sağlığı Merkezi	15,9

S.No	Sağlık Tesisi	Toplam Hekim Başına Günlük Ortalama Hasta Sayısı
26	Bartın Ağız ve Diş Sağlığı Merkezi	15,9
27	Aksaray Ağız ve Diş Sağlığı Merkezi	15,6
28	Çorum Ağız ve Diş Sağlığı Merkezi	15,3
29	Diyarbakır Ağız ve Diş Sağlığı Merkezi	15,3
30	Uşak Ağız ve Diş Sağlığı Merkezi	15,1
31	Konya Akşehir Ağız ve Diş Sağlığı Merkezi	14,9
32	Konya Ereğli Ağız ve Diş Sağlığı Merkezi	14,9
33	Manisa Ağız ve Diş Sağlığı Merkezi	14,8
34	İstanbul Avcılar Ağız ve Diş Sağlığı Merkezi	14,8
35	Kırşehir Ağız ve Diş Sağlığı Merkezi	14,7
36	Aydın Ağız ve Diş Sağlığı Merkezi	14,6
37	Kocaeli Körfez Ağız ve Diş Sağlığı Merkezi	14,5
38	Hatay Dörtyol Ağız ve Diş Sağlığı Merkezi	14,5
39	Aydın Nazilli Ağız ve Diş Sağlığı Merkezi	14,4
40	Hatay Ağız ve Diş Sağlığı Merkezi	14,4
41	Afyonkarahisar Ağız ve Diş Sağlığı Merkezi	14,4
42	Yalova Ağız ve Diş Sağlığı Merkezi	14,4
43	Kahramanmaraş Elbistan Ağız ve Diş Sağlığı Merkezi	14,1
44	Kırklareli Ağız ve Diş Sağlığı Merkezi	14,1
45	Hatay İskenderun Ağız ve Diş Sağlığı Merkezi	14,0
46	Bursa İnegöl Ağız ve Diş Sağlığı Merkezi	14,0
47	Çankırı Ağız ve Diş Sağlığı Merkezi	14,0
48	Samsun Bafra Ağız ve Diş Sağlığı Merkezi	13,9
49	İzmir Torbalı Ağız ve Diş Sağlığı Merkezi	13,8
50	Bursa Nilüfer Ağız ve Diş Sağlığı Merkezi	13,8
51	İstanbul Bağcılar Ağız ve Diş Sağlığı Merkezi	13,8
52	Manisa Akhisar Ağız ve Diş Sağlığı Merkezi	13,8
53	Ordu Ağız ve Diş Sağlığı Merkezi	13,7
54	Bingöl Ağız ve Diş Sağlığı Merkezi	13,5
55	Balıkesir Bandırma Ağız ve Diş Sağlığı Merkezi	13,4
56	Balıkesir Ağız ve Diş Sağlığı Merkezi	13,2

S.No	Sağlık Tesisi	Toplam Hekim Başına Günlük Ortalama Hasta Sayısı
57	Muğla Ağız ve Diş Sağlığı Merkezi	13,0
58	Osmaniye Ağız ve Diş Sağlığı Merkezi	12,9
59	Osmaniye Kadirli Ağız ve Diş Sağlığı Merkezi	12,9
60	Kastamonu Ağız ve Diş Sağlığı Merkezi	12,9
61	Adıyaman Ağız ve Diş Sağlığı Merkezi	12,8
62	Kocaeli Derince Ağız ve Diş Sağlığı Merkezi	12,8
63	Zonguldak Ağız ve Diş Sağlığı Merkezi	12,7
64	Yozgat Ağız ve Diş Sağlığı Merkezi	12,7
65	İzmir Karşıyaka Ağız ve Diş Sağlığı Merkezi	12,7
66	Kırklareli Lüleburgaz Ağız ve Diş Sağlığı Merkezi	12,7
67	Manisa Salihli Ağız ve Diş Sağlığı Merkezi	12,6
68	Aydın Söke Ağız ve Diş Sağlığı Merkezi	12,6
69	Niğde Ağız ve Diş Sağlığı Merkezi	12,5
70	Karaman Ağız ve Diş Sağlığı Merkezi	12,4
71	İzmir Menemen Ağız ve Diş Sağlığı Merkezi	12,3
72	Kocaeli Gölcük Ağız ve Diş Sağlığı Merkezi	12,2
73	İstanbul Derviş Ali-Hesna Ceylan Ağız ve Diş Sağlığı Merkezi	12,2
74	Giresun Ağız ve Diş Sağlığı Merkezi	12,0
75	Muğla Fethiye Ağız ve Diş Sağlığı Merkezi	12,0
76	İstanbul Beykoz Ağız ve Diş Sağlığı Merkezi	12,0
77	Çanakkale Ağız ve Diş Sağlığı Merkezi	11,9
78	İstanbul Kartal Ağız ve Diş Sağlığı Merkezi	11,9
79	İstanbul Güngören Ağız ve Diş Sağlığı Merkezi	11,8
80	Düzce Ağız ve Diş Sağlığı Merkezi	11,8
81	Kütahya Ağız ve Diş Sağlığı Merkezi	11,7
82	T.C. Sağlık Bakanlığı Büyükçekmece Ağız ve Diş Sağlığı Merkezi	11,7
83	Kırıkkale Ağız ve Diş Sağlığı Merkezi	11,7
84	İstanbul Bahçelievler Ağız ve Diş Sağlığı Merkezi	11,6
85	İstanbul Beylikdüzü Ağız ve Diş Sağlığı Merkezi	11,5
86	Mardin Ağız ve Diş Sağlığı Merkezi	11,3
87	Konya Beyhekim Ağız ve Diş Sağlığı Merkezi	11,3

S.No	Sağlık Tesisi	Toplam Hekim Başına Günlük Ortalama Hasta Sayısı
88	Hatay Kırıkhan Ağız ve Diş Sağlığı Merkezi	11,3
89	Şırnak Cizre Ağız ve Diş Sağlığı Merkezi	11,3
90	Gaziantep Nizip Ağız ve Diş Sağlığı Merkezi	11,3
91	Rize Ağız ve Diş Sağlığı Merkezi	11,2
92	Ankara Keçiören Osmanlı Ağız ve Diş Sağlığı Merkezi	11,2
93	Hakkâri Ağız ve Diş Sağlığı Merkezi	11,1
94	Antalya Ağız ve Diş Sağlığı Merkezi	11,0
95	Tekirdağ Çorlu Ağız ve Diş Sağlığı Merkezi	11,0
96	Bolu İzzet Baysal Ağız ve Diş Sağlığı Merkezi	10,9
97	İstanbul Sancaktepe Ağız ve Diş Sağlığı Merkezi	10,8
98	Edirne Ağız ve Diş Sağlığı Merkezi	10,8
99	İstanbul Göztepe Ağız ve Diş Sağlığı Merkezi	10,5
100	Sinop Ağız ve Diş Sağlığı Merkezi	10,5
101	Bilecik Ağız ve Diş Sağlığı Merkezi	10,4
102	Burdur Ağız ve Diş Sağlığı Merkezi	10,3
103	Şırnak Dt. Nurullah Kadirhan Ağız ve Diş Sağlığı Merkezi	10,3
104	Bitlis Ağız ve Diş Sağlığı Merkezi	10,3
105	T.C Sağlık Bakanlığı Manisa Soma Ağız ve Diş Sağlığı Merkezi	10,2
106	İstanbul Üsküdar Ahmet Yüksel Özemre Ağız ve Diş Sağlığı Merkezi	10,2
107	İstanbul Çekmeköy Ağız ve Diş Sağlığı Merkezi	10,2
108	Tokat Ağız ve Diş Sağlığı Merkezi	10,1
109	Amasya Ağız ve Diş Sağlığı Merkezi	10,0
110	İzmir Narlıdere Ağız ve Diş Sağlığı Merkezi	9,9
111	Ardahan Ağız ve Diş Sağlığı Merkezi	9,8
112	Karabük Ağız ve Diş Sağlığı Merkezi	9,8
113	Ankara Mamak Ağız ve Diş Sağlığı Merkezi	9,7
114	Antalya Manavgat Ağız ve Diş Sağlığı Merkezi	9,6
115	Isparta Ağız ve Diş Sağlığı Merkezi	9,5
116	İzmir Alsancak Ağız ve Diş Sağlığı Merkezi	9,5
117	Ankara Balgat Ağız ve Diş Sağlığı Merkezi	9,3
118	Antalya Alanya Ağız ve Diş Sağlığı Merkezi	9,2

S.No	Sağlık Tesisi	Toplam Hekim Başına Günlük Ortalama Hasta Sayısı
119	Artvin Ağız ve Diş Sağlığı Merkezi	9,2
120	Gümüşhane Şehit Ebe Kevser Ceylan Ağız ve Diş Sağlığı Merkezi	9,1
121	İstanbul Topçular Ağız ve Diş Sağlığı Merkezi	9,0
122	Ankara Karapürçek Ağız ve Diş Sağlığı Merkezi	8,8
123	İzmir Bornova Ağız ve Diş Sağlığı Merkezi	8,7
124	Ankara Sincan Ağız ve Diş Sağlığı Merkezi	8,2
125	Ankara Topraklık Ağız ve Diş Sağlığı Merkezi	7,6
126	Ankara Etimesgut Ağız ve Diş Sağlığı Merkezi	7,6
127	İstanbul Küçükçekmece Ağız ve Diş Sağlığı Merkezi	7,6
128	Tunceli Ağız ve Diş Sağlığı Merkezi	6,9
129	Ankara Gölbaşı Ağız ve Diş Sağlığı Merkezi	6,2
130	İstanbul Sarıyer Ağız ve Diş Sağlığı Merkezi	5,7
131	İstanbul Sultangazi Ağız ve Diş Sağlığı Merkezi	5,5
132	T.C. Sağlık Bakanlığı Ankara Gülhane Ağız ve Diş Sağlığı Merkezi	3,0
	<b>Genel Ortalama</b>	<b>12,3</b>

Aşağıda yer alan Tablo 5.14’ te *toplam hekim başına yıllık ortalama muayene sayıları* büyükten küçüğe doğru sıralanarak ADSM’ ler gösterilmiştir.

**Tablo 5.14. 2017 Yılı ADSM Toplam Hekim Başına Yıllık Ortalama Muayene Sayıları**

S.No	Sağlık Tesisi	Toplam Hekim Başına Yıllık Ortalama Muayene Sayısı
1	Ağrı Ağız ve Diş Sağlığı Merkezi	9.181
2	Balıkesir Edremit Ali Fahri Akıllıoğlu Ağız ve Diş Sağlığı Merkezi	8.049
3	Zonguldak Karadeniz Ereğli Ağız ve Diş Sağlığı Merkezi	7.973
4	Şanlıurfa Siverek Ağız ve Diş Sağlığı Merkezi	7.453
5	Siirt Ağız ve Diş Sağlığı Merkezi	7.327
6	Iğdır Ağız ve Diş Sağlığı Merkezi	6.919
7	Bayburt Ağız ve Diş Sağlığı Merkezi	6.887
8	Elazığ Ağız ve Diş Sağlığı Merkezi	6.831
9	Kocaeli Nuh Çimento Sanayi Vakfı Ağız ve Diş Sağlığı Merkezi	6.758
10	Van Ağız ve Diş Sağlığı Merkezi	6.704
11	Erzurum Ağız ve Diş Sağlığı Merkezi	6.637
12	Batman Ağız ve Diş Sağlığı Merkezi	6.634
13	Samsun Vezirköprü Ağız ve Diş Sağlığı Merkezi	6.546
14	Mardin Kızıltepe Ağız ve Diş Sağlığı Merkezi	6.521
15	Kocaeli Darıca Ağız ve Diş Sağlığı Merkezi	6.404
16	Kilis Ağız ve Diş Sağlığı Merkezi	6.359
17	Muş Ağız ve Diş Sağlığı Merkezi	6.252
18	Kırşehir Ağız ve Diş Sağlığı Merkezi	6.211
19	Tekirdağ Çerkezköy Ağız ve Diş Sağlığı Merkezi	6.169
20	Manisa Turgutlu Ağız ve Diş Sağlığı Merkezi	6.119
21	Bursa Duaçınarı Ağız ve Diş Sağlığı Merkezi	6.103
22	Samsun Bafra Ağız ve Diş Sağlığı Merkezi	6.050
23	Nevşehir Ağız ve Diş Sağlığı Merkezi	5.974
24	Gaziantep Şehitkâmil Ağız ve Diş Sağlığı Merkezi	5.950
25	Aydın Ağız ve Diş Sağlığı Merkezi	5.917
26	Bartın Ağız ve Diş Sağlığı Merkezi	5.877
27	Hatay Ağız ve Diş Sağlığı Merkezi	5.851

S.No	Sağlık Tesisi	Toplam Hekim Başına Yıllık Ortalama Muayene Sayısı
28	Kars Ağız ve Diş Sağlığı Merkezi	5.828
29	Gaziantep Şahinbey Ağız ve Diş Sağlığı Merkezi	5.815
30	İstanbul Bağcılar Ağız ve Diş Sağlığı Merkezi	5.767
31	İstanbul Avcılar Ağız ve Diş Sağlığı Merkezi	5.722
32	Mersin Tarsus Ağız ve Diş Sağlığı Merkezi	5.722
33	Konya Ereğli Ağız ve Diş Sağlığı Merkezi	5.708
34	Manisa Ağız ve Diş Sağlığı Merkezi	5.687
35	Bursa İnegöl Ağız ve Diş Sağlığı Merkezi	5.686
36	Aydın Söke Ağız ve Diş Sağlığı Merkezi	5.609
37	Kırklareli Ağız ve Diş Sağlığı Merkezi	5.572
38	Çorum Ağız ve Diş Sağlığı Merkezi	5.561
39	Kocaeli Körfez Ağız ve Diş Sağlığı Merkezi	5.520
40	Aydın Nazilli Ağız ve Diş Sağlığı Merkezi	5.517
41	Balıkesir Bandırma Ağız ve Diş Sağlığı Merkezi	5.511
42	Yalova Ağız ve Diş Sağlığı Merkezi	5.500
43	Hatay Dört Yol Ağız ve Diş Sağlığı Merkezi	5.465
44	Ordu Ağız ve Diş Sağlığı Merkezi	5.449
45	İzmir Karşıyaka Ağız ve Diş Sağlığı Merkezi	5.357
46	Diyarbakır Ağız ve Diş Sağlığı Merkezi	5.341
47	Konya Akşehir Ağız ve Diş Sağlığı Merkezi	5.326
48	Uşak Ağız ve Diş Sağlığı Merkezi	5.306
49	İstanbul Güngören Ağız ve Diş Sağlığı Merkezi	5.294
50	Aksaray Ağız ve Diş Sağlığı Merkezi	5.283
51	Bursa Nilüfer Ağız ve Diş Sağlığı Merkezi	5.249
52	İzmir Torbalı Ağız ve Diş Sağlığı Merkezi	5.245
53	Çankırı Ağız ve Diş Sağlığı Merkezi	5.176
54	Hatay İskenderun Ağız ve Diş Sağlığı Merkezi	5.124
55	Afyonkarahisar Ağız ve Diş Sağlığı Merkezi	5.051
56	Kocaeli Gölcük Ağız ve Diş Sağlığı Merkezi	5.047
57	Kırklareli Lüleburgaz Ağız ve Diş Sağlığı Merkezi	4.983
58	Osmaniye Kadirli Ağız ve Diş Sağlığı Merkezi	4.936

S.No	Sağlık Tesisi	Toplam Hekim Başına Yıllık Ortalama Muayene Sayısı
59	Bingöl Ağız ve Diş Sağlığı Merkezi	4.912
60	Kahramanmaraş Elbistan Ağız ve Diş Sağlığı Merkezi	4.907
61	Muğla Ağız ve Diş Sağlığı Merkezi	4.904
62	Manisa Salihli Ağız ve Diş Sağlığı Merkezi	4.899
63	İstanbul Bahçelievler Ağız ve Diş Sağlığı Merkezi	4.881
64	Balıkesir Ağız ve Diş Sağlığı Merkezi	4.874
65	Zonguldak Ağız ve Diş Sağlığı Merkezi	4.865
66	İstanbul Kartal Ağız ve Diş Sağlığı Merkezi	4.847
67	T.C. Sağlık Bakanlığı Büyükçekmece Ağız ve Diş Sağlığı Merkezi	4.802
68	Muğla Fethiye Ağız ve Diş Sağlığı Merkezi	4.797
69	Kastamonu Ağız ve Diş Sağlığı Merkezi	4.795
70	Kocaeli Derince Ağız ve Diş Sağlığı Merkezi	4.792
71	İstanbul Beykoz Ağız ve Diş Sağlığı Merkezi	4.790
72	İzmir Menemen Ağız ve Diş Sağlığı Merkezi	4.775
73	Manisa Akhisar Ağız ve Diş Sağlığı Merkezi	4.742
74	Antalya Ağız ve Diş Sağlığı Merkezi	4.711
75	Karaman Ağız ve Diş Sağlığı Merkezi	4.669
76	Çanakkale Ağız ve Diş Sağlığı Merkezi	4.605
77	Yozgat Ağız ve Diş Sağlığı Merkezi	4.602
78	Osmaniye Ağız ve Diş Sağlığı Merkezi	4.562
79	Konya Beyhekim Ağız ve Diş Sağlığı Merkezi	4.544
80	Amasya Ağız ve Diş Sağlığı Merkezi	4.538
81	Düzce Ağız ve Diş Sağlığı Merkezi	4.529
82	Adıyaman Ağız ve Diş Sağlığı Merkezi	4.491
83	Edirne Ağız ve Diş Sağlığı Merkezi	4.490
84	İstanbul Beylikdüzü Ağız ve Diş Sağlığı Merkezi	4.489
85	İstanbul Derviş Ali-Hesna Ceylan Ağız ve Diş Sağlığı Merkezi	4.422
86	İzmir Narlıdere Ağız ve Diş Sağlığı Merkezi	4.403
87	Kırıkkale Ağız ve Diş Sağlığı Merkezi	4.381
88	Burdur Ağız ve Diş Sağlığı Merkezi	4.349
89	Antalya Manavgat Ağız ve Diş Sağlığı Merkezi	4.347

S.No	Sağlık Tesisi	Toplam Hekim Başına Yıllık Ortalama Muayene Sayısı
90	Ankara Keçiören Osmanlı Ağız ve Diş Sağlığı Merkezi	4.344
91	İstanbul Göztepe Ağız ve Diş Sağlığı Merkezi	4.334
92	Bolu İzzet Baysal Ağız ve Diş Sağlığı Merkezi	4.321
93	Tekirdağ Çorlu Ağız ve Diş Sağlığı Merkezi	4.312
94	Giresun Ağız ve Diş Sağlığı Merkezi	4.288
95	Mardin Ağız ve Diş Sağlığı Merkezi	4.253
96	Kütahya Ağız ve Diş Sağlığı Merkezi	4.240
97	İstanbul Çekmeköy Ağız ve Diş Sağlığı Merkezi	4.231
98	Bilecik Ağız ve Diş Sağlığı Merkezi	4.225
99	Hatay Kırıkhan Ağız ve Diş Sağlığı Merkezi	4.202
100	İstanbul Sancaktepe Ağız ve Diş Sağlığı Merkezi	4.165
101	Sinop Ağız ve Diş Sağlığı Merkezi	4.160
102	Tokat Ağız ve Diş Sağlığı Merkezi	4.106
103	İzmir Alsancak Ağız ve Diş Sağlığı Merkezi	4.083
104	Niğde Ağız ve Diş Sağlığı Merkezi	4.067
105	Ankara Balgat Ağız ve Diş Sağlığı Merkezi	3.987
106	İstanbul Üsküdar Ahmet Yüksel Özemre Ağız ve Diş Sağlığı Merkezi	3.974
107	Rize Ağız ve Diş Sağlığı Merkezi	3.916
108	Antalya Alanya Ağız ve Diş Sağlığı Merkezi	3.866
109	Karabük Ağız ve Diş Sağlığı Merkezi	3.790
110	Ankara Karapürçek Ağız ve Diş Sağlığı Merkezi	3.728
111	Isparta Ağız ve Diş Sağlığı Merkezi	3.725
112	Bitlis Ağız ve Diş Sağlığı Merkezi	3.665
113	Ankara Mamak Ağız ve Diş Sağlığı Merkezi	3.635
114	Artvin Ağız ve Diş Sağlığı Merkezi	3.593
115	İzmir Bornova Ağız ve Diş Sağlığı Merkezi	3.572
116	İstanbul Topçular Ağız ve Diş Sağlığı Merkezi	3.565
117	Ankara Sincan Ağız ve Diş Sağlığı Merkezi	3.481
118	Ardahan Ağız ve Diş Sağlığı Merkezi	3.416
119	Şırnak Cizre Ağız ve Diş Sağlığı Merkezi	3.366
120	Hakkâri Ağız ve Diş Sağlığı Merkezi	3.353

<b>S.No</b>	<b>Sağlık Tesisi</b>	<b>Toplam Hekim Başına Yıllık Ortalama Muayene Sayısı</b>
121	Gümüşhane Şehit Ebe Kevser Ceylan Ağız ve Diş Sağlığı Merkezi	3.340
122	Ankara Topraklık Ağız ve Diş Sağlığı Merkezi	3.324
123	Şırnak Dt. Nurullah Kadirhan Ağız ve Diş Sağlığı Merkezi	3.279
124	İstanbul Küçükçekmece Ağız ve Diş Sağlığı Merkezi	3.047
125	Ankara Etimesgut Ağız ve Diş Sağlığı Merkezi	2.945
126	Tunceli Ağız ve Diş Sağlığı Merkezi	2.811
127	İstanbul Sarıyer Ağız ve Diş Sağlığı Merkezi	2.761
128	Ankara Gölbaşı Ağız ve Diş Sağlığı Merkezi	2.659
129	T.C Sağlık Bakanlığı Manisa Soma Ağız ve Diş Sağlığı Merkezi	2.068
130	İstanbul Sultangazi Ağız ve Diş Sağlığı Merkezi	1.900
131	T.C. Sağlık Bakanlığı Ankara Gülhane Ağız ve Diş Sağlığı Merkezi	942
132	Gaziantep Nizip Ağız ve Diş Sağlığı Merkezi	623
	<b>Genel Ortalama</b>	<b>4.700</b>

Aşağıda yer alan Tablo 5.15' te *diş çekimi oranlarına göre* büyükten küçüğe doğru sıralanarak ADSM' ler gösterilmiştir.

**Tablo 5.15. 2017 Yılı ADSM Diş Çekimi Oranları**

S.No	Sağlık Tesisi	Diş Çekim Oranı(%)
1	Ankara Etimesgut Ağız ve Diş Sağlığı Merkezi	38
2	Gaziantep Nizip Ağız ve Diş Sağlığı Merkezi	32
3	Manisa Akhisar Ağız ve Diş Sağlığı Merkezi	31
4	Hakkâri Ağız ve Diş Sağlığı Merkezi	26
5	Kars Ağız ve Diş Sağlığı Merkezi	26
6	Kahramanmaraş Elbistan Ağız ve Diş Sağlığı Merkezi	26
7	Kilis Ağız ve Diş Sağlığı Merkezi	26
8	Giresun Ağız ve Diş Sağlığı Merkezi	26
9	Konya Akşehir Ağız ve Diş Sağlığı Merkezi	25
10	Niğde Ağız ve Diş Sağlığı Merkezi	25
11	Afyonkarahisar Ağız ve Diş Sağlığı Merkezi	25
12	Gaziantep Şahinbey Ağız ve Diş Sağlığı Merkezi	24
13	Hatay Kırıkhan Ağız ve Diş Sağlığı Merkezi	24
14	Düzce Ağız ve Diş Sağlığı Merkezi	24
15	Diyarbakır Ağız ve Diş Sağlığı Merkezi	24
16	Ardahan Ağız ve Diş Sağlığı Merkezi	24
17	Manisa Turgutlu Ağız ve Diş Sağlığı Merkezi	23
18	Yozgat Ağız ve Diş Sağlığı Merkezi	23
19	T.C Sağlık Bakanlığı Manisa Soma Ağız ve Diş Sağlığı Merkezi	23
20	Manisa Salihli Ağız ve Diş Sağlığı Merkezi	23
21	Bursa İnegöl Ağız ve Diş Sağlığı Merkezi	23
22	Bartın Ağız ve Diş Sağlığı Merkezi	23
23	Ağrı Ağız ve Diş Sağlığı Merkezi	23
24	Karaman Ağız ve Diş Sağlığı Merkezi	22
25	Kütahya Ağız ve Diş Sağlığı Merkezi	22
26	Hatay İskenderun Ağız ve Diş Sağlığı Merkezi	22
27	Konya Ereğli Ağız ve Diş Sağlığı Merkezi	22
28	Aksaray Ağız ve Diş Sağlığı Merkezi	22

S.No	Sağlık Tesisi	Diş Çekim Oranı(%)
29	Erzurum Ağız ve Diş Sağlığı Merkezi	22
30	İzmir Torbalı Ağız ve Diş Sağlığı Merkezi	22
31	Bayburt Ağız ve Diş Sağlığı Merkezi	22
32	Osmaniye Ağız ve Diş Sağlığı Merkezi	22
33	Çorum Ağız ve Diş Sağlığı Merkezi	21
34	Nevşehir Ağız ve Diş Sağlığı Merkezi	21
35	Van Ağız ve Diş Sağlığı Merkezi	21
36	Bursa Duaçınarı Ağız ve Diş Sağlığı Merkezi	21
37	Uşak Ağız ve Diş Sağlığı Merkezi	21
38	Iğdır Ağız ve Diş Sağlığı Merkezi	21
39	Kırklareli Lüleburgaz Ağız ve Diş Sağlığı Merkezi	21
40	Zonguldak Ağız ve Diş Sağlığı Merkezi	21
41	Aydın Ağız ve Diş Sağlığı Merkezi	21
42	Kocaeli Nuh Çimento Sanayi Vakfı Ağız ve Diş Sağlığı Merkezi	20
43	Şırnak Dt. Nurullah Kadirhan Ağız ve Diş Sağlığı Merkezi	20
44	İzmir Menemen Ağız ve Diş Sağlığı Merkezi	20
45	Mardin Kızıltepe Ağız ve Diş Sağlığı Merkezi	20
46	Balıkesir Bandırma Ağız ve Diş Sağlığı Merkezi	20
47	Ankara Mamak Ağız ve Diş Sağlığı Merkezi	20
48	Muş Ağız ve Diş Sağlığı Merkezi	20
49	Aydın Nazilli Ağız ve Diş Sağlığı Merkezi	20
50	Kastamonu Ağız ve Diş Sağlığı Merkezi	20
51	Ankara Karapürçek Ağız ve Diş Sağlığı Merkezi	20
52	Antalya Ağız ve Diş Sağlığı Merkezi	20
53	Kocaeli Darıca Ağız ve Diş Sağlığı Merkezi	20
54	Şanlıurfa Siverek Ağız ve Diş Sağlığı Merkezi	20
55	Bursa Nilüfer Ağız ve Diş Sağlığı Merkezi	20
56	Osmaniye Kadirli Ağız ve Diş Sağlığı Merkezi	20
57	Mersin Tarsus Ağız ve Diş Sağlığı Merkezi	20
58	Çankırı Ağız ve Diş Sağlığı Merkezi	20
59	Gaziantep Şehitkâmil Ağız ve Diş Sağlığı Merkezi	20
60	Ankara Sincan Ağız ve Diş Sağlığı Merkezi	19

S.No	Sağlık Tesisi	Diş Çekim Oranı(%)
61	Mardin Ağız ve Diş Sağlığı Merkezi	19
62	Kırıkkale Ağız ve Diş Sağlığı Merkezi	19
63	Bingöl Ağız ve Diş Sağlığı Merkezi	19
64	T.C. Sağlık Bakanlığı Büyükçekmece Ağız ve Diş Sağlığı Merkezi	19
65	Samsun Vezirköprü Ağız ve Diş Sağlığı Merkezi	19
66	İstanbul Derviş Ali-Hesna Ceylan Ağız ve Diş Sağlığı Merkezi	19
67	Elazığ Ağız ve Diş Sağlığı Merkezi	19
68	Yalova Ağız ve Diş Sağlığı Merkezi	19
69	Samsun Bafra Ağız ve Diş Sağlığı Merkezi	19
70	Ankara Keçiören Osmanlı Ağız ve Diş Sağlığı Merkezi	19
71	Kırşehir Ağız ve Diş Sağlığı Merkezi	18
72	İstanbul Beylikdüzü Ağız ve Diş Sağlığı Merkezi	18
73	Şırnak Cizre Ağız ve Diş Sağlığı Merkezi	18
74	İstanbul Bağcılar Ağız ve Diş Sağlığı Merkezi	18
75	Balıkesir Ağız ve Diş Sağlığı Merkezi	18
76	Balıkesir Edremit Ali Fahri Akıllıoğlu Ağız ve Diş Sağlığı Merkezi	18
77	İstanbul Avcılar Ağız ve Diş Sağlığı Merkezi	18
78	İstanbul Beykoz Ağız ve Diş Sağlığı Merkezi	18
79	Bilecik Ağız ve Diş Sağlığı Merkezi	18
80	Tekirdağ Çorlu Ağız ve Diş Sağlığı Merkezi	18
81	Karabük Ağız ve Diş Sağlığı Merkezi	18
82	Isparta Ağız ve Diş Sağlığı Merkezi	18
83	Tekirdağ Çerkezköy Ağız ve Diş Sağlığı Merkezi	17
84	Hatay Dörtyol Ağız ve Diş Sağlığı Merkezi	17
85	Ordu Ağız ve Diş Sağlığı Merkezi	17
86	İstanbul Çekmeköy Ağız ve Diş Sağlığı Merkezi	17
87	Konya Beyhekim Ağız ve Diş Sağlığı Merkezi	17
88	Zonguldak Karadeniz Ereğli Ağız ve Diş Sağlığı Merkezi	17
89	Adıyaman Ağız ve Diş Sağlığı Merkezi	17
90	Hatay Ağız ve Diş Sağlığı Merkezi	17
91	İstanbul Topçular Ağız ve Diş Sağlığı Merkezi	17
92	İzmir Karşıyaka Ağız ve Diş Sağlığı Merkezi	17

S.No	Sağlık Tesisi	Diş Çekim Oranı(%)
93	Tokat Ağız ve Diş Sağlığı Merkezi	17
94	İstanbul Bahçelievler Ağız ve Diş Sağlığı Merkezi	17
95	Kocaeli Derince Ağız ve Diş Sağlığı Merkezi	16
96	İzmir Alsancak Ağız ve Diş Sağlığı Merkezi	16
97	Siirt Ağız ve Diş Sağlığı Merkezi	16
98	Aydın Söke Ağız ve Diş Sağlığı Merkezi	16
99	İstanbul Üsküdar Ahmet Yüksel Özemre Ağız ve Diş Sağlığı Merkezi	16
100	Burdur Ağız ve Diş Sağlığı Merkezi	16
101	Bitlis Ağız ve Diş Sağlığı Merkezi	16
102	Sinop Ağız ve Diş Sağlığı Merkezi	16
103	Edirne Ağız ve Diş Sağlığı Merkezi	16
104	İzmir Bornova Ağız ve Diş Sağlığı Merkezi	16
105	İstanbul Küçükçekmece Ağız ve Diş Sağlığı Merkezi	16
106	Antalya Alanya Ağız ve Diş Sağlığı Merkezi	16
107	Rize Ağız ve Diş Sağlığı Merkezi	16
108	Antalya Manavgat Ağız ve Diş Sağlığı Merkezi	15
109	Kırklareli Ağız ve Diş Sağlığı Merkezi	15
110	İstanbul Sarıyer Ağız ve Diş Sağlığı Merkezi	15
111	Muğla Ağız ve Diş Sağlığı Merkezi	15
112	Bolu İzzet Baysal Ağız ve Diş Sağlığı Merkezi	15
113	İstanbul Kartal Ağız ve Diş Sağlığı Merkezi	15
114	İstanbul Sancaktepe Ağız ve Diş Sağlığı Merkezi	15
115	Manisa Ağız ve Diş Sağlığı Merkezi	15
116	İstanbul Güngören Ağız ve Diş Sağlığı Merkezi	15
117	Kocaeli Gölcük Ağız ve Diş Sağlığı Merkezi	15
118	Gümüşhane Şehit Ebe Kevser Ceylan Ağız ve Diş Sağlığı Merkezi	14
119	Ankara Gölbaşı Ağız ve Diş Sağlığı Merkezi	14
120	Kocaeli Körfez Ağız ve Diş Sağlığı Merkezi	14
121	Amasya Ağız ve Diş Sağlığı Merkezi	14
122	Artvin Ağız ve Diş Sağlığı Merkezi	14
123	Muğla Fethiye Ağız ve Diş Sağlığı Merkezi	13
124	Ankara Topraklık Ağız ve Diş Sağlığı Merkezi	13

<b>S.No</b>	<b>Sağlık Tesisi</b>	<b>Diş Çekim Oranı(%)</b>
<b>125</b>	Çanakkale Ağız ve Diş Sağlığı Merkezi	13
<b>126</b>	Ankara Balgat Ağız ve Diş Sağlığı Merkezi	13
<b>127</b>	İstanbul Göztepe Ağız ve Diş Sağlığı Merkezi	12
<b>128</b>	Batman Ağız ve Diş Sağlığı Merkezi	12
<b>139</b>	İstanbul Sultangazi Ağız ve Diş Sağlığı Merkezi	11
<b>130</b>	T.C. Sağlık Bakanlığı Ankara Gülhane Ağız ve Diş Sağlığı Merkezi	11
<b>131</b>	İzmir Narlıdere Ağız ve Diş Sağlığı Merkezi	11
<b>132</b>	Tunceli Ağız ve Diş Sağlığı Merkezi	9
	<b>Genel Oran</b>	<b>19</b>

Aşağıda yer alan Tablo 5.16' da *endodontik (kanal) tedavisi oranı* büyükten küçüğe doğru sıralanarak ADSM' ler gösterilmiştir.

**Tablo 5.16. 2017 Yılı ADSM Endodontik (Kanal) Tedavisi Oranları**

S.No	Sağlık Tesisi	Endodontik Tedavi Oranı(%)
1	T.C. Sağlık Bakanlığı Ankara Gülhane Ağız ve Diş Sağlığı Merkezi	29
2	Batman Ağız ve Diş Sağlığı Merkezi	24
3	Artvin Ağız ve Diş Sağlığı Merkezi	23
4	Bingöl Ağız ve Diş Sağlığı Merkezi	23
5	Şanlıurfa Siverek Ağız ve Diş Sağlığı Merkezi	22
6	Konya Beyhekim Ağız ve Diş Sağlığı Merkezi	21
7	Bitlis Ağız ve Diş Sağlığı Merkezi	21
8	Tokat Ağız ve Diş Sağlığı Merkezi	21
9	Ardahan Ağız ve Diş Sağlığı Merkezi	21
10	Karabük Ağız ve Diş Sağlığı Merkezi	20
11	Tunceli Ağız ve Diş Sağlığı Merkezi	20
12	Mardin Kızıltepe Ağız ve Diş Sağlığı Merkezi	20
13	Kırklareli Ağız ve Diş Sağlığı Merkezi	20
14	Amasya Ağız ve Diş Sağlığı Merkezi	20
15	İstanbul Güngören Ağız ve Diş Sağlığı Merkezi	19
16	İstanbul Kartal Ağız ve Diş Sağlığı Merkezi	19
17	İstanbul Sancaktepe Ağız ve Diş Sağlığı Merkezi	19
18	Mardin Ağız ve Diş Sağlığı Merkezi	19
19	Iğdır Ağız ve Diş Sağlığı Merkezi	18
20	Ankara Gölbaşı Ağız ve Diş Sağlığı Merkezi	18
21	Hakkari Ağız ve Diş Sağlığı Merkezi	18
22	Adıyaman Ağız ve Diş Sağlığı Merkezi	18
23	Aydın Nazilli Ağız ve Diş Sağlığı Merkezi	17
24	Ankara Topraklık Ağız ve Diş Sağlığı Merkezi	17
25	Samsun Bafra Ağız ve Diş Sağlığı Merkezi	17
26	İstanbul Bağcılar Ağız ve Diş Sağlığı Merkezi	17
27	Şırnak Dt. Nurullah Kadirhan Ağız ve Diş Sağlığı Merkezi	17

S.No	Sağlık Tesisi	Endodontik Tedavi Oranı(%)
28	Ankara Balgat Ağız ve Diş Sağlığı Merkezi	17
29	Aksaray Ağız ve Diş Sağlığı Merkezi	17
30	Bartın Ağız ve Diş Sağlığı Merkezi	17
31	Kocaeli Darıca Ağız ve Diş Sağlığı Merkezi	17
32	Aydın Söke Ağız ve Diş Sağlığı Merkezi	17
33	Elazığ Ağız ve Diş Sağlığı Merkezi	16
34	Ağrı Ağız ve Diş Sağlığı Merkezi	16
35	İstanbul Çekmeköy Ağız ve Diş Sağlığı Merkezi	16
36	Çankırı Ağız ve Diş Sağlığı Merkezi	16
37	Van Ağız ve Diş Sağlığı Merkezi	16
38	İstanbul Küçükçekmece Ağız ve Diş Sağlığı Merkezi	16
39	İstanbul Sultangazi Ağız ve Diş Sağlığı Merkezi	16
40	İstanbul Derviş Ali-Hesna Ceylan Ağız ve Diş Sağlığı Merkezi	16
41	Siirt Ağız ve Diş Sağlığı Merkezi	16
42	Ankara Mamak Ağız ve Diş Sağlığı Merkezi	15
43	Bolu İzzet Baysal Ağız ve Diş Sağlığı Merkezi	15
44	Çanakkale Ağız ve Diş Sağlığı Merkezi	15
45	Gümüşhane Şehit Ebe Kevser Ceylan Ağız ve Diş Sağlığı Merkezi	15
46	İstanbul Beylikdüzü Ağız ve Diş Sağlığı Merkezi	15
47	Gaziantep Şehitkamil Ağız ve Diş Sağlığı Merkezi	15
48	Ankara Sincan Ağız ve Diş Sağlığı Merkezi	15
49	Ankara Keçiören Osmanlı Ağız ve Diş Sağlığı Merkezi	15
50	Ankara Karapürçek Ağız ve Diş Sağlığı Merkezi	15
51	Bayburt Ağız ve Diş Sağlığı Merkezi	15
52	Kırıkkale Ağız ve Diş Sağlığı Merkezi	15
53	Antalya Manavgat Ağız ve Diş Sağlığı Merkezi	15
54	Erzurum Ağız ve Diş Sağlığı Merkezi	15
55	Samsun Vezirköprü Ağız ve Diş Sağlığı Merkezi	15
56	Ankara Etimesgut Ağız ve Diş Sağlığı Merkezi	14
57	Yozgat Ağız ve Diş Sağlığı Merkezi	14
58	Şırnak Cizre Ağız ve Diş Sağlığı Merkezi	14

S.No	Sağlık Tesisi	Endodontik Tedavi Oranı(%)
59	Niğde Ağız ve Diş Sağlığı Merkezi	14
60	Giresun Ağız ve Diş Sağlığı Merkezi	14
61	Tekirdağ Çorlu Ağız ve Diş Sağlığı Merkezi	14
62	İzmir Menemen Ağız ve Diş Sağlığı Merkezi	14
63	Kocaeli Körfez Ağız ve Diş Sağlığı Merkezi	14
64	İstanbul Göztepe Ağız ve Diş Sağlığı Merkezi	14
65	Düzce Ağız ve Diş Sağlığı Merkezi	14
66	Muş Ağız ve Diş Sağlığı Merkezi	14
67	Kırklareli Lüleburgaz Ağız ve Diş Sağlığı Merkezi	14
68	Osmaniye Kadırlı Ağız ve Diş Sağlığı Merkezi	14
69	Gaziantep Nizip Ağız ve Diş Sağlığı Merkezi	14
70	Tekirdağ Çerkezköy Ağız ve Diş Sağlığı Merkezi	14
71	Nevşehir Ağız ve Diş Sağlığı Merkezi	14
72	Rize Ağız ve Diş Sağlığı Merkezi	14
73	Gaziantep Şahinbey Ağız ve Diş Sağlığı Merkezi	14
74	Karaman Ağız ve Diş Sağlığı Merkezi	14
75	Diyarbakır Ağız ve Diş Sağlığı Merkezi	14
76	İstanbul Bahçelievler Ağız ve Diş Sağlığı Merkezi	14
77	Zonguldak Ağız ve Diş Sağlığı Merkezi	13
78	Kocaeli Derince Ağız ve Diş Sağlığı Merkezi	13
79	Çorum Ağız ve Diş Sağlığı Merkezi	13
80	İstanbul Beykoz Ağız ve Diş Sağlığı Merkezi	13
81	Kastamonu Ağız ve Diş Sağlığı Merkezi	13
82	Aydın Ağız ve Diş Sağlığı Merkezi	13
83	Konya Ereğli Ağız ve Diş Sağlığı Merkezi	13
84	T.C. Sağlık Bakanlığı Büyükçekmece Ağız ve Diş Sağlığı Merkezi	13
85	Kocaeli Gölcük Ağız ve Diş Sağlığı Merkezi	13
86	Kilis Ağız ve Diş Sağlığı Merkezi	13
87	İstanbul Topçular Ağız ve Diş Sağlığı Merkezi	13
88	Burdur Ağız ve Diş Sağlığı Merkezi	13
89	Isparta Ağız ve Diş Sağlığı Merkezi	13

S.No	Sağlık Tesisi	Endodontik Tedavi Oranı(%)
90	İstanbul Sarıyer Ağız ve Diş Sağlığı Merkezi	12
91	Kahramanmaraş Elbistan Ağız ve Diş Sağlığı Merkezi	12
92	Kocaeli Nuh Çimento Sanayi Vakfı Ağız ve Diş Sağlığı Merkezi	12
93	İstanbul Üsküdar Ahmet Yüksel Özemre Ağız ve Diş Sağlığı Merkezi	12
94	Zonguldak Karadeniz Ereğli Ağız ve Diş Sağlığı Merkezi	12
95	Edirne Ağız ve Diş Sağlığı Merkezi	12
96	Hatay Kırıkhan Ağız ve Diş Sağlığı Merkezi	12
97	Yalova Ağız ve Diş Sağlığı Merkezi	12
98	Afyonkarahisar Ağız ve Diş Sağlığı Merkezi	12
99	Mersin Tarsus Ağız ve Diş Sağlığı Merkezi	12
100	Ordu Ağız ve Diş Sağlığı Merkezi	12
101	Sinop Ağız ve Diş Sağlığı Merkezi	12
102	Muğla Fethiye Ağız ve Diş Sağlığı Merkezi	12
103	İzmir Torbalı Ağız ve Diş Sağlığı Merkezi	12
104	Kars Ağız ve Diş Sağlığı Merkezi	12
105	Bilecik Ağız ve Diş Sağlığı Merkezi	11
106	Antalya Ağız ve Diş Sağlığı Merkezi	11
107	Kütahya Ağız ve Diş Sağlığı Merkezi	11
108	Manisa Turgutlu Ağız ve Diş Sağlığı Merkezi	11
109	Antalya Alanya Ağız ve Diş Sağlığı Merkezi	11
110	Osmaniye Ağız ve Diş Sağlığı Merkezi	10
111	Bursa Nilüfer Ağız ve Diş Sağlığı Merkezi	10
112	İstanbul Avcılar Ağız ve Diş Sağlığı Merkezi	10
113	Manisa Salihli Ağız ve Diş Sağlığı Merkezi	10
114	Konya Akşehir Ağız ve Diş Sağlığı Merkezi	10
115	Manisa Ağız ve Diş Sağlığı Merkezi	10
116	İzmir Bornova Ağız ve Diş Sağlığı Merkezi	10
117	Hatay İskenderun Ağız ve Diş Sağlığı Merkezi	10
118	Hatay Dörtyol Ağız ve Diş Sağlığı Merkezi	10
119	Uşak Ağız ve Diş Sağlığı Merkezi	10
120	Kırşehir Ağız ve Diş Sağlığı Merkezi	9

S.No	Sağlık Tesisi	Endodontik Tedavi Oranı(%)
121	Balıkesir Bandırma Ağız ve Diş Sağlığı Merkezi	9
122	Bursa İnegöl Ağız ve Diş Sağlığı Merkezi	9
123	Bursa Duaçınarı Ağız ve Diş Sağlığı Merkezi	8
124	İzmir Narlıdere Ağız ve Diş Sağlığı Merkezi	8
125	Hatay Ağız ve Diş Sağlığı Merkezi	8
126	İzmir Karşıyaka Ağız ve Diş Sağlığı Merkezi	8
127	Balıkesir Edremit Ali Fahri Akıllıoğlu Ağız ve Diş Sağlığı Merkezi	7
128	Balıkesir Ağız ve Diş Sağlığı Merkezi	7
129	Manisa Akhisar Ağız ve Diş Sağlığı Merkezi	6
130	T.C Sağlık Bakanlığı Manisa Soma Ağız ve Diş Sağlığı Merkezi	6
131	İzmir Alsancak Ağız ve Diş Sağlığı Merkezi	6
132	Muğla Ağız ve Diş Sağlığı Merkezi	5
	<b>Genel Oran</b>	<b>14</b>

Aşağıda yer alan Tablo 5.17' de *konservatif (dolgu) tedavi oranı* büyükten küçüğe doğru sıralanarak ADSM' ler gösterilmiştir.

**Tablo 5.17. 2017 Yılı ADSM Konservatif (Dolgu) Oranları**

S.No	Sağlık Tesisi	Konservatif Tedavi Oranı(%)
1	İzmir Narlıdere Ağız ve Diş Sağlığı Merkezi	76
2	Muğla Ağız ve Diş Sağlığı Merkezi	76
3	Tunceli Ağız ve Diş Sağlığı Merkezi	74
4	İzmir Alsancak Ağız ve Diş Sağlığı Merkezi	72
5	İzmir Karşıyaka Ağız ve Diş Sağlığı Merkezi	70
6	Balıkesir Ağız ve Diş Sağlığı Merkezi	70
7	Şırnak Cizre Ağız ve Diş Sağlığı Merkezi	68
8	Muğla Fethiye Ağız ve Diş Sağlığı Merkezi	68
9	Burdur Ağız ve Diş Sağlığı Merkezi	66
10	Hakkari Ağız ve Diş Sağlığı Merkezi	65
11	Bilecik Ağız ve Diş Sağlığı Merkezi	65
12	İzmir Bornova Ağız ve Diş Sağlığı Merkezi	65
13	Bolu İzzet Baysal Ağız ve Diş Sağlığı Merkezi	64
14	Ankara Keçiören Osmanlı Ağız ve Diş Sağlığı Merkezi	63
15	Ankara Topraklık Ağız ve Diş Sağlığı Merkezi	63
16	Ankara Balgat Ağız ve Diş Sağlığı Merkezi	63
17	Adıyaman Ağız ve Diş Sağlığı Merkezi	63
18	Ankara Gölbaşı Ağız ve Diş Sağlığı Merkezi	63
19	Hatay Dörtyol Ağız ve Diş Sağlığı Merkezi	63
20	Diyarbakır Ağız ve Diş Sağlığı Merkezi	63
21	Antalya Alanya Ağız ve Diş Sağlığı Merkezi	62
22	Mersin Tarsus Ağız ve Diş Sağlığı Merkezi	62
23	Batman Ağız ve Diş Sağlığı Merkezi	62
24	İstanbul Sarıyer Ağız ve Diş Sağlığı Merkezi	62
25	Bitlis Ağız ve Diş Sağlığı Merkezi	62
26	Rize Ağız ve Diş Sağlığı Merkezi	61

S.No	Sağlık Tesisi	Konservatif Tedavi Oranı(%)
27	İstanbul Küçükçekmece Ağız ve Diş Sağlığı Merkezi	61
28	Şırnak Dt. Nurullah Kadirhan Ağız ve Diş Sağlığı Merkezi	61
29	İstanbul Çekmeköy Ağız ve Diş Sağlığı Merkezi	61
30	İstanbul Üsküdar Ahmet Yüksel Özemre Ağız ve Diş Sağlığı Merkezi	60
31	İstanbul Sancaktepe Ağız ve Diş Sağlığı Merkezi	60
32	İstanbul Beykoz Ağız ve Diş Sağlığı Merkezi	60
33	İstanbul Göztepe Ağız ve Diş Sağlığı Merkezi	60
34	Tekirdağ Çorlu Ağız ve Diş Sağlığı Merkezi	60
35	Edirne Ağız ve Diş Sağlığı Merkezi	60
36	İstanbul Bahçelievler Ağız ve Diş Sağlığı Merkezi	60
37	Gaziantep Nizip Ağız ve Diş Sağlığı Merkezi	60
38	Antalya Ağız ve Diş Sağlığı Merkezi	60
39	Gümüşhane Şehit Ebe Kevser Ceylan Ağız ve Diş Sağlığı Merkezi	60
40	Amasya Ağız ve Diş Sağlığı Merkezi	60
41	Kocaeli Gölcük Ağız ve Diş Sağlığı Merkezi	59
42	Osmaniye Kadirli Ağız ve Diş Sağlığı Merkezi	59
43	Ankara Mamak Ağız ve Diş Sağlığı Merkezi	59
44	Kütahya Ağız ve Diş Sağlığı Merkezi	59
45	Tokat Ağız ve Diş Sağlığı Merkezi	58
46	Ankara Sincan Ağız ve Diş Sağlığı Merkezi	58
47	İzmir Torbalı Ağız ve Diş Sağlığı Merkezi	58
48	Hatay Kırıkhan Ağız ve Diş Sağlığı Merkezi	57
49	Antalya Manavgat Ağız ve Diş Sağlığı Merkezi	57
50	Yalova Ağız ve Diş Sağlığı Merkezi	57
51	Tekirdağ Çerkezköy Ağız ve Diş Sağlığı Merkezi	57
52	Kocaeli Körfez Ağız ve Diş Sağlığı Merkezi	56
53	Osmaniye Ağız ve Diş Sağlığı Merkezi	56
54	Bursa Duaçınarı Ağız ve Diş Sağlığı Merkezi	56
55	İstanbul Kartal Ağız ve Diş Sağlığı Merkezi	56
56	Kocaeli Derince Ağız ve Diş Sağlığı Merkezi	56
57	Samsun Bafra Ağız ve Diş Sağlığı Merkezi	56

S.No	Sağlık Tesisi	Konservatif Tedavi Oranı(%)
58	Sinop Ağız ve Diş Sağlığı Merkezi	56
59	İstanbul Sultangazi Ağız ve Diş Sağlığı Merkezi	56
60	Manisa Ağız ve Diş Sağlığı Merkezi	56
61	Hatay İskenderun Ağız ve Diş Sağlığı Merkezi	56
62	Ankara Karapürçek Ağız ve Diş Sağlığı Merkezi	56
63	Çanakkale Ağız ve Diş Sağlığı Merkezi	55
64	İstanbul Beylikdüzü Ağız ve Diş Sağlığı Merkezi	55
65	Uşak Ağız ve Diş Sağlığı Merkezi	55
66	İstanbul Topçular Ağız ve Diş Sağlığı Merkezi	55
67	İzmir Menemen Ağız ve Diş Sağlığı Merkezi	54
68	Zonguldak Karadeniz Ereğli Ağız ve Diş Sağlığı Merkezi	54
69	Isparta Ağız ve Diş Sağlığı Merkezi	54
70	Kırıkkale Ağız ve Diş Sağlığı Merkezi	54
71	Gaziantep Şehitkamil Ağız ve Diş Sağlığı Merkezi	54
72	Aydın Söke Ağız ve Diş Sağlığı Merkezi	54
73	İstanbul Avcılar Ağız ve Diş Sağlığı Merkezi	54
74	Hatay Ağız ve Diş Sağlığı Merkezi	53
75	İstanbul Bağcılar Ağız ve Diş Sağlığı Merkezi	53
76	Kırklareli Ağız ve Diş Sağlığı Merkezi	53
77	İstanbul Derviş Ali-Hesna Ceylan Ağız ve Diş Sağlığı Merkezi	52
78	Mardin Ağız ve Diş Sağlığı Merkezi	52
79	T.C. Sağlık Bakanlığı Büyükçekmece Ağız ve Diş Sağlığı Merkezi	52
80	Konya Beyhekim Ağız ve Diş Sağlığı Merkezi	52
81	Bursa Nilüfer Ağız ve Diş Sağlığı Merkezi	52
82	Artvin Ağız ve Diş Sağlığı Merkezi	52
83	Manisa Salihli Ağız ve Diş Sağlığı Merkezi	52
84	İstanbul Güngören Ağız ve Diş Sağlığı Merkezi	51
85	Ordu Ağız ve Diş Sağlığı Merkezi	51
86	Mardin Kızıltepe Ağız ve Diş Sağlığı Merkezi	51
87	Van Ağız ve Diş Sağlığı Merkezi	51
88	Siirt Ağız ve Diş Sağlığı Merkezi	51

S.No	Sağlık Tesisi	Konservatif Tedavi Oranı(%)
89	Balıkesir Bandırma Ağız ve Diş Sağlığı Merkezi	50
90	Konya Ereğli Ağız ve Diş Sağlığı Merkezi	49
91	Elazığ Ağız ve Diş Sağlığı Merkezi	49
92	Düzce Ağız ve Diş Sağlığı Merkezi	49
93	Ardahan Ağız ve Diş Sağlığı Merkezi	49
94	Şanlıurfa Siverek Ağız ve Diş Sağlığı Merkezi	48
95	Kocaeli Nuh Çimento Sanayi Vakfı Ağız ve Diş Sağlığı Merkezi	48
96	Aydın Ağız ve Diş Sağlığı Merkezi	48
97	Çorum Ağız ve Diş Sağlığı Merkezi	48
98	Karabük Ağız ve Diş Sağlığı Merkezi	48
99	Bingöl Ağız ve Diş Sağlığı Merkezi	48
100	Çankırı Ağız ve Diş Sağlığı Merkezi	47
101	Manisa Turgutlu Ağız ve Diş Sağlığı Merkezi	47
102	Aksaray Ağız ve Diş Sağlığı Merkezi	47
103	Bursa İnegöl Ağız ve Diş Sağlığı Merkezi	47
104	Karaman Ağız ve Diş Sağlığı Merkezi	47
105	Nevşehir Ağız ve Diş Sağlığı Merkezi	46
106	Aydın Nazilli Ağız ve Diş Sağlığı Merkezi	46
107	Erzurum Ağız ve Diş Sağlığı Merkezi	46
108	Gaziantep Şahinbey Ağız ve Diş Sağlığı Merkezi	46
109	Samsun Vezirköprü Ağız ve Diş Sağlığı Merkezi	46
110	Kilis Ağız ve Diş Sağlığı Merkezi	46
111	Niğde Ağız ve Diş Sağlığı Merkezi	46
112	Giresun Ağız ve Diş Sağlığı Merkezi	46
113	Zonguldak Ağız ve Diş Sağlığı Merkezi	45
114	Iğdır Ağız ve Diş Sağlığı Merkezi	45
115	Kırklareli Lüleburgaz Ağız ve Diş Sağlığı Merkezi	45
116	Afyonkarahisar Ağız ve Diş Sağlığı Merkezi	45
117	Bartın Ağız ve Diş Sağlığı Merkezi	43
118	Muş Ağız ve Diş Sağlığı Merkezi	43
119	Manisa Akhisar Ağız ve Diş Sağlığı Merkezi	42

<b>S.No</b>	<b>Sağlık Tesisi</b>	<b>Konservatif Tedavi Oranı(%)</b>
120	Bayburt Ağız ve Diş Sağlığı Merkezi	41
121	T.C Sağlık Bakanlığı Manisa Soma Ağız ve Diş Sağlığı Merkezi	41
122	Kocaeli Darıca Ağız ve Diş Sağlığı Merkezi	41
123	Balıkesir Edremit Ali Fahri Akıllıoğlu Ağız ve Diş Sağlığı Merkezi	41
124	Kastamonu Ağız ve Diş Sağlığı Merkezi	40
125	Yozgat Ağız ve Diş Sağlığı Merkezi	40
126	Konya Akşehir Ağız ve Diş Sağlığı Merkezi	40
127	Kahramanmaraş Elbistan Ağız ve Diş Sağlığı Merkezi	39
128	T.C. Sağlık Bakanlığı Ankara Gülhane Ağız ve Diş Sağlığı Merkezi	39
129	Ankara Etimesgut Ağız ve Diş Sağlığı Merkezi	39
130	Kırşehir Ağız ve Diş Sağlığı Merkezi	39
131	Ağrı Ağız ve Diş Sağlığı Merkezi	38
132	Kars Ağız ve Diş Sağlığı Merkezi	37
	<b>Genel Oran</b>	<b>56</b>

## 6. 2017 YILI AĞIZ VE DİŞ SAĞLIĞI HİZMETİ SUNAN HASTANELERİN SAĞLIK HİZMETLERİ

Bu bölümde, 2017 yılında Kamu Hastaneleri Genel Müdürlüğüne bağlı hastanelerin sunmuş oldukları sağlık hizmetlerinin kurum bazlı sıralamasına yer verilmektedir.

Aşağıda yer alan Tablo 6.1’ de *hasta sayılarının* en yüksek olduğu 100 hastane gösterilmiştir.

**Tablo 6.1. 2017 Yılı HST Hasta Sayıları**

S.No	Sağlık Tesisi	Hasta Sayısı
1	Adana Ceyhan Devlet Hastanesi	67.847
2	Samsun Çarşamba Devlet Hastanesi	59.869
3	İzmir T.C. SB. İzmir Kâtip Çelebi Üniversitesi Atatürk E.A.H	50.966
4	Şanlıurfa Viranşehir Devlet Hastanesi	49.997
5	Mersin Silifke Devlet Hastanesi	48.708
6	İstanbul Kartal Yavuz Selim Devlet Hastanesi	48.446
7	Bilecik Bozüyük Devlet Hastanesi	46.366
8	Ordu Fatsa Devlet Hastanesi	46.133
9	İstanbul T.C. SB. SBÜ. Kartal Dr. Lütfi Kırdar Eğitim ve Araştırma Hastanesi	44.480
10	Bursa Gemlik Muammer Ağım Devlet Hastanesi	42.953
11	Ankara Polatlı Duatepe Devlet Hastanesi	41.595
12	Ordu Ünye Devlet Hastanesi	39.004
13	Muğla Bodrum Devlet Hastanesi	38.945
14	Adıyaman Kahta Devlet Hastanesi	38.013
15	Van Erciş Devlet Hastanesi	36.202
16	Ağrı Patnos Devlet Hastanesi	35.856
17	Kütahya Doç. Dr. Mustafa Kalemlı Tavşanlı Devlet Hastanesi	34.463
18	Ankara T.C. SB. SBÜ. Dışkapı Yıldırım Beyazıt Eğitim ve Araştırma Hastanesi	34.152
19	Kahramanmaraş Afşin Devlet Hastanesi	34.089
20	Antalya Serik Devlet Hastanesi	33.829
21	Şanlıurfa Suruç Devlet Hastanesi	33.373
22	İzmir Bergama Dr. Faruk İlker Devlet Hastanesi	32.829
23	Adana Kozan Devlet Hastanesi	32.635
24	Gaziantep Nizip Devlet Hastanesi	32.610
25	Bursa Mustafakemalpaşa Devlet Hastanesi	32.320

S.No	Sağlık Tesisi	Hasta Sayısı
26	Tokat Turhal Devlet Hastanesi	32.058
27	İzmir Ödemiş Devlet Hastanesi	31.958
28	Mersin Erdemli Devlet Hastanesi	31.053
29	Şanlıurfa Ceylanpınar Devlet Hastanesi	30.619
30	Şanlıurfa Akçakale Devlet Hastanesi	30.581
31	Hatay Samandağ Devlet Hastanesi	29.685
32	Kayseri Develi Hatice-Muammer Kocatürk Devlet Hastanesi	29.550
33	Çanakkale Biga Devlet Hastanesi	29.349
34	İstanbul Başakşehir Devlet Hastanesi	28.462
35	Bitlis Tatvan Devlet Hastanesi	28.398
36	Ağrı Doğubeyazıt Dr. Yaşar Eryılmaz Devlet Hastanesi	28.330
37	Mardin Midyat Devlet Hastanesi	28.113
38	Konya Beyşehir Devlet Hastanesi	27.763
39	Hakkâri Yüksekova Devlet Hastanesi	27.749
40	Tokat Erbaa Devlet Hastanesi	27.711
41	İstanbul Pendik Devlet Hastanesi	27.583
42	Hatay Reyhanlı Devlet Hastanesi	27.217
43	Konya Seydişehir Devlet Hastanesi	26.310
44	Samsun Terme Devlet Hastanesi	26.255
45	Şırnak Silopi Devlet Hastanesi	25.920
46	Balıkesir Gönen Devlet Hastanesi	25.872
47	Muğla Milas 75.Yıl Devlet Hastanesi	25.859
48	Amasya Merzifon Kara Mustafa Paşa Devlet Hastanesi	25.072
49	İstanbul T.C. SB. SBÜ. Dr. Sadi Konuk Eğitim ve Araştırma Hastanesi	24.780
50	Manisa Alaşehir Devlet Hastanesi	24.054
51	Erzurum Mareşal Çakmak Devlet Hastanesi	23.919
52	Çorum Osmancık Devlet Hastanesi	23.800
53	Trabzon Akçaabat Haçkalı Baba Devlet Hastanesi	23.653
54	Balıkesir Burhaniye Devlet Hastanesi	23.201
55	Kahramanmaraş Göksun Devlet Hastanesi	23.155
56	Bursa Mudanya Devlet Hastanesi	22.856
57	Muş Bulanık Devlet Hastanesi	22.848

S.No	Saęlık Tesisi	Hasta Sayısı
58	Edirne Keşan Devlet Hastanesi	22.613
59	Adıyaman Besni Devlet Hastanesi	22.611
60	İstanbul T.C. SB. SBÜ. Ümraniye Eğitim ve Araştırma Hastanesi	22.161
61	Balıkesir Ayvalık Devlet Hastanesi	21.961
62	İstanbul Tuzla Devlet Hastanesi	21.934
63	Sakarya Hendek Devlet Hastanesi	21.408
64	Erzurum Oltu Devlet Hastanesi	20.588
65	Tokat Niksar Devlet Hastanesi	20.458
66	Adıyaman Gölbaşı Devlet Hastanesi	20.238
67	Giresun Bulancak Devlet Hastanesi	20.211
68	Yozgat Yerköy Devlet Hastanesi	20.161
69	Erzurum Horasan Devlet Hastanesi	20.018
70	Aydın Kuşadası Devlet Hastanesi	19.726
71	Bursa Orhangazi Devlet Hastanesi	19.637
72	Burdur Bucak Devlet Hastanesi	19.556
73	Denizli Tavas Devlet Hastanesi	19.497
74	Mersin Mut Devlet Hastanesi	19.432
75	Gaziantep İslahiye Devlet Hastanesi	19.392
76	Tokat Zile Devlet Hastanesi	19.347
77	Bursa Karacabey Devlet Hastanesi	19.327
78	Sivas Şarkışla Devlet Hastanesi	19.288
79	Aydın Didim Devlet Hastanesi	18.911
80	Ankara Beytepe Murat Erdi Eker Devlet Hastanesi	18.805
81	Rize Kaçkar Devlet Hastanesi	18.787
82	Mardin Nusaybin Devlet Hastanesi	18.782
83	Çorum Sungurlu Devlet Hastanesi	18.443
84	Antalya Korkuteli Devlet Hastanesi	18.396
85	Osmaniye Düziçi Devlet Hastanesi	18.237
86	Denizli Çivril Devlet Hastanesi	18.193
87	Sakarya Akyazı Devlet Hastanesi	18.179
88	Erzurum Palandöken Devlet Hastanesi	18.137
89	Trabzon Of Devlet Hastanesi	18.086

<b>S.No</b>	<b>Saęlık Tesisi</b>	<b>Hasta Sayısı</b>
<b>90</b>	Muęla Marmaris Devlet Hastanesi	18.047
<b>91</b>	Konya umra Devlet Hastanesi	18.000
<b>92</b>	İzmir Urla Devlet Hastanesi	17.854
<b>93</b>	Afyonkarahisar Bolvadin Dr. Halil İbrahim Özsoy Devlet Hastanesi	17.813
<b>94</b>	Manisa Soma Devlet Hastanesi	17.689
<b>95</b>	İzmir Tire Devlet Hastanesi	17.544
<b>96</b>	Afyonkarahisar Sandıklı Devlet Hastanesi	17.381
<b>97</b>	Ankara T.C. SB. Ankara YBÜ. Atatürk Eğitim ve Araştırma Hastanesi	17.373
<b>98</b>	Zonguldak aycuma Devlet Hastanesi	17.344
<b>99</b>	Antalya Kumluca Devlet Hastanesi	17.128
<b>100</b>	Edirne Uzunköprü Devlet Hastanesi	17.056

Aşağıda yer alan Tablo 6.2’ de *muayene sayılarının* en yüksek olduğu 100 hastane gösterilmiştir.

**Tablo 6.2. 2017 Yılı HST Muayene Sayıları**

S.No	Sağlık Tesisi	Poliklinik Sayısı
1	Adana Ceyhan Devlet Hastanesi	93.659
2	Samsun Çarşamba Devlet Hastanesi	79.712
3	İzmir T.C. SB. İzmir Kâtip Çelebi Üniversitesi Atatürk E.A.H	68.112
4	Şanlıurfa Viranşehir Devlet Hastanesi	67.912
5	Bilecik Bozüyük Devlet Hastanesi	64.405
6	İstanbul T.C. SB. SBÜ. Kartal Dr. Lütü Kırdar Eğitim ve Araştırma Hastanesi	63.823
7	İstanbul Kartal Yavuz Selim Devlet Hastanesi	63.216
8	Muğla Bodrum Devlet Hastanesi	60.255
9	Bursa Gemlik Muammer Ağım Devlet Hastanesi	58.799
10	Ordu Fatsa Devlet Hastanesi	58.703
11	İzmir Bergama Dr. Faruk İlker Devlet Hastanesi	54.973
12	Adıyaman Kahta Devlet Hastanesi	52.743
13	Ankara Polatlı Duatepe Devlet Hastanesi	52.445
14	Mersin Silifke Devlet Hastanesi	51.679
15	Çanakkale Biga Devlet Hastanesi	51.082
16	Antalya Serik Devlet Hastanesi	50.526
17	Bursa Mustafakemalpaşa Devlet Hastanesi	48.461
18	Ordu Ünye Devlet Hastanesi	47.838
19	Kütahya Doç. Dr. Mustafa Kalemli Tavşanlı Devlet Hastanesi	46.359
20	Hatay Samandağ Devlet Hastanesi	45.071
21	Ağrı Patnos Devlet Hastanesi	44.682
22	Tokat Turhal Devlet Hastanesi	44.617
23	Kahramanmaraş Afşin Devlet Hastanesi	44.398
24	İzmir Ödemiş Devlet Hastanesi	44.374
25	Şanlıurfa Akçakale Devlet Hastanesi	42.456
26	Van Erciş Devlet Hastanesi	41.705
27	Adana Kozan Devlet Hastanesi	41.700
28	İstanbul T.C. SB. SBÜ. Dr. Sadi Konuk Eğitim ve Araştırma Hastanesi	41.626
29	Şanlıurfa Ceylanpınar Devlet Hastanesi	41.535

S.No	Sağlık Tesisi	Poliklinik Sayısı
30	Kayseri Develi Hatice-Muammer Kocatürk Devlet Hastanesi	41.372
31	Şanlıurfa Suruç Devlet Hastanesi	40.803
32	Ankara T.C. SB. SBÜ. Dışkapı Yıldırım Beyazıt Eğitim ve Araştırma Hastanesi	40.389
33	Gaziantep Nizip Devlet Hastanesi	40.254
34	Konya Seydişehir Devlet Hastanesi	39.601
35	Konya Beyşehir Devlet Hastanesi	38.820
36	Balıkesir Gönen Devlet Hastanesi	38.294
37	Muğla Milas 75.Yıl Devlet Hastanesi	38.245
38	Mersin Erdemli Devlet Hastanesi	38.144
39	Tokat Erbaa Devlet Hastanesi	37.087
40	Amasya Merzifon Kara Mustafa Paşa Devlet Hastanesi	36.689
41	Manisa Alaşehir Devlet Hastanesi	36.572
42	Bitlis Tatvan Devlet Hastanesi	36.358
43	Samsun Terme Devlet Hastanesi	36.260
44	Çorum Osmancık Devlet Hastanesi	35.523
45	Edirne Keşan Devlet Hastanesi	35.101
46	Erzurum Mareşal Çakmak Devlet Hastanesi	35.085
47	Hakkâri Yüksekova Devlet Hastanesi	34.576
48	Hatay Reyhanlı Devlet Hastanesi	34.115
49	Mardin Midyat Devlet Hastanesi	33.798
50	İstanbul Başakşehir Devlet Hastanesi	33.782
51	Balıkesir Burhaniye Devlet Hastanesi	33.575
52	Ağrı Doğubeyazıt Dr. Yaşar Eryılmaz Devlet Hastanesi	33.225
53	Balıkesir Ayvalık Devlet Hastanesi	32.343
54	Kahramanmaraş Göksun Devlet Hastanesi	31.851
55	Bursa Mudanya Devlet Hastanesi	31.669
56	Şırnak Silopi Devlet Hastanesi	31.663
57	Trabzon Akçaabat Haçkalı Baba Devlet Hastanesi	30.698
58	İstanbul T.C. SB. SBÜ. Ümraniye Eğitim ve Araştırma Hastanesi	30.529
59	İstanbul Pendik Devlet Hastanesi	30.483
60	Bursa Karacabey Devlet Hastanesi	29.934
61	Adıyaman Besni Devlet Hastanesi	29.683

S.No	Sağlık Tesisi	Poliklinik Sayısı
62	Adıyaman Gölbaşı Devlet Hastanesi	29.324
63	Sakarya Hendek Devlet Hastanesi	29.230
64	Sivas Şarkışla Devlet Hastanesi	29.149
65	Muş Bulanık Devlet Hastanesi	29.009
66	İstanbul Tuzla Devlet Hastanesi	28.888
67	İzmir Urla Devlet Hastanesi	28.849
68	Denizli Çivril Devlet Hastanesi	28.795
69	Mersin Anamur Devlet Hastanesi	28.077
70	Bursa Orhangazi Devlet Hastanesi	27.951
71	Tokat Zile Devlet Hastanesi	27.813
72	Aydın Didim Devlet Hastanesi	27.783
73	Erzurum Oltu Devlet Hastanesi	26.890
74	Tokat Niksar Devlet Hastanesi	26.854
75	Denizli Tavas Devlet Hastanesi	26.757
76	Burdur Bucak Devlet Hastanesi	26.555
77	Antalya Korkuteli Devlet Hastanesi	26.445
78	Afyonkarahisar Bolvadin Dr. Halil İbrahim Özsoy Devlet Hastanesi	26.325
79	Giresun Bulancak Devlet Hastanesi	26.316
80	İzmir Çeşme Devlet Hastanesi	25.610
81	Trabzon Of Devlet Hastanesi	25.299
82	Erzurum Horasan Devlet Hastanesi	25.164
83	Manisa Soma Devlet Hastanesi	25.010
84	Edirne Uzunköprü Devlet Hastanesi	24.775
85	Antalya Kumluca Devlet Hastanesi	24.607
86	İzmir Tire Devlet Hastanesi	24.542
87	Amasya Suluova Devlet Hastanesi	24.492
88	Gaziantep İslahiye Devlet Hastanesi	24.452
89	Trabzon Vakfıkebir Devlet Hastanesi	24.290
90	Sakarya Karasu Devlet Hastanesi	24.215
91	Denizli Acıpayam Devlet Hastanesi	23.939
92	Çorum Sungurlu Devlet Hastanesi	23.914
93	Çanakkale Çan Devlet Hastanesi	23.899

<b>S.No</b>	<b>Sađlık Tesisi</b>	<b>Poliklinik Sayısı</b>
94	Afyonkarahisar Sandıklı Devlet Hastanesi	23.822
95	Hatay Hassa Devlet Hastanesi	23.690
96	Sakarya Akyazı Devlet Hastanesi	23.386
97	Rize Kaçkar Devlet Hastanesi	23.059
98	Sivas Suşehri Devlet Hastanesi	23.011
99	Osmaniye Düziçi Devlet Hastanesi	22.958
100	Bursa Dörtçelik Çocuk Hastalıkları Hastanesi	22.956

Aşağıda yer alan Tablo 6.3' te *diş çekimi sayılarının* en yüksek olduğu 100 hastane gösterilmiştir

**Tablo 6.3 2017 Yılı HST Diş Çekimi Sayıları**

S.No	Sağlık Tesisi	Diş Çekimi Sayısı
1	Adana Ceyhan Devlet Hastanesi	21.385
2	Ankara Polatlı Duatepe Devlet Hastanesi	19.674
3	Ordu Fatsa Devlet Hastanesi	19.233
4	Ordu Ünye Devlet Hastanesi	16.384
5	Bursa Gemlik Muammer Ağım Devlet Hastanesi	15.491
6	Şanlıurfa Viranşehir Devlet Hastanesi	15.093
7	Hatay Reyhanlı Devlet Hastanesi	14.630
8	Bursa Mustafakemalpaşa Devlet Hastanesi	14.603
9	Samsun Çarşamba Devlet Hastanesi	14.572
10	İzmir Ödemiş Devlet Hastanesi	13.909
11	Şanlıurfa Suruç Devlet Hastanesi	13.593
12	İzmir Bergama Dr. Faruk İlker Devlet Hastanesi	13.025
13	İzmir T.C. SB. İzmir Kâtip Çelebi Üniversitesi Atatürk Eğitim ve Araştırma Hastanesi	12.772
14	Kütahya Doç. Dr. Mustafa Kalemlı Tavşanlı Devlet Hastanesi	12.719
15	İstanbul Kartal Yavuz Selim Devlet Hastanesi	12.591
16	Gaziantep Nizip Devlet Hastanesi	12.052
17	Muğla Bodrum Devlet Hastanesi	11.911
18	Şanlıurfa Ceylanpınar Devlet Hastanesi	11.902
19	Antalya Serik Devlet Hastanesi	11.836
20	Tokat Turhal Devlet Hastanesi	11.808
21	Kahramanmaraş Afşin Devlet Hastanesi	11.761
22	Adıyaman Kahta Devlet Hastanesi	11.729
23	Tokat Erbaa Devlet Hastanesi	11.693
24	Bilecik Bozüyük Devlet Hastanesi	11.549
25	Ağrı Doğubeyazıt Dr. Yaşar Eryılmaz Devlet Hastanesi	11.493
26	Çanakkale Biga Devlet Hastanesi	10.667
27	Konya Beyşehir Devlet Hastanesi	10.558

S.No	Sağlık Tesisi	Diş Çekimi Sayısı
28	İstanbul T.C. SB. SBÜ. Kartal Dr. Lütfi Kırdar Eğitim ve Araştırma Hastanesi	10.341
29	Balıkesir Gönen Devlet Hastanesi	10.089
30	Manisa Alaşehir Devlet Hastanesi	9.920
31	Kayseri Develi Hatice-Muammer Kocatürk Devlet Hastanesi	9.914
32	Hakkâri Şemdinli Devlet Hastanesi	9.875
33	Bursa Mudanya Devlet Hastanesi	9.872
34	Yozgat Sarıkaya Devlet Hastanesi	9.735
35	Van Erciş Devlet Hastanesi	9.731
36	Bitlis Tatvan Devlet Hastanesi	9.630
37	Adana Kozan Devlet Hastanesi	9.486
38	Ağrı Patnos Devlet Hastanesi	9.403
39	Şanlıurfa Akçakale Devlet Hastanesi	9.403
40	Mersin Silifke Devlet Hastanesi	9.339
41	Mersin Erdemli Devlet Hastanesi	9.218
42	Kahramanmaraş Göksun Devlet Hastanesi	8.984
43	Erzurum Horasan Devlet Hastanesi	8.876
44	Adıyaman Gölbaşı Devlet Hastanesi	8.539
45	Samsun Terme Devlet Hastanesi	8.334
46	Edirne Keşan Devlet Hastanesi	8.227
47	Giresun Bulancak Devlet Hastanesi	8.216
48	Çorum Osmancık Devlet Hastanesi	8.193
49	Erzurum Oltu Devlet Hastanesi	7.977
50	Muş Bulanık Devlet Hastanesi	7.975
51	Bursa Karacabey Devlet Hastanesi	7.975
52	Hatay Hassa Devlet Hastanesi	7.846
53	Adıyaman Besni Devlet Hastanesi	7.814
54	Konya Çumra Devlet Hastanesi	7.780
55	İstanbul T.C. SB. SBÜ. Kartal Koşuyolu Yüksek İhtisas E.A.H	7.779
56	Amasya Merzifon Kara Mustafa Paşa Devlet Hastanesi	7.727
57	Ankara Sincan Dr. Nafiz Körez Devlet Hastanesi	7.701
58	Sakarya Akyazı Devlet Hastanesi	7.697

S.No	Sağlık Tesisi	Diş Çekimi Sayısı
59	Muğla Milas 75.Yıl Devlet Hastanesi	7.408
60	Edirne Uzunköprü Devlet Hastanesi	7.396
61	İstanbul T.C. SB. SBÜ. Mehmet Akif Ersoy Göğüs Kalp ve Damar Cerrahisi E.A.H	7.204
62	Çorum Sungurlu Devlet Hastanesi	7.127
63	Van Özalp Devlet Hastanesi	7.099
64	Konya Seydişehir Devlet Hastanesi	7.085
65	İzmir Tire Devlet Hastanesi	7.065
66	Hatay Samandağ Devlet Hastanesi	6.743
67	Balıkesir Burhaniye Devlet Hastanesi	6.727
68	Erzurum Mareşal Çakmak Devlet Hastanesi	6.650
69	Hakkâri Yüksekova Devlet Hastanesi	6.622
70	Bitlis Ahlat Devlet Hastanesi	6.616
71	İstanbul T.C. SB. SBÜ. Ümraniye Eğitim ve Araştırma Hastanesi	6.601
72	Tokat Niksar Devlet Hastanesi	6.591
73	Rize Kaçkar Devlet Hastanesi	6.578
74	Mardin Nusaybin Devlet Hastanesi	6.507
75	İstanbul Pendik Devlet Hastanesi	6.420
76	Mardin Midyat Devlet Hastanesi	6.359
77	Denizli Tavas Devlet Hastanesi	6.344
78	İzmir Kemalpaşa Devlet Hastanesi	6.303
79	Antalya Korkuteli Devlet Hastanesi	6.297
80	Kars Kağızman Devlet Hastanesi	6.292
81	Mersin Mut Devlet Hastanesi	6.285
82	Sivas Şarkışla Devlet Hastanesi	6.271
83	Sakarya Hendek Devlet Hastanesi	6.235
84	Manisa Soma Devlet Hastanesi	6.217
85	Afyonkarahisar Sandıklı Devlet Hastanesi	6.160
86	Çanakkale Ezine Devlet Hastanesi	6.142
87	Manisa Demirci Devlet Hastanesi	6.121
88	Burdur Bucak Devlet Hastanesi	6.108
89	Trabzon Of Devlet Hastanesi	6.101

<b>S.No</b>	<b>Saęlık Tesisi</b>	<b>Diş Çekimi Sayısı</b>
<b>90</b>	Sakarya Karasu Devlet Hastanesi	6.092
<b>91</b>	Manisa Kula Devlet Hastanesi	6.074
<b>92</b>	Trabzon Akçaabat Haçkalı Baba Devlet Hastanesi	5.989
<b>93</b>	Ankara T.C. SB. SBÜ. Dışkapı Yıldırım Beyazıt Eğitim ve Araştırma Hastanesi	5.931
<b>94</b>	Denizli Çivril Devlet Hastanesi	5.897
<b>95</b>	İzmir Urla Devlet Hastanesi	5.879
<b>96</b>	Afyonkarahisar Dinar Devlet Hastanesi	5.871
<b>97</b>	Afyonkarahisar Bolvadin Dr. Halil İbrahim Özsoy Devlet Hastanesi	5.798
<b>98</b>	Balıkesir Ayvalık Devlet Hastanesi	5.752
<b>99</b>	Bursa Orhangazi Devlet Hastanesi	5.722
<b>100</b>	Tokat Zile Devlet Hastanesi	5.702

Aşağıda yer alan Tablo 6.4' te *konservatif tedavi sayılarının* en yüksek olduğu 100 hastane gösterilmiştir.

**Tablo 6.4. 2017 Yılı HST Konservatif (Dolgu) Tedavi Sayıları**

S.No	Sağlık Tesisi	Konservatif Tedavi Sayısı
1	Adana Ceyhan Devlet Hastanesi	52.506
2	Şanlıurfa Viranşehir Devlet Hastanesi	30.450
3	Bilecik Bozüyük Devlet Hastanesi	21.865
4	İzmir T.C. SB. SBÜ. Dr. Behçet Uz Çocuk Hastalıkları ve Cerrahisi E.A.H	20.397
5	İzmir T.C. SB. İzmir Kâtip Çelebi Üniversitesi Atatürk E.A.H	20.189
6	Antalya Serik Devlet Hastanesi	18.827
7	Gaziantep Nizip Devlet Hastanesi	18.794
8	Ağrı Patnos Devlet Hastanesi	18.274
9	Van Erciş Devlet Hastanesi	16.241
10	Mersin Silifke Devlet Hastanesi	15.802
11	Samsun Çarşamba Devlet Hastanesi	14.757
12	İzmir Ödemiş Devlet Hastanesi	14.743
13	Ordu Fatsa Devlet Hastanesi	14.735
14	Şanlıurfa Akçakale Devlet Hastanesi	14.464
15	Adıyaman Kahta Devlet Hastanesi	14.148
16	Adana Kozan Devlet Hastanesi	14.074
17	Gaziantep İslahiye Devlet Hastanesi	13.866
18	Şanlıurfa Ceylanpınar Devlet Hastanesi	13.037
19	İstanbul Kartal Yavuz Selim Devlet Hastanesi	12.750
20	Bursa Dörtçelik Çocuk Hastalıkları Hastanesi	11.958
21	İstanbul Başakşehir Devlet Hastanesi	11.825
22	Adıyaman Gölbaşı Devlet Hastanesi	11.668
23	Muğla Bodrum Devlet Hastanesi	11.621
24	İzmir Alsancak Nevvar Salih İşgören Devlet Hastanesi	11.467
25	İstanbul T.C. SB. SBÜ. Kartal Dr. Lütü Kırdar Eğitim ve Araştırma Hastanesi	11.337
26	Kahramanmaraş Afşin Devlet Hastanesi	10.880
27	Kayseri Develi Hatice-Muammer Kocatürk Devlet Hastanesi	10.837

S.No	Saęlık Tesisi	Konservatif Tedavi Sayısı
28	Kahramanmaraş Gökşun Devlet Hastanesi	10.567
29	Samsun Terme Devlet Hastanesi	10.252
30	Muęla Marmaris Devlet Hastanesi	10.241
31	İstanbul T.C. SB. SBÜ. Dr. Sadi Konuk Eęitim ve Arařtırma Hastanesi	10.119
32	Bitlis Tatvan Devlet Hastanesi	10.053
33	Denizli Acıpayam Devlet Hastanesi	9.588
34	Antalya Korkuteli Devlet Hastanesi	9.452
35	İzmir Bergama Dr. Faruk İlker Devlet Hastanesi	9.423
36	Hatay Samandaę Devlet Hastanesi	9.199
37	Muęla Milas 75.Yıl Devlet Hastanesi	9.191
38	Bursa Karacabey Devlet Hastanesi	9.053
39	Hatay Reyhanlı Devlet Hastanesi	8.967
40	Kütahya Doę. Dr. Mustafa Kalemli Tavşanlı Devlet Hastanesi	8.902
41	Şanlıurfa Suruç Devlet Hastanesi	8.835
42	Ordu Ünye Devlet Hastanesi	8.829
43	İstanbul Tuzla Devlet Hastanesi	8.810
44	Antalya Gazipaşa Devlet Hastanesi	8.706
45	Tokat Turhal Devlet Hastanesi	8.507
46	Van Muradiye Devlet Hastanesi	8.332
47	Burdur Gölhisar Devlet Hastanesi	8.260
48	Mardin Midyat Devlet Hastanesi	8.036
49	Mardin Derik Devlet Hastanesi	7.992
50	Adıyaman Besni Devlet Hastanesi	7.963
51	Çanakkale Biga Devlet Hastanesi	7.862
52	İstanbul Bayrampaşa Devlet Hastanesi	7.801
53	Trabzon Akçaabat Haçkalı Baba Devlet Hastanesi	7.751
54	Kahramanmaraş Pazarcık Devlet Hastanesi	7.720
55	Konya Seydişehir Devlet Hastanesi	7.650
56	Mersin Erdemli Devlet Hastanesi	7.461
57	İstanbul T.C. SB. SBÜ. Ümraniye Eęitim ve Arařtırma Hastanesi	7.410
58	Burdur Bucak Devlet Hastanesi	7.372

S.No	Sađlık Tesisi	Konservatif Tedavi Sayısı
59	Kocaeli Dilovası Devlet Hastanesi	7.243
60	Ankara Polatlı Duatepe Devlet Hastanesi	7.224
61	Tokat Erbaa Devlet Hastanesi	7.172
62	Şırnak İdil Devlet Hastanesi	7.112
63	Erzurum Pasinler İbrahim Hakkı Devlet Hastanesi	7.051
64	Kocaeli Karamürsel Devlet Hastanesi	7.021
65	Giresun Bulancak Devlet Hastanesi	6.985
66	Konya Beyşehir Devlet Hastanesi	6.966
67	İzmir Çeşme Devlet Hastanesi	6.887
68	Erzurum Mareşal Çakmak Devlet Hastanesi	6.852
69	Hakkâri Yüksekova Devlet Hastanesi	6.813
70	Amasya Merzifon Kara Mustafa Paşa Devlet Hastanesi	6.684
71	İzmir Dikili Devlet Hastanesi	6.453
72	Balıkesir Gönen Devlet Hastanesi	6.397
73	Malatya Darende Hulusi Efendi Devlet Hastanesi	6.334
74	İstanbul T.C. SB. SBÜ. Prof. Dr. Mazhar Osman Ruh Sağlığı ve Sinir Hast. E.A.H	6.313
75	İzmir T.C. SB. SBÜ. Dr. Suat Seren Göğüs Hastalıkları ve Cerrahisi E.A.H	6.193
76	Bursa Mustafakemalpaşa Devlet Hastanesi	6.174
77	Afyonkarahisar Dinar Devlet Hastanesi	6.042
78	Bitlis Adilcevaz Onkoloji Hastanesi	6.034
79	Konya Karapınar Devlet Hastanesi	5.973
80	Balıkesir Ayvalık Devlet Hastanesi	5.951
81	Osmaniye Düziçi Devlet Hastanesi	5.883
82	Adana Dr. Ekrem Tok Ruh Sağlığı ve Hastalıkları Hastanesi	5.797
83	Kayseri Yahyalı Devlet Hastanesi	5.790
84	Hatay Hassa Devlet Hastanesi	5.738
85	Sakarya Kaynarca İlçe Devlet Hastanesi	5.712
86	Denizli Çivril Devlet Hastanesi	5.710
87	Trabzon Sürmene Devlet Hastanesi	5.694
88	Düzce Akçakoca Devlet Hastanesi	5.647
89	Rize Kaçkar Devlet Hastanesi	5.594

<b>S.No</b>	<b>Saęlık Tesisi</b>	<b>Konservatif Tedavi Sayısı</b>
<b>90</b>	İzmir Selçuk Devlet Hastanesi	5.513
<b>91</b>	Rize Çayeli İshakoęlu Devlet Hastanesi	5.335
<b>92</b>	Trabzon Of Devlet Hastanesi	5.308
<b>93</b>	Manisa Alaşehir Devlet Hastanesi	5.308
<b>94</b>	Amasya Suluova Devlet Hastanesi	5.244
<b>95</b>	Diyarbakır Çınar İlçe Devlet Hastanesi	5.237
<b>96</b>	İstanbul Pendik Devlet Hastanesi	5.184
<b>97</b>	Tokat Zile Devlet Hastanesi	5.174
<b>98</b>	Bitlis Ahlat Devlet Hastanesi	5.139
<b>99</b>	Tokat Almus İlçe Devlet Hastanesi	5.099
<b>100</b>	Muş Hasköy Devlet Hastanesi	5.035

Aşağıda yer alan Tablo 6.5’ te *endodontik tedavi sayılarının* en yüksek 100 hastane gösterilmiştir.

**Tablo 6.5. 2017 Yılı HST Endodontik (Kanal) Tedavi Sayıları**

S.No	Sağlık Tesisi	Toplam Endodontik Tedavi Sayısı
1	Şanlıurfa Viranşehir Devlet Hastanesi	16.272
2	Antalya Serik Devlet Hastanesi	8.375
3	Gaziantep Nizip Devlet Hastanesi	7.350
4	Ağrı Patnos Devlet Hastanesi	6.999
5	Adıyaman Kahta Devlet Hastanesi	6.779
6	Gaziantep İslahiye Devlet Hastanesi	6.728
7	Samsun Çarşamba Devlet Hastanesi	6.548
8	Adana Ceyhan Devlet Hastanesi	6.063
9	Şanlıurfa Suruç Devlet Hastanesi	5.616
10	Van Erciş Devlet Hastanesi	5.425
11	Antalya Korkuteli Devlet Hastanesi	5.401
12	Ordu Fatsa Devlet Hastanesi	5.280
13	Bilecik Bozüyük Devlet Hastanesi	4.510
14	Muğla Milas 75.Yıl Devlet Hastanesi	4.479
15	Kahramanmaraş Göksun Devlet Hastanesi	4.026
16	Bitlis Tatvan Devlet Hastanesi	3.977
17	Adıyaman Gölbaşı Devlet Hastanesi	3.748
18	Diyarbakır Çınar İlçe Devlet Hastanesi	3.611
19	Samsun Terme Devlet Hastanesi	3.368
20	Düzce Akçakoca Devlet Hastanesi	3.332
21	Şanlıurfa Akçakale Devlet Hastanesi	3.188
22	Şanlıurfa Hilvan Devlet Hastanesi	3.184
23	Bursa Dörtçelik Çocuk Hastalıkları Hastanesi	3.151
24	Diyarbakır Kulp Dr.Abdullah Biroğul İlçe Devlet Hastanesi	3.147
25	Ordu Aybastı Devlet Hastanesi	3.048
26	Mersin Erdemli Devlet Hastanesi	2.963

S.No	Saęlık Tesisi	Toplam Endodontik Tedavi Sayısı
27	Tokat Turhal Devlet Hastanesi	2.961
28	Aęrı Diyadin Devlet Hastanesi	2.826
29	İstanbul Kartal Yavuz Selim Devlet Hastanesi	2.802
30	Tokat Erbaa Devlet Hastanesi	2.750
31	Çanakkale Biga Devlet Hastanesi	2.744
32	Amasya Merzifon Kara Mustafa Pařa Devlet Hastanesi	2.725
33	Bitlis Güroymak Devlet Hastanesi	2.668
34	İstanbul Çatalca İlyas Çokay Devlet Hastanesi	2.483
35	Muř Hasköy Devlet Hastanesi	2.462
36	Kahramanmarař Afřin Devlet Hastanesi	2.452
37	Giresun Bulancak Devlet Hastanesi	2.425
38	Amasya Suluova Devlet Hastanesi	2.418
39	Kahramanmarař Pazarcık Devlet Hastanesi	2.408
40	Tokat Niksar Devlet Hastanesi	2.345
41	Kocaeli Karamürsel Devlet Hastanesi	2.265
42	Adıyaman Besni Devlet Hastanesi	2.245
43	Balıkesir Ayvalık Devlet Hastanesi	2.240
44	Erzurum Pasinler İbrahim Hakkı Devlet Hastanesi	2.230
45	Konya Beyşehir Devlet Hastanesi	2.205
46	Rize Çayeli İřhakoęlu Devlet Hastanesi	2.184
47	Sivas Suřehri Devlet Hastanesi	2.165
48	Bitlis Ahlat Devlet Hastanesi	2.145
49	Hakkari Yüksekova Devlet Hastanesi	2.127
50	Kayseri Develi Hatice-Muammer Kocatürk Devlet Hastanesi	2.119
51	Tokat Zile Devlet Hastanesi	2.110
52	Gaziantep Araban İlçe Devlet Hastanesi	2.079
53	Rize Kaçkar Devlet Hastanesi	2.075
54	Bitlis Adilcevaz Onkoloji Hastanesi	2.061
55	İstanbul T.C. SB. SBÜ. Dr. Sadi Konuk Eęitim ve Arařtırma Hastanesi	2.056
56	řırnak Silopi Devlet Hastanesi	2.021

S.No	Sağlık Tesisi	Toplam Endodontik Tedavi Sayısı
57	Trabzon Akçaabat Haçkalı Baba Devlet Hastanesi	2.015
58	Mardin Midyat Devlet Hastanesi	1.996
59	Siirt Pervari Devlet Hastanesi	1.878
60	Şanlıurfa Harran Devlet Hastanesi	1.816
61	Yozgat Akdağmadeni Devlet Hastanesi	1.812
62	Antalya Kemer Devlet Hastanesi	1.811
63	Çanakkale Gelibolu Şehit Koray Onay Devlet Hastanesi	1.802
64	Mersin Silifke Devlet Hastanesi	1.793
65	Malatya Darende Hulusi Efendi Devlet Hastanesi	1.780
66	Konya Seydişehir Devlet Hastanesi	1.776
67	Erzurum Mareşal Çakmak Devlet Hastanesi	1.723
68	Gümüşhane Şiran Devlet Hastanesi	1.717
69	Şanlıurfa Birecik Devlet Hastanesi	1.709
70	Tokat Reşadiye Devlet Hastanesi	1.677
71	Ordu Kumru Devlet Hastanesi	1.654
72	Ordu Ünye Devlet Hastanesi	1.654
73	Kocaeli Dilovası Devlet Hastanesi	1.597
74	Ankara Polatlı Duatepe Devlet Hastanesi	1.590
75	Mardin Derik Devlet Hastanesi	1.587
76	İstanbul Şile Devlet Hastanesi	1.586
77	Hatay Samandağ Devlet Hastanesi	1.580
78	Hatay Yayladağı Devlet Hastanesi	1.556
79	İstanbul T.C. SB. SBÜ. Prof.Dr.Mazhar Osman Ruh Sağlığı ve Sinir Hast. E.A.H	1.534
80	Trabzon Of Devlet Hastanesi	1.523
81	Şanlıurfa Ceylanpınar Devlet Hastanesi	1.520
82	Kütahya Doç.Dr.Mustafa Kalemli Tavşanlı Devlet Hastanesi	1.503
83	Şanlıurfa Bozova İlçe Devlet Hastanesi	1.499
84	Sakarya Kaynarca İlçe Devlet Hastanesi	1.495
85	Aksaray Eskil Devlet Hastanesi	1.490
86	Antalya Elmalı Devlet Hastanesi	1.473

<b>S.No</b>	<b>Sağlık Tesisi</b>	<b>Toplam Endodontik Tedavi Sayısı</b>
87	İzmir Çeşme Devlet Hastanesi	1.440
88	Erzurum Karaçoban İlçe Devlet Hastanesi	1.423
89	Karabük Safranbolu Devlet Hastanesi	1.415
90	Bursa Karacabey Devlet Hastanesi	1.409
91	Samsun Asarcık İlçe Devlet Hastanesi	1.402
92	Amasya Taşova Devlet Hastanesi	1.398
93	Bolu Gerede Devlet Hastanesi	1.398
94	Elazığ Karakoçan Devlet Hastanesi	1.378
95	Konya Çumra Devlet Hastanesi	1.342
96	Çorum Sungurlu Devlet Hastanesi	1.334
97	Konya Karapınar Devlet Hastanesi	1.323
98	Denizli Çivril Devlet Hastanesi	1.318
99	Samsun 19 Mayıs İlçe Devlet Hastanesi	1.306
100	Mardin Nusaybin Devlet Hastanesi	1.267

Aşağıda yer alan Tablo 6.6' da *toplam sabit protez üye sayılarının* en yüksek olduğu 100 hastane gösterilmiştir.

**Tablo 6.6. 2017 Yılı HST Toplam Sabit Protez Üye Sayıları**

S.No	Sağlık Tesisi	Toplam Sabit Protez Üye Sayısı
1	Mersin Silifke Devlet Hastanesi	31.209
2	İstanbul Kartal Yavuz Selim Devlet Hastanesi	24.348
3	Adana Ceyhan Devlet Hastanesi	22.869
4	Samsun Çarşamba Devlet Hastanesi	20.041
5	İstanbul T.C. SB. SBÜ. Dr. Sadi Konuk E.A.H	17.205
6	İstanbul T.C. SB. SBÜ. Kartal Dr. Lütfi Kırdar E.A.H	15.091
7	İzmir Ödemiş Devlet Hastanesi	14.955
8	Muğla Bodrum Devlet Hastanesi	14.365
9	İzmir Bergama Dr. Faruk İlker Devlet Hastanesi	14.152
10	Çanakkale Biga Devlet Hastanesi	14.146
11	Mersin Erdemli Devlet Hastanesi	13.721
12	Bilecik Bozüyük Devlet Hastanesi	12.900
13	Adıyaman Gölbaşı Devlet Hastanesi	12.779
14	Ordu Fatsa Devlet Hastanesi	12.758
15	Konya Beyşehir Devlet Hastanesi	12.031
16	Bursa Gemlik Muammer Ağım Devlet Hastanesi	11.794
17	Denizli Acıpayam Devlet Hastanesi	11.717
18	Şanlıurfa Viranşehir Devlet Hastanesi	11.537
19	Antalya Atatürk Devlet Hastanesi	11.221
20	İzmir Kemalpaşa Devlet Hastanesi	10.631
21	Osmaniye Düziçi Devlet Hastanesi	9.936
22	Kayseri Develi Hatice-Muammer Kocatürk Devlet Hastanesi	9.875
23	Konya Seydişehir Devlet Hastanesi	9.870
24	Rize Çayeli İshakoğlu Devlet Hastanesi	9.579
25	Mersin Anamur Devlet Hastanesi	9.517
26	Bursa Mustafakemalpaşa Devlet Hastanesi	9.234

S.No	Sağlık Tesisi	Toplam Sabit Protez Üye Sayısı
27	Antalya Serik Devlet Hastanesi	9.037
28	Giresun Bulancak Devlet Hastanesi	8.874
29	Kahramanmaraş Afşin Devlet Hastanesi	8.828
30	İzmir Seferihisar Nejat Hepkon Devlet Hastanesi	8.541
31	İstanbul T.C. SB. SBÜ. Prof. Dr. Mazhar Osman Ruh Sağlığı ve Sinir Hast. E.A.H	8.408
32	Hatay Hassa Devlet Hastanesi	7.997
33	Ordu Ünye Devlet Hastanesi	7.988
34	Hatay Reyhanlı Devlet Hastanesi	7.983
35	Manisa Alaşehir Devlet Hastanesi	7.964
36	Trabzon Akçaabat Haçkalı Baba Devlet Hastanesi	7.884
37	Samsun Terme Devlet Hastanesi	7.851
38	Kahramanmaraş Andırın İlçe Devlet Hastanesi	7.602
39	Kahramanmaraş Göksun Devlet Hastanesi	7.546
40	Şanlıurfa Akçakale Devlet Hastanesi	7.265
41	İstanbul Tuzla Devlet Hastanesi	7.216
42	Burdur Bucak Devlet Hastanesi	7.176
43	İzmir T.C. SB. İzmir Katip Çelebi Üniversitesi Atatürk E.A.H	7.175
44	Tokat Niksar Devlet Hastanesi	7.091
45	Sivas Zara Devlet Hastanesi	6.934
46	Bursa Karacabey Devlet Hastanesi	6.891
47	İstanbul T.C. SB. SBÜ. Ümraniye E.A.H	6.891
48	Adana Kozan Devlet Hastanesi	6.795
49	Tokat Erbaa Devlet Hastanesi	6.791
50	Sakarya Karasu Devlet Hastanesi	6.610
51	Antalya Finike Devlet Hastanesi	6.573
52	Trabzon Of Devlet Hastanesi	6.395
53	Hatay Samandağ Devlet Hastanesi	6.368
54	Tokat Turhal Devlet Hastanesi	6.364
55	Konya Çumra Devlet Hastanesi	6.349
56	Antalya Kumluca Devlet Hastanesi	6.348

S.No	Sağlık Tesisi	Toplam Sabit Protez Üye Sayısı
57	Afyonkarahisar Dinar Devlet Hastanesi	6.184
58	Bursa Orhangazi Devlet Hastanesi	6.132
59	İzmir Çeşme Devlet Hastanesi	6.093
60	Rize Kaçkar Devlet Hastanesi	6.031
61	Tokat Reşadiye Devlet Hastanesi	5.912
62	Balıkesir Burhaniye Devlet Hastanesi	5.901
63	Ankara Polatlı Duatepe Devlet Hastanesi	5.889
64	Denizli Çivril Devlet Hastanesi	5.889
65	İzmir Urla Devlet Hastanesi	5.779
66	İstanbul Pendik Devlet Hastanesi	5.741
67	Şanlıurfa Ceylanpınar Devlet Hastanesi	5.643
68	Antalya Kemer Devlet Hastanesi	5.631
69	Düzce Akçakoca Devlet Hastanesi	5.525
70	Antalya Gazipaşa Devlet Hastanesi	5.520
71	Çorum Osmancık Devlet Hastanesi	5.520
72	Hatay Erzin Devlet Hastanesi	5.518
73	Ordu Gölköy Devlet Hastanesi	5.451
74	Denizli Buldan Göğüs Hastalıkları Hastanesi	5.348
75	Sakarya Akyazı Devlet Hastanesi	5.346
76	Şanlıurfa Harran Devlet Hastanesi	5.229
77	Edirne Keşan Devlet Hastanesi	5.074
78	Çorum Sungurlu Devlet Hastanesi	4.977
79	Konya Karapınar Devlet Hastanesi	4.910
80	Bolu Gerede Devlet Hastanesi	4.884
81	Sakarya Hendek Devlet Hastanesi	4.873
82	Sivas Şarkışla Devlet Hastanesi	4.799
83	Konya Cihanbeyli Devlet Hastanesi	4.677
84	Kayseri Bünyan Devlet Hastanesi	4.662
85	Balıkesir Gönen Devlet Hastanesi	4.589
86	Konya Ilgın Dr. Vefa Tanır Devlet Hastanesi	4.505

<b>S.No</b>	<b>Saęlık Tesisi</b>	<b>Toplam Sabit Protez Üye Sayısı</b>
<b>87</b>	Konya Sarayönü Devlet Hastanesi	4.502
<b>88</b>	Afyonkarahisar Bolvadin Dr. Halil İbrahim Özsoy Devlet Hastanesi	4.485
<b>89</b>	Manisa Demirci Devlet Hastanesi	4.472
<b>90</b>	Tokat Zile Devlet Hastanesi	4.428
<b>91</b>	İzmir Alsancak Nevvar Salih İşgören Devlet Hastanesi	4.362
<b>92</b>	Erzurum Horasan Devlet Hastanesi	4.295
<b>93</b>	Samsun Salıpazarı İlçe Devlet Hastanesi	4.287
<b>94</b>	Sakarya Geyve Devlet Hastanesi	4.231
<b>95</b>	Şanlıurfa Birecik Devlet Hastanesi	4.181
<b>96</b>	Erzurum Mareşal Çakmak Devlet Hastanesi	4.155
<b>97</b>	Amasya Merzifon Kara Mustafa Paşa Devlet Hastanesi	4.130
<b>98</b>	İstanbul Çatalca İlyas Çokay Devlet Hastanesi	4.111
<b>99</b>	Muęla Marmaris Devlet Hastanesi	4.089
<b>100</b>	Balıkesir Bigadiç Devlet Hastanesi	4.059

Aşağıda yer alan Tablo 6.7’ de *toplam hareketli protez (total) parça sayılarının* en yüksek olduğu 100 hastane gösterilmiştir.

**Tablo 6.7. 2017 Yılı HST Toplam Hareketli Protez (total) Parça Sayıları**

S.No	Sağlık Tesisi	Toplam Hareketli Protez (Total) Parça sayısı
1	İzmir Ödemiş Devlet Hastanesi	2.450
2	İzmir Bergama Dr. Faruk İlker Devlet Hastanesi	2.358
4	Kayseri Develi Hatice-Muammer Kocatürk Devlet Hastanesi	2.204
5	Manisa Alaşehir Devlet Hastanesi	2.124
1	İstanbul Kartal Yavuz Selim Devlet Hastanesi	1.790
6	Samsun Çarşamba Devlet Hastanesi	1.701
7	Mersin Silifke Devlet Hastanesi	1.696
8	Bursa Mustafakemalpaşa Devlet Hastanesi	1.680
9	İzmir T.C. Sb. İzmir Katip Çelebi Üniversitesi Atatürk E.A.H	1.643
10	Ordu Fatsa Devlet Hastanesi	1.634
11	Ordu Ünye Devlet Hastanesi	1.569
12	Çanakkale Biga Devlet Hastanesi	1.428
13	Ankara Polatlı Duatepe Devlet Hastanesi	1.413
14	Bursa Gemlik Muammer Ağım Devlet Hastanesi	1.308
15	Manisa Kula Devlet Hastanesi	1.286
16	Hakkâri Yüksekova Devlet Hastanesi	1.217
17	İstanbul T.C. SB. SBÜ. Ümraniye E.A.H	1.212
18	Balıkesir Gönen Devlet Hastanesi	1.180
19	Bilecik Bozüyük Devlet Hastanesi	1.117
20	İstanbul T.C. SB. SBÜ. Kartal Dr. Lütfi Kırdar E.A.H	1.116
21	Giresun Bulancak Devlet Hastanesi	1.096
22	Muğla Bodrum Devlet Hastanesi	1.096
23	İstanbul T.C. SB. SBÜ. Dr. Sadi Konuk E.A.H	1.082
24	Tokat Erbaa Devlet Hastanesi	1.046
25	Yozgat Yerköy Devlet Hastanesi	1.023

S.No	Sađlık Tesisi	Toplam Hareketli Protez (Total) Para sayısı
26	Manisa Soma Devlet Hastanesi	1.018
27	Edirne Keřan Devlet Hastanesi	1.003
28	İzmir Kemalpařa Devlet Hastanesi	994
29	Bursa Karacabey Devlet Hastanesi	944
30	Tokat Turhal Devlet Hastanesi	930
31	Kütahya Do. Dr. Mustafa Kalemlı Tavřanlı Devlet Hastanesi	923
32	Sakarya Akyazı Devlet Hastanesi	917
33	İzmir Tire Devlet Hastanesi	911
34	İzmir Alsancak Nevvar Salih İřgören Devlet Hastanesi	906
35	Muđla Milas 75.Yıl Devlet Hastanesi	899
36	Samsun Alaam Devlet Hastanesi	892
37	Amasya Merzifon Kara Mustafa Pařa Devlet Hastanesi	848
38	orum Alaca Devlet Hastanesi	844
39	Giresun Alucra İle Devlet Hastanesi	844
40	Kayseri Yahyalı Devlet Hastanesi	843
41	Edirne Uzunköprü Devlet Hastanesi	835
42	Manisa Gördes Devlet Hastanesi	815
43	Bursa Mudanya Devlet Hastanesi	793
44	Kayseri Bünyan Devlet Hastanesi	791
45	Manisa Demirci Devlet Hastanesi	789
46	Tokat Niksar Devlet Hastanesi	787
47	Samsun Terme Devlet Hastanesi	776
48	Rize Kakar Devlet Hastanesi	770
49	Bursa Orhangazi Devlet Hastanesi	750
50	Kayseri Pınarbařı Devlet Hastanesi	740
51	Bolu Gerede Devlet Hastanesi	727
52	Denizli ivril Devlet Hastanesi	675
53	İstanbul Pendik Devlet Hastanesi	668
54	Adana Ceyhan Devlet Hastanesi	659

<b>S.No</b>	<b>Sağlık Tesisi</b>	<b>Toplam Hareketli Protez (Total) Parça sayısı</b>
55	Çorum İskilip Atıf Hoca Devlet Hastanesi	650
56	Çanakkale Ezine Devlet Hastanesi	646
57	Sakarya Karasu Devlet Hastanesi	639
58	Balıkesir Burhaniye Devlet Hastanesi	628
59	İzmir Urla Devlet Hastanesi	623
60	Çorum Osmancık Devlet Hastanesi	599
61	Sakarya Hendek Devlet Hastanesi	593
62	Konya Beyşehir Devlet Hastanesi	591
63	Denizli Acıpayam Devlet Hastanesi	585
64	Balıkesir Ayvalık Devlet Hastanesi	580
65	İstanbul T.C. SB. SBÜ. Prof. Dr. Mazhar Osman Ruh Sağlığı ve Sinir Hast. E.A.H.	575
66	Konya Seydişehir Devlet Hastanesi	573
67	İzmir Seferihisar Nejat Hepkon Devlet Hastanesi	571
68	Tuzla Devlet Hastanesi	568
68	Sakarya Geyve Devlet Hastanesi	566
69	Balıkesir Sındırgı Devlet Hastanesi	564
70	Kahramanmaraş Göksun Devlet Hastanesi	557
71	Erzurum Mareşal Çakmak Devlet Hastanesi	552
72	Antalya Atatürk Devlet Hastanesi	548
73	Samsun Havza Devlet Hastanesi	538
74	Trabzon Vakfıkebir Devlet Hastanesi	536
75	Kahramanmaraş Afşin Devlet Hastanesi	526
76	Rize Çayeli İshakoğlu Devlet Hastanesi	526
77	Manisa Saruhanlı Devlet Hastanesi	523
78	Mersin Erdemli Devlet Hastanesi	523
79	Sivas Zara Devlet Hastanesi	521
80	Çanakkale Çan Devlet Hastanesi	520
81	İzmir Çeşme Devlet Hastanesi	520
82	Karabük Safranbolu Devlet Hastanesi	518

<b>S.No</b>	<b>Saęlık Tesisi</b>	<b>Toplam Hareketli Protez (Total) Para sayısı</b>
<b>83</b>	Afyonkarahisar Sandıklı Devlet Hastanesi	517
<b>84</b>	Denizli Buldan Gğüs Hastalıkları Hastanesi	514
<b>85</b>	Giresun Espiye Devlet Hastanesi	507
<b>86</b>	Denizli Tavas Devlet Hastanesi	502
<b>87</b>	Trabzon Of Devlet Hastanesi	502
<b>88</b>	Erzurum Palandken Devlet Hastanesi	501
<b>89</b>	Ordu Glky Devlet Hastanesi	497
<b>90</b>	Aydın ine Devlet Hastanesi	492
<b>91</b>	Muęla Marmaris Devlet Hastanesi	486
<b>92</b>	Antalya Serik Devlet Hastanesi	481
<b>93</b>	Tekirdaę Saray Devlet Hastanesi	480
<b>94</b>	Konya umra Devlet Hastanesi	473
<b>95</b>	Ordu Aybastı Devlet Hastanesi	473
<b>96</b>	Sinop Boyabat 75.Yıl Devlet Hastanesi	472
<b>97</b>	İstanbul Beşiktaş Sait ifti Devlet Hastanesi	466
<b>98</b>	İzmir Bayındır Devlet Hastanesi	464
<b>99</b>	Balıkesir Bigadi Devlet Hastanesi	463
<b>100</b>	İstanbul atalca İlyas okay Devlet Hastanesi	459

Aşağıda yer alan Tablo 6.8’ de *toplam hareketli protez (parsiyel) parça sayılarının* en yüksek olduğu 100 hastane gösterilmiştir.

**Tablo 6.8. 2017 Yılı HST Toplam Hareketli Protez (Parsiyel) Parça Sayıları**

S.No	Sağlık Tesisi	Toplam Hareketli Protez (Parsiyel) Parça Sayısı
1	İstanbul Kartal Yavuz Selim Devlet Hastanesi	2.703
2	İzmir Ödemiş Devlet Hastanesi	2.185
3	Ordu Fatsa Devlet Hastanesi	2.046
4	İzmir Bergama Dr. Faruk İlker Devlet Hastanesi	1.996
5	Mersin Silifke Devlet Hastanesi	1.894
6	İzmir T.C. Sb. İzmir Kâtip Çelebi Üniversitesi Atatürk E.A.H	1.686
7	Samsun Çarşamba Devlet Hastanesi	1.661
8	Ankara Polatlı Duatepe Devlet Hastanesi	1.637
9	Çanakkale Biga Devlet Hastanesi	1.585
10	Muğla Bodrum Devlet Hastanesi	1.428
11	İstanbul T.C. SB. SBÜ. Kartal Dr. Lütfi Kırdar E.A.H	1.404
12	Adana Ceyhan Devlet Hastanesi	1.394
13	Ordu Ünye Devlet Hastanesi	1.300
14	İstanbul T.C. SB. SBÜ. Ümraniye E.A.H	1.296
15	Balıkesir Gönen Devlet Hastanesi	1.260
16	Bursa Gemlik Muammer Ağım Devlet Hastanesi	1.224
17	İstanbul T.C. SB. SBÜ. Dr. Sadi Konuk E.A.H	1.180
18	Denizli Çivril Devlet Hastanesi	1.161
19	Bursa Mustafakemalpaşa Devlet Hastanesi	1.134
20	Muğla Milas 75.Yıl Devlet Hastanesi	1.133
21	Bilecik Bozüyük Devlet Hastanesi	1.112
22	Konya Beyşehir Devlet Hastanesi	1.077
23	Tokat Turhal Devlet Hastanesi	1.069
24	Çorum Osmancık Devlet Hastanesi	1.055
25	Kahramanmaraş Göksun Devlet Hastanesi	1.025

<b>S.No</b>	<b>Sağlık Tesisi</b>	<b>Toplam Hareketli Protez (Parsiyel) Parça Sayısı</b>
26	Edirne Keşan Devlet Hastanesi	1.017
27	Mersin Erdemli Devlet Hastanesi	1.007
28	Tokat Erbaa Devlet Hastanesi	987
29	Manisa Alaşehir Devlet Hastanesi	972
30	Bursa Karacabey Devlet Hastanesi	964
31	Samsun Terme Devlet Hastanesi	944
32	Sakarya Karasu Devlet Hastanesi	933
33	Yozgat Yerköy Devlet Hastanesi	925
34	Sakarya Akyazı Devlet Hastanesi	920
35	Gaziantep Oğuzeli İlçe Devlet Hastanesi	914
36	İzmir Selçuk Devlet Hastanesi	903
37	Denizli Tavas Devlet Hastanesi	892
38	Bursa Orhangazi Devlet Hastanesi	864
39	Antalya Atatürk Devlet Hastanesi	859
40	Adana Kozan Devlet Hastanesi	852
41	Kahramanmaraş Afşin Devlet Hastanesi	849
42	Konya Seydişehir Devlet Hastanesi	845
43	Denizli Acıpayam Devlet Hastanesi	844
44	Antalya Serik Devlet Hastanesi	833
45	Aydın Çine Devlet Hastanesi	819
46	Kütahya Doç. Dr. Mustafa Kalemli Tavşanlı Devlet Hastanesi	819
47	Bursa Mudanya Devlet Hastanesi	811
48	Balıkesir Ayvalık Devlet Hastanesi	802
49	Sivas Şarkışla Devlet Hastanesi	792
50	Trabzon Akçaabat Haçkalı Baba Devlet Hastanesi	787
51	Tuzla Devlet Hastanesi	785
52	Gaziantep Nizip Devlet Hastanesi	761
53	Aydın Kuşadası Devlet Hastanesi	760
54	Burdur Bucak Devlet Hastanesi	758

S.No	Saęlık Tesisi	Toplam Hareketli Protez (Parsiyel) Para Sayısı
55	orum İskilip Atıf Hoca Devlet Hastanesi	756
56	Afyonkarahisar Dinar Devlet Hastanesi	718
57	Manisa Demirci Devlet Hastanesi	714
58	İzmir Tire Devlet Hastanesi	713
59	Adıyaman Gölbaşı Devlet Hastanesi	709
60	İstanbul T.C. SB. SBÜ. Prof. Dr. Mazhar Osman Ruh Saęlığı ve Sinir Hast. E.A.H.	707
61	Tokat Reşadiye Devlet Hastanesi	704
62	Amasya Merzifon Kara Mustafa Paşa Devlet Hastanesi	699
63	Antalya Korkuteli Devlet Hastanesi	687
64	İzmir Kemalpaşa Devlet Hastanesi	683
65	Bitlis Ahlat Devlet Hastanesi	675
66	Tokat Niksar Devlet Hastanesi	668
67	Tokat Zile Devlet Hastanesi	667
68	Rize ayeli İshakoęlu Devlet Hastanesi	656
69	Kahramanmaraş Andırın İle Devlet Hastanesi	648
70	Konya umra Devlet Hastanesi	639
71	Kayseri Develi Hatice-Muammer Kocatürk Devlet Hastanesi	633
72	Sakarya Hendek Devlet Hastanesi	632
73	İzmir Alsancak Nevvar Salih İşęören Devlet Hastanesi	631
74	İstanbul Pendik Devlet Hastanesi	627
75	Afyonkarahisar Sandıklı Devlet Hastanesi	619
76	Giresun Bulancak Devlet Hastanesi	614
77	Muş Bulanık Devlet Hastanesi	612
78	Balıkesir Burhaniye Devlet Hastanesi	608
79	Trabzon Of Devlet Hastanesi	600
80	Sivas Suşehri Devlet Hastanesi	590
81	Balıkesir Bigadi Devlet Hastanesi	587
82	Rize Kakar Devlet Hastanesi	587
83	Burdur Gölhisar Devlet Hastanesi	583

<b>S.No</b>	<b>Sađlık Tesisi</b>	<b>Toplam Hareketli Protez (Parsiyel) Para Sayısı</b>
<b>84</b>	orum Alaca Devlet Hastanesi	583
<b>85</b>	Gaziantep İslahiye Devlet Hastanesi	580
<b>86</b>	Adıyaman Besni Devlet Hastanesi	572
<b>87</b>	Zonguldak Devrek Devlet Hastanesi	565
<b>88</b>	Edirne Uzunköprü Devlet Hastanesi	564
<b>89</b>	Trabzon Vakfıkebir Devlet Hastanesi	559
<b>90</b>	Bolu Gerede Devlet Hastanesi	553
<b>91</b>	Antalya Kumluca Devlet Hastanesi	551
<b>92</b>	Sakarya Geyve Devlet Hastanesi	549
<b>93</b>	Konya İlgın Dr. Vefa Tanır Devlet Hastanesi	545
<b>94</b>	Ordu Aybastı Devlet Hastanesi	543
<b>95</b>	Sivas Zara Devlet Hastanesi	537
<b>96</b>	Düzce Akakoca Devlet Hastanesi	536
<b>97</b>	Hatay Reyhanlı Devlet Hastanesi	536
<b>98</b>	İzmir Urla Devlet Hastanesi	536
<b>99</b>	Osmaniye Düziçi Devlet Hastanesi	535
<b>100</b>	Adıyaman Kahta Devlet Hastanesi	534

Aşağıda yer alan Tablo 6.9’ da **toplam hekim başına günlük ortalama muayene sayılarının** en yüksek olduğu 100 hastane gösterilmiştir. Toplam hekim başına düşen günlük ortalama muayene sayısı hesaplamasında sağlık tesislerinin yıl içerisindeki dış hizmet sunum süresi dikkate alınarak hesaplanmıştır.

**Tablo 6.9. 2017 Yılı HST Toplam Hekim Başına Günlük Ortalama Muayene Sayıları**

S.No	Sağlık Tesisi	Toplam Hekim Başına Günlük Ortalama Muayene Sayısı
1	Kars Kağızman Devlet Hastanesi	62,2
2	Erzurum Hınıs Şehit Yavuz Yürekseven Devlet Hastanesi	58,6
3	Çorum İskilip Atıf Hoca Devlet Hastanesi	57,7
4	Giresun Espiye Devlet Hastanesi	52,6
5	İzmir Bayındır Devlet Hastanesi	52,3
6	İstanbul Lütfiye Nuri Burat Devlet Hastanesi	50,9
7	Gaziantep Dr. Ersin Arslan Eğitim ve Araştırma Hastanesi	49,8
8	Elazığ Karakoçan Devlet Hastanesi	49,6
9	Hatay Hassa Devlet Hastanesi	46,8
10	Van Başkale Devlet Hastanesi	46,2
11	Ardahan Göle Devlet Hastanesi	45,2
12	Niğde Çiftlik İlçe Devlet Hastanesi	44,0
13	Ankara Gazi Mustafa Kemal Devlet Hastanesi	43,8
14	Ağrı Doğubeyazıt Dr. Yaşar Eryılmaz Devlet Hastanesi	43,8
15	Van Gevaş Devlet Hastanesi	42,2
16	Yozgat Yerköy Devlet Hastanesi	41,7
17	Bitlis Adilcevaz Onkoloji Hastanesi	41,5
18	Samsun Ladik Devlet Hastanesi	41,4
19	Van Erciş Devlet Hastanesi	41,2
20	Şanlıurfa Suruç Devlet Hastanesi	40,3
21	Sinop Türkeli Devlet Hastanesi	40,2
22	Artvin Borçka Devlet Hastanesi	40,0
23	İzmir Aliağa Devlet Hastanesi	39,3

<b>S.No</b>	<b>Sağlık Tesisi</b>	<b>Toplam Hekim Başına Günlük Ortalama Muayene Sayısı</b>
24	Mardin Nusaybin Devlet Hastanesi	39,1
25	Amasya Gümüşhacıköy Devlet Hastanesi	39,1
26	Sakarya Hendek Devlet Hastanesi	38,5
27	Bursa Mustafakemalpaşa Devlet Hastanesi	38,3
28	Muş Bulanık Devlet Hastanesi	38,2
29	Ankara T.C. SB. SBÜ. Atatürk Göğüs Hastalıkları ve Göğüs Cerrahisi E.A.H	36,6
30	Yozgat Çekerek Şehit Harun Koçak Devlet Hastanesi	36,1
31	Hatay Samandağ Devlet Hastanesi	35,6
32	Erzurum Oltu Devlet Hastanesi	35,4
33	Samsun Aycılık Devlet Hastanesi	35,2
34	Ağrı Eleşkirt İlçe Devlet Hastanesi	35,2
35	Erzurum Mareşal Çakmak Devlet Hastanesi	34,7
36	Diyarbakır Dicle Devlet Hastanesi	34,6
37	Ankara Polatlı Duatepe Devlet Hastanesi	34,5
38	Hakkâri Yüksekova Devlet Hastanesi	34,2
39	Konya T.C SB. SBÜ. Konya Eğitim ve Araştırma Hastanesi	34,0
40	Eskişehir Devlet Hastanesi	33,7
41	Hakkâri Şemdinli Devlet Hastanesi	33,6
42	Isparta Şarkikaraağaç Dr. Sadettin Bilgiç Devlet Hastanesi	33,6
43	Erzurum Horasan Devlet Hastanesi	33,2
44	Afyonkarahisar Şuhut Devlet Hastanesi	33,1
45	Manisa Soma Devlet Hastanesi	33,0
46	Sivas Zara Devlet Hastanesi	32,9
47	Balıkesir Sındırgı Devlet Hastanesi	32,6
48	Ordu Gököy Devlet Hastanesi	32,0
49	Afyonkarahisar Sandıklı Devlet Hastanesi	31,4
50	Giresun Görele Op. Dr. Ergun Özdemir Devlet Hastanesi	31,3
51	Denizli Buldan Göğüs Hastalıkları Hastanesi	31,3

S.No	Sağlık Tesisi	Toplam Hekim Başına Günlük Ortalama Muayene Sayısı
52	Hatay Yayladağı Devlet Hastanesi	31,2
53	Ağrı Diyadin Devlet Hastanesi	31,1
54	Kayseri Yeşilhisar İlçe Devlet Hastanesi	31,1
55	Kars Sarıkamış Devlet Hastanesi	31,0
56	İstanbul T.C. SB. SBÜ. Mehmet Akif Ersoy Göğüs Kalp ve Damar Cerrahisi E.A.H	30,9
57	Sakarya Akyazı Devlet Hastanesi	30,8
58	Konya Beyşehir Devlet Hastanesi	30,7
59	Samsun Alaçam Devlet Hastanesi	30,3
60	İstanbul T.C. SB. SBÜ. Ümraniye Eğitim ve Araştırma Hastanesi	30,2
61	İzmir Kiraz Devlet Hastanesi	30,0
62	Balıkesir Devlet Hastanesi	29,8
63	Kırşehir T.C. SB. Ahi Evran Üniversitesi Kırşehir Eğitim ve Araştırma Hastanesi	29,5
64	Ağrı Tutak İlçe Devlet Hastanesi	29,4
65	Adıyaman Besni Devlet Hastanesi	29,3
66	Antalya Kemer Devlet Hastanesi	29,1
67	Van Özalp Devlet Hastanesi	29,1
68	Tokat Reşadiye Devlet Hastanesi	28,9
69	Manisa Alaşehir Devlet Hastanesi	28,9
70	Çanakkale Biga Devlet Hastanesi	28,8
71	Denizli Çivril Devlet Hastanesi	28,5
72	Gaziantep Oğuzeli İlçe Devlet Hastanesi	28,3
73	Afyonkarahisar Emirdağ Devlet Hastanesi	28,3
74	Çorum Osmancık Devlet Hastanesi	28,1
75	İstanbul T.C. SB. SBÜ. Bağcılar Eğitim ve Araştırma Hastanesi	28,0
76	Ankara 29 Mayıs Devlet Hastanesi	27,9
77	Ordu Aybastı Devlet Hastanesi	27,8
78	Adana Kozan Devlet Hastanesi	27,5
79	Aydın Didim Devlet Hastanesi	27,5

<b>S.No</b>	<b>Sağlık Tesisi</b>	<b>Toplam Hekim Başına Günlük Ortalama Muayene Sayısı</b>
80	Şanlıurfa Ceylanpınar Devlet Hastanesi	27,4
81	İzmir Bergama Dr. Faruk İlker Devlet Hastanesi	27,2
82	Hatay Erzin Devlet Hastanesi	27,2
83	Aksaray Gülağaç İlçe Devlet Hastanesi	27,1
84	Hatay Reyhanlı Devlet Hastanesi	27,0
85	Bingöl Karlıova Devlet Hastanesi	26,9
86	Van Muradiye Devlet Hastanesi	26,9
87	Mardin Midyat Devlet Hastanesi	26,7
88	Erzurum Karayazı Türk Eczacıları Birliği İlçe Devlet Hastanesi	26,6
89	Balıkesir Burhaniye Devlet Hastanesi	26,5
90	Adana Ceyhan Devlet Hastanesi	26,4
91	Tekirdağ Marmara Ereğlisi İlçe Devlet Hastanesi	26,3
92	Manisa Gördes Devlet Hastanesi	26,2
93	Kütahya Doç. Dr. Mustafa Kalemli Tavşanlı Devlet Hastanesi	26,2
94	Sakarya Kaynarca İlçe Devlet Hastanesi	26,1
95	Afyonkarahisar Bolvadin Dr. Halil İbrahim Özsoy Devlet Hastanesi	26,0
96	Şanlıurfa Birecik Devlet Hastanesi	25,9
97	Sakarya Pamukova İlçe Devlet Hastanesi	25,9
98	Kayseri Yahyalı Devlet Hastanesi	25,8
99	Yozgat Sarıkaya Devlet Hastanesi	25,8
100	Bursa Gemlik Muammer Ağım Devlet Hastanesi	25,8

Aşağıda yer alan Tablo 6.10' da **toplam hekim başına günlük ortalama hasta sayılarının** en yüksek olduğu 100 hastane gösterilmiştir. Toplam hekim başına düşen günlük ortalama hasta sayısı hesaplamasında sağlık tesislerinin yıl içerisindeki dış hizmet sunum süresi dikkate alınarak hesaplanmıştır.

**Tablo 6.10. 2017 Yılı HST Toplam Hekim Başına Günlük Ortalama Hasta Sayıları**

S.No	Sağlık Tesisi	Toplam Hekim Başına Günlük Ortalama Hasta Sayısı
1	Kars Kağızman Devlet Hastanesi	52,4
2	İstanbul Lütfiye Nuri Burat Devlet Hastanesi	49,6
3	Erzurum Hınıs Şehit Yavuz Yürekseven Devlet Hastanesi	47,3
4	Gaziantep Dr. Ersin Arslan Eğitim ve Araştırma Hastanesi	47,2
5	Çorum İskilip Atıf Hoca Devlet Hastanesi	45,1
6	Giresun Espiye Devlet Hastanesi	43,4
7	Van Gevaş Devlet Hastanesi	42,2
8	Yozgat Yerköy Devlet Hastanesi	39,8
9	Van Başkale Devlet Hastanesi	39,1
10	Ankara Gazi Mustafa Kemal Devlet Hastanesi	38,9
11	Elazığ Karakoçan Devlet Hastanesi	37,7
12	İzmir Bayındır Devlet Hastanesi	37,3
13	Ağrı Doğubeyazıt Dr. Yaşar Eryılmaz Devlet Hastanesi	37,3
14	Mardin Nusaybin Devlet Hastanesi	37,1
15	Ardahan Göle Devlet Hastanesi	36,7
16	İzmir Aliağa Devlet Hastanesi	36,1
17	Van Erciş Devlet Hastanesi	35,8
18	Niğde Çiftlik İlçe Devlet Hastanesi	34,0
19	Bitlis Adilcevaz Onkoloji Hastanesi	33,3
20	Şanlıurfa Suruç Devlet Hastanesi	33,0
21	Ankara T.C. SB. SBÜ. Atatürk Göğüs Hastalıkları ve Göğüs Cerrahisi E.A.H	32,8
22	Hatay Hassa Devlet Hastanesi	30,9
23	Artvin Borçka Devlet Hastanesi	30,5
24	Ağrı Eleşkirt İlçe Devlet Hastanesi	30,5
25	Diyarbakır Dicle Devlet Hastanesi	30,4

S.No	Sađlık Tesisi	Toplam Hekim Bařına Gnlk Ortalama Hasta Sayısı
26	Muř Bulanık Devlet Hastanesi	30,1
27	Hakkri řemdinli Devlet Hastanesi	28,8
28	İstanbul T.C. SB. SB. Mehmet Akif Ersoy Gđs Kalp ve Damar Cer. E.A.H	28,7
29	Samsun Ladik Devlet Hastanesi	28,6
30	Sakarya Hendek Devlet Hastanesi	28,2
31	Yozgat ekerek řehit Harun Koak Devlet Hastanesi	27,7
32	Giresun Grele Op. Dr. Ergun zdemir Devlet Hastanesi	27,6
33	Hakkri Yksekova Devlet Hastanesi	27,4
34	Ankara Polatlı Duatepe Devlet Hastanesi	27,4
35	Erzurum Oltu Devlet Hastanesi	27,1
36	Amasya Gmřhacıky Devlet Hastanesi	27,1
37	Van zalp Devlet Hastanesi	27,1
38	Sinop Trkeli Devlet Hastanesi	27,0
39	Sivas Zara Devlet Hastanesi	26,6
40	Erzurum Horasan Devlet Hastanesi	26,4
41	Antalya Kemer Devlet Hastanesi	26,0
42	Ađrı Tutak İle Devlet Hastanesi	25,9
43	Kars Sarıkamıř Devlet Hastanesi	25,6
44	Bursa Mustafakemalpařa Devlet Hastanesi	25,5
45	Ankara 29 Mayıs Devlet Hastanesi	24,9
46	Samsun Ayvacık Devlet Hastanesi	24,9
47	Isparta řarkikaraađa Dr. Sadettin Bilgi Devlet Hastanesi	24,9
48	Eskiřehir Devlet Hastanesi	24,1
49	Sakarya Akyazı Devlet Hastanesi	24,0
50	İzmir Kiraz Devlet Hastanesi	23,9
51	Bingl Karlıova Devlet Hastanesi	23,8
52	Konya umra Devlet Hastanesi	23,7
53	Erzurum Mareřal akmak Devlet Hastanesi	23,6
54	Afyonkarahisar řuhut Devlet Hastanesi	23,6
55	Kırřehir T.C. SB. Ahi Evran niversitesi Kırřehir Eđitim ve Arařtırma Hastanesi	23,6

S.No	Saęlık Tesisi	Toplam Hekim Bařına Gnlk Ortalama Hasta Sayısı
56	Ordu Glky Devlet Hastanesi	23,5
57	Hatay Samandaę Devlet Hastanesi	23,5
58	Aęrı Diyadin Devlet Hastanesi	23,4
59	Manisa Soma Devlet Hastanesi	23,3
60	Van Muradiye Devlet Hastanesi	23,0
61	Tekirdaę Marmara Ereęlisi İle Devlet Hastanesi	23,0
62	Afyonkarahisar Sandıklı Devlet Hastanesi	22,9
63	Balıkesir Sındırgı Devlet Hastanesi	22,7
64	Elazıę Kovancılar Devlet Hastanesi	22,6
65	Adıyaman Besni Devlet Hastanesi	22,3
66	Balıkesir Devlet Hastanesi	22,2
67	Mardin Midyat Devlet Hastanesi	22,2
68	Konya Beyřehir Devlet Hastanesi	21,9
69	İstanbul T.C. SB. SB. mraniye Eęitim ve Arařtırma Hastanesi	21,9
70	İstanbul T.C. SB. SB. Baęcılar Eęitim ve Arařtırma Hastanesi	21,9
71	Kayseri Yeřilhisar İle Devlet Hastanesi	21,9
72	Diyarbakır ermik Devlet Hastanesi	21,8
73	Siirt Kurtalan Devlet Hastanesi	21,7
74	Yozgat Sarıkaya Devlet Hastanesi	21,7
75	Aksaray Glaęa İle Devlet Hastanesi	21,6
76	Hatay Reyhanlı Devlet Hastanesi	21,5
77	Adana Kozan Devlet Hastanesi	21,5
78	Mersin Silifke Devlet Hastanesi	21,4
79	Samsun Alaam Devlet Hastanesi	21,3
80	řanlıurfa Birecik Devlet Hastanesi	21,1
81	İstanbul Bayrampařa Devlet Hastanesi	21,1
82	Erzurum Karaoban İle Devlet Hastanesi	21,1
83	İzmir T.C. SB. SB. Dr. Behet Uz ocuk Hastalıkları ve Cerrahisi E.A.H	20,8
84	Artvin Hopa Devlet Hastanesi	20,7
85	Afyonkarahisar Emirdaę Devlet Hastanesi	20,5

<b>S.No</b>	<b>Sağlık Tesisi</b>	<b>Toplam Hekim Başına Günlük Ortalama Hasta Sayısı</b>
86	Mersin Erdemli Devlet Hastanesi	20,5
87	Ankara T.C. SB. SBÜ. Dr. Sami Ulus Kadın Doğum Çocuk Sağ. ve Hast. E.A.H	20,3
88	Ordu Fatsa Devlet Hastanesi	20,3
89	Ağrı Patnos Devlet Hastanesi	20,2
90	Şanlıurfa Ceylanpınar Devlet Hastanesi	20,2
91	Kırklareli Vize Devlet Hastanesi	20,1
92	Bingöl Solhan Devlet Hastanesi	19,9
93	İstanbul T.C. SB. SBÜ. Haseki Eğitim ve Araştırma Hastanesi	19,9
94	Kayseri Yahyalı Devlet Hastanesi	19,8
95	Adana Karaisalı Devlet Hastanesi	19,8
96	Kocaeli Karamürsel Devlet Hastanesi	19,8
97	Denizli Buldan Göğüs Hastalıkları Hastanesi	19,7
98	Zonguldak Gökçebey İlçe Devlet Hastanesi	19,7
99	Ankara Elmadağ Dr. Hulusi Alataş Devlet Hastanesi	19,5
100	Burdur Yeşilova Devlet Hastanesi	19,5

Aşağıda yer alan Tablo 6.11’ de *diş çekimi oranlarının* en yüksek olduğu 100 hastane gösterilmiştir.

**Tablo 6.11. 2017 Yılı HST Diş Çekimi Oranları**

S.No	Sağlık Tesisi	Diş Çekim Oranı(%)
1	İstanbul T.C. SB. SBÜ. Kartal Koşuyolu Yüksek İhtisas E.A.H	87%
2	İstanbul T.C. SB. Marmara Üniversitesi Pendik Eğitim ve Araştırma Hastanesi	78%
3	Yozgat Sarıkaya Devlet Hastanesi	74%
4	İstanbul T.C. SB. SBÜ. Süreyyapaşa Göğüs Hastalıkları ve Göğüs Cerrahisi E.A.H	70%
5	Erzurum Çat İlçe Devlet Hastanesi	61%
6	Hakkâri Şemdinli Devlet Hastanesi	58%
7	Muş Varto Devlet Hastanesi	56%
8	Balıkesir Savaştepe İlçe Devlet Hastanesi	54%
9	Diyarbakır Eğil İlçe Devlet Hastanesi	52%
10	Ankara Şereflikoçhisar Devlet Hastanesi	50%
11	Ankara Sincan Dr. Nafiz Körez Devlet Hastanesi	49%
12	Van Özalp Devlet Hastanesi	48%
13	Erzurum Tekman Şehit Piyade Çavuş Muhammet Binici Devlet Hastanesi	48%
14	Bitlis Hizan Devlet Hastanesi	48%
15	Ağrı Eleşkirt İlçe Devlet Hastanesi	47%
16	Erzurum Karaçoban İlçe Devlet Hastanesi	46%
17	İstanbul T.C. SB. SBÜ. Mehmet Akif Ersoy Göğüs Kalp ve Damar Cerrahisi E.A.H	46%
18	Kırıkkale Keskin İlçe Devlet Hastanesi	46%
19	Bingöl Karlıova Devlet Hastanesi	45%
20	Çanakkale Yenice Devlet Hastanesi	44%
21	Bitlis Ahlat Devlet Hastanesi	44%
22	Van Çaldıran Devlet Hastanesi	44%
23	Bursa Devlet Hastanesi	44%
24	Hatay Reyhanlı Devlet Hastanesi	43%
25	Malatya Doğanşehir Devlet Hastanesi	42%
26	Konya Çumra Devlet Hastanesi	42%
27	Mardin Derik Devlet Hastanesi	42%

S.No	Sağlık Tesisi	Diş Çekim Oranı(%)
28	Manisa Selendi Devlet Hastanesi	41%
29	Bitlis Adilcevaz Onkoloji Hastanesi	40%
30	Ağrı Tutak İlçe Devlet Hastanesi	40%
31	Kars Kağızman Devlet Hastanesi	40%
32	Şanlıurfa Harran Devlet Hastanesi	40%
33	Konya Cihanbeyli Devlet Hastanesi	40%
34	Kastamonu Araç İlçe Devlet Hastanesi	39%
35	Tekirdağ Hayrabolu Devlet Hastanesi	39%
36	İzmir Kiraz Devlet Hastanesi	38%
37	Ardahan Göle Devlet Hastanesi	38%
38	Erzurum Karayazı Türk Eczacıları Birliği İlçe Devlet Hastanesi	38%
39	Manisa Kırkağaç Devlet Hastanesi	38%
40	Ankara Polatlı Duatepe Devlet Hastanesi	38%
41	Diyarbakır Çermik Devlet Hastanesi	37%
42	Aydın Çine Devlet Hastanesi	37%
43	Bingöl Solhan Devlet Hastanesi	37%
44	Giresun Dereli İlçe Devlet Hastanesi	37%
45	Diyarbakır Çınar İlçe Devlet Hastanesi	37%
46	Erzurum Hınıs Şehit Yavuz Yürekseven Devlet Hastanesi	37%
47	Çanakkale Ezine Devlet Hastanesi	37%
48	Diyarbakır Hani İlçe Devlet Hastanesi	36%
49	Konya Kadınhanı Refik Saime Koyuncu Devlet Hastanesi	36%
50	Muş Malazgirt Devlet Hastanesi	36%
51	Giresun Görele Op. Dr. Ergun Özdemir Devlet Hastanesi	36%
52	Mersin Gülnar Devlet Hastanesi	36%
53	Artvin Yusufeli Devlet Hastanesi	36%
54	Isparta Eğirdir Kemik Eklem Hastalıkları Tedavi ve Rehabilitasyon Hastanesi	36%
55	Erzurum Horasan Devlet Hastanesi	35%
56	Ankara Elmadağ Dr. Hulusi Alataş Devlet Hastanesi	35%
57	Konya Ilgın Dr. Vefa Tanır Devlet Hastanesi	35%
58	Ağrı Doğubeyazıt Dr. Yaşar Eryılmaz Devlet Hastanesi	35%

S.No	Sağlık Tesisi	Diş Çekim Oranı(%)
59	İstanbul T.C. SB. SBÜ. Dr. Siyami Ersek Göğüs Kalp ve Damar Cerrahisi E.A.H	34%
60	Niğde Çiftlik İlçe Devlet Hastanesi	34%
61	Ordu Ünye Devlet Hastanesi	34%
62	Antalya Atatürk Devlet Hastanesi	34%
63	Tekirdağ Saray Devlet Hastanesi	34%
64	Malatya Eğitim ve Araştırma Hastanesi	34%
65	Muş Hasköy Devlet Hastanesi	34%
66	Samsun Salıpazarı İlçe Devlet Hastanesi	34%
67	Ordu Gölköy Devlet Hastanesi	34%
68	Mersin Bozyazı Devlet Hastanesi	34%
69	Mardin Mazıdağı İlçe Devlet Hastanesi	34%
70	Giresun Espiye Devlet Hastanesi	33%
71	Şanlıurfa Suruç Devlet Hastanesi	33%
72	Ordu Gürgentepe İlçe Devlet Hastanesi	33%
73	Kahramanmaraş Çağlayancerit İlçe Devlet Hastanesi	33%
74	Ankara T.C. SB. SBÜ. Atatürk Göğüs Hastalıkları ve Göğüs Cerrahisi E.A.H	33%
75	Hatay Hassa Devlet Hastanesi	33%
76	Giresun Alucra İlçe Devlet Hastanesi	33%
77	Sakarya Akyazı Devlet Hastanesi	33%
78	Mardin Nusaybin Devlet Hastanesi	33%
79	Malatya Pütürge Devlet Hastanesi	33%
80	Çorum İskilip Atıf Hoca Devlet Hastanesi	33%
81	Ordu Fatsa Devlet Hastanesi	33%
82	Manisa Demirci Devlet Hastanesi	33%
83	Kahramanmaraş Andırın İlçe Devlet Hastanesi	33%
84	Eskişehir Devlet Hastanesi	33%
85	Malatya Yeşilyurt Hasan Çalık Devlet Hastanesi	33%
86	Malatya Hekimhan Devlet Hastanesi	32%
87	Zonguldak Alaplı Devlet Hastanesi	32%
88	İzmir Bayındır Devlet Hastanesi	32%
89	Karabük Yenice İlçe Devlet Hastanesi	32%

<b>S.No</b>	<b>Sağlık Tesisi</b>	<b>Diş Çekim Oranı(%)</b>
90	Yozgat Boğazlıyan Devlet Hastanesi	32%
91	Kahramanmaraş Pazarcık Devlet Hastanesi	32%
92	Kırşehir T.C. SB. Ahi Evran Üniversitesi Kırşehir Eğitim ve Araştırma Hastanesi	32%
93	Diyarbakır T.C. SB. SBÜ. Gazi Yaşargil Eğitim ve Araştırma Hastanesi	32%
94	Erzurum Pasinler İbrahim Hakkı Devlet Hastanesi	32%
95	Bingöl Genç Devlet Hastanesi	32%
96	Gaziantep Cengiz Gökçek Kadın Doğum ve Çocuk Hastalıkları Hastanesi	32%
97	Tokat Erbaa Devlet Hastanesi	32%
98	İzmir Ödemiş Devlet Hastanesi	31%
99	Giresun Bulancak Devlet Hastanesi	31%
100	Bursa Mudanya Devlet Hastanesi	31%